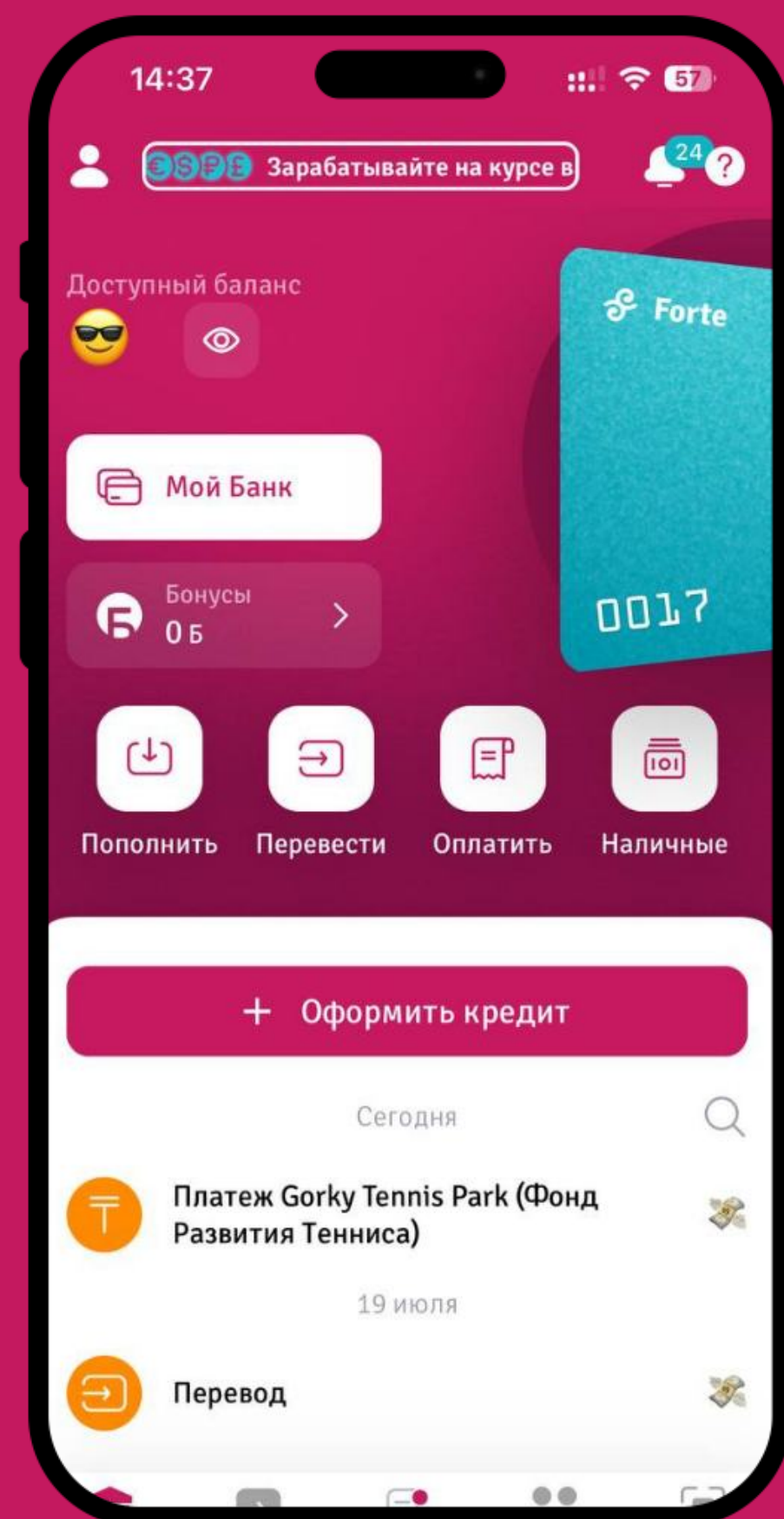


# Инструкция по оплате тренингов

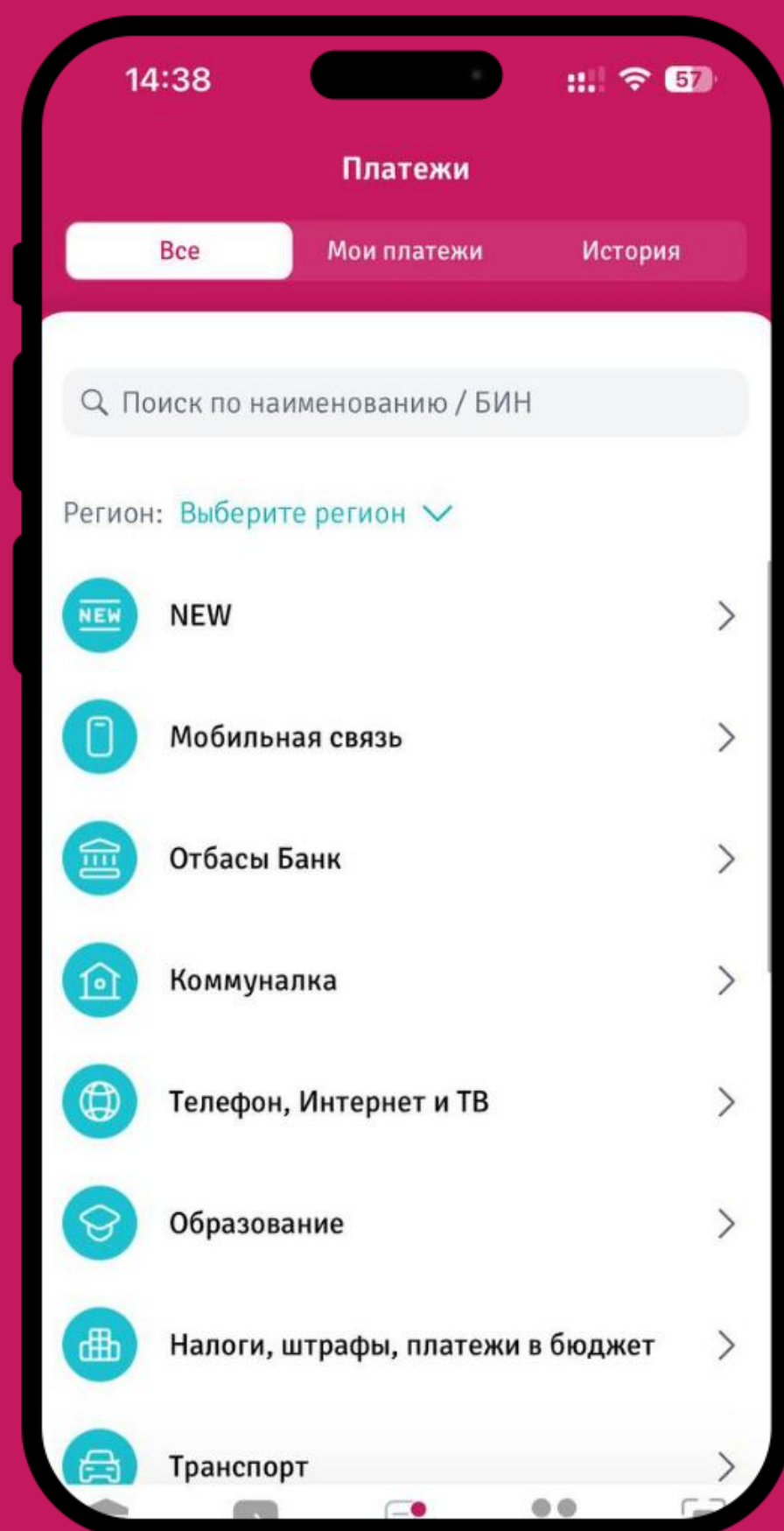




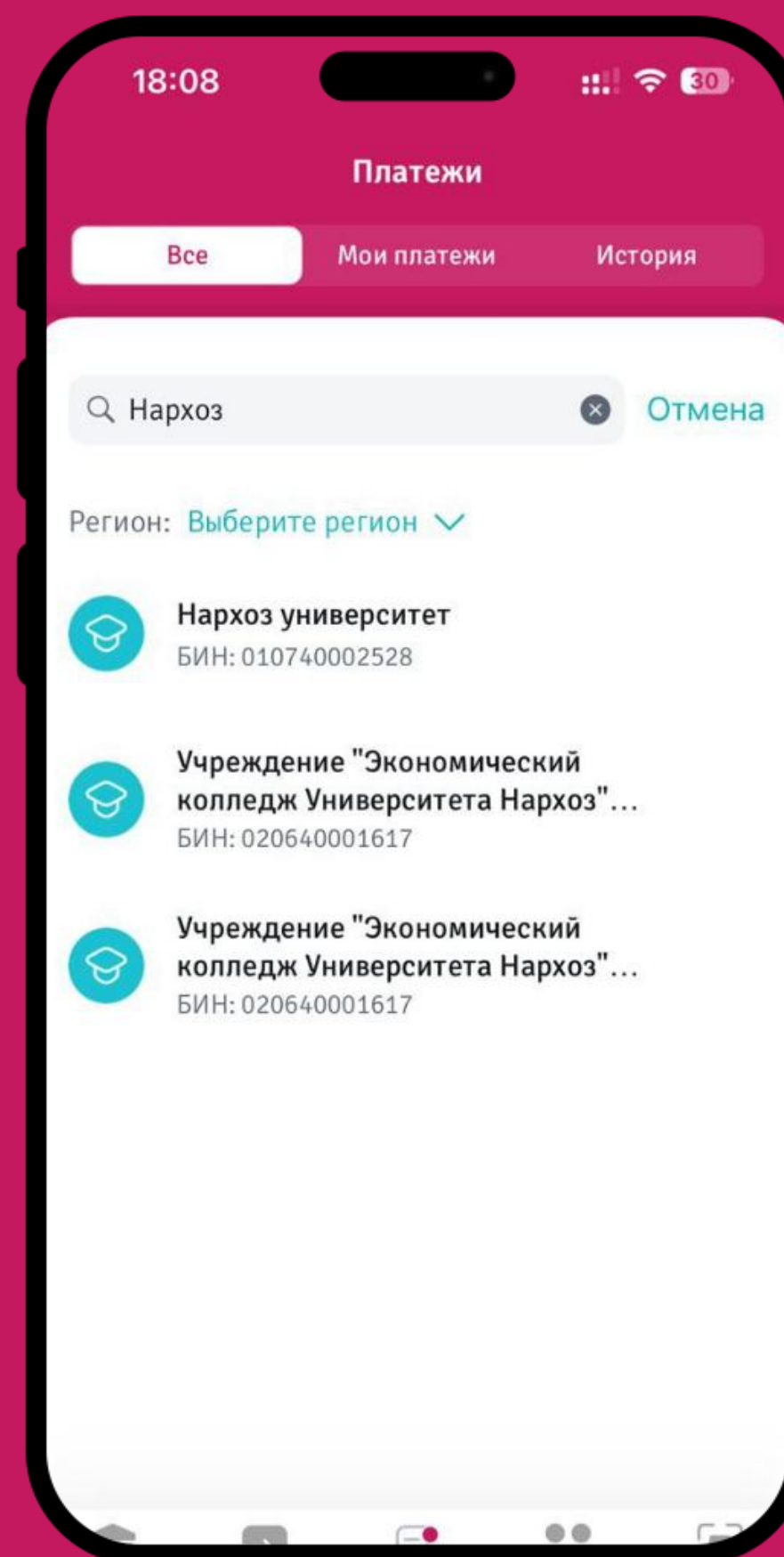
# Инструкция для приложения **FORTE**



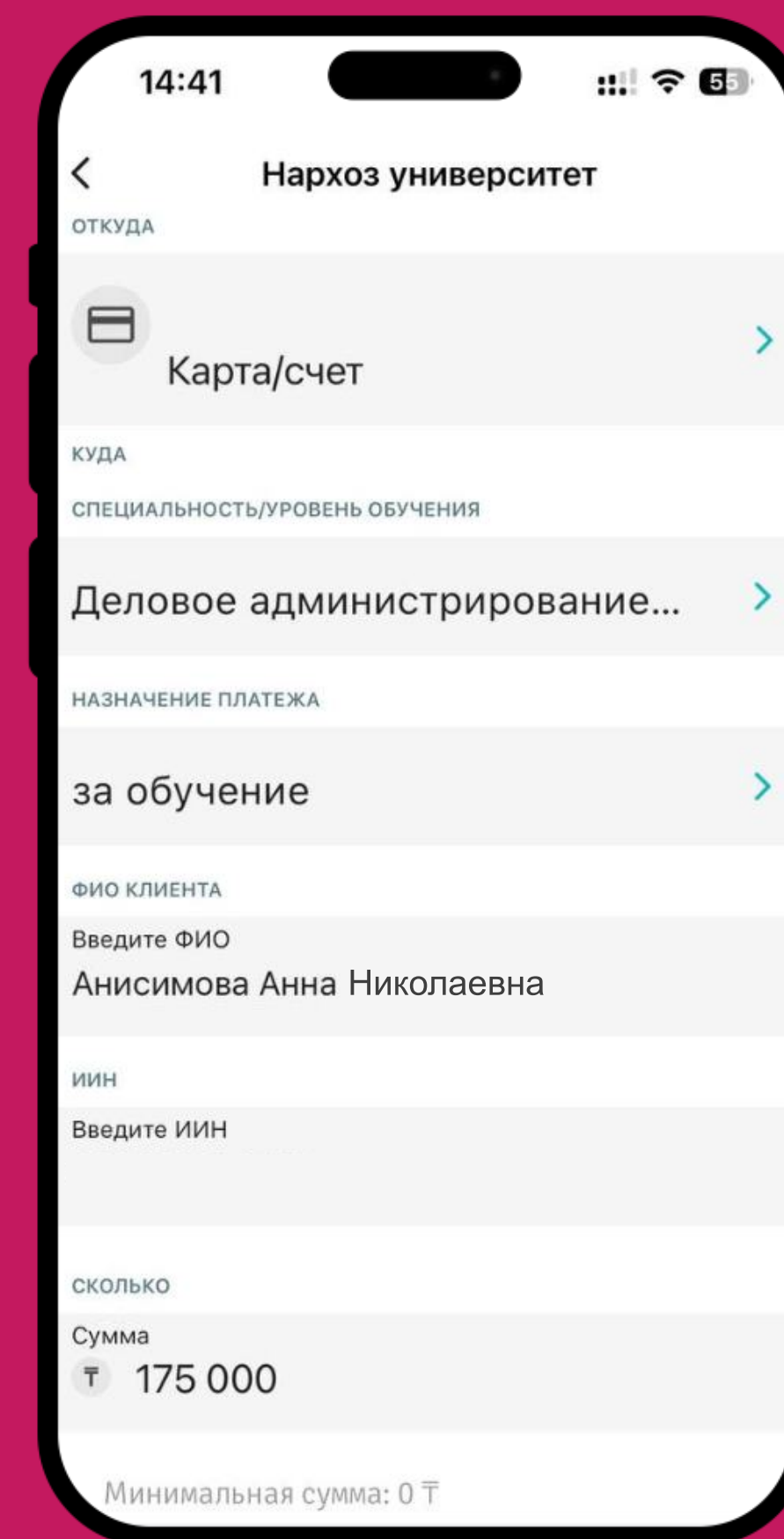
Перейдите в раздел  
"Платежи"



В поисковой строке  
введите "Нархоз"



Выберите "Университет  
Нархоз" из предложенных  
вариантов



Заполните все  
необходимые поля

Пожалуйста, следуйте примеру, представленному на изображении, для корректного заполнения всех полей.

# Инструкция для приложения **FORTE**

The screenshot shows a mobile application interface for 'Нархоз университет' (Narxoz University). The form is titled 'ОТКУДА' (FROM) and includes the following fields:

- Куда/счет** (Where/Account): A field with a right arrow.
- Куда** (Where): A field with a right arrow.
- СПЕЦИАЛЬНОСТЬ/УРОВЕНЬ ОБУЧЕНИЯ** (SPECIALTY/LEVEL OF STUDY): A field with a right arrow.
- Деловое администрирование...** (Business Administration...): A field with a right arrow.
- НАЗНАЧЕНИЕ ПЛАТЕЖА** (PURPOSE OF PAYMENT): A field with a right arrow.
- за обучение** (for education): A field with a right arrow.
- ФИО КЛИЕНТА** (CLIENT'S FULL NAME): A field with a right arrow.
- Введите ФИО** (Enter Full Name): A field with the text 'Анисимова Анна Николаевна' (Anisimova Anna Nikolaevna).
- ИИН** (Tax ID): A field with a right arrow.
- Введите ИИН** (Enter Tax ID): A field with the text '175 000'.
- СКОЛЬКО** (HOW MUCH): A field with a right arrow.
- Сумма** (Sum): A field with the text '175 000'.

At the bottom, it states 'Минимальная сумма: 0 ₸' (Minimum sum: 0 ₸).

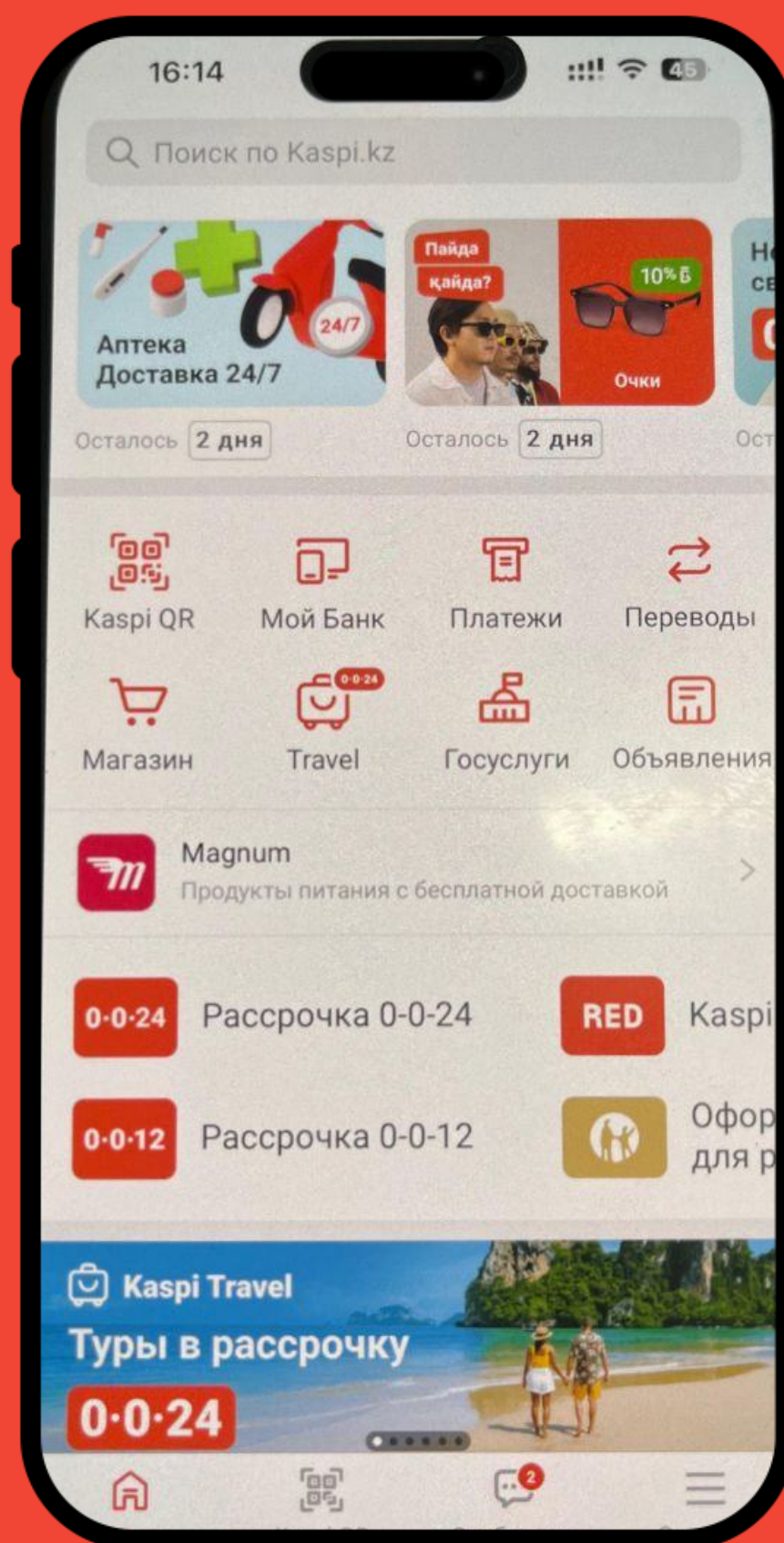
## Заполнение формы

- **Способ оплаты:** Укажите, что оплата производится с помощью карты.
- **Специальность/уровень обучения:** Деловое администрирование, магистратура.
- **Назначение платежа:** Оплата за обучение.
- **ФИО:** Введите ваше полное имя.
- Укажите Ваш **ИИН**
- **Сумма оплаты:** Укажите точную сумму к оплате.

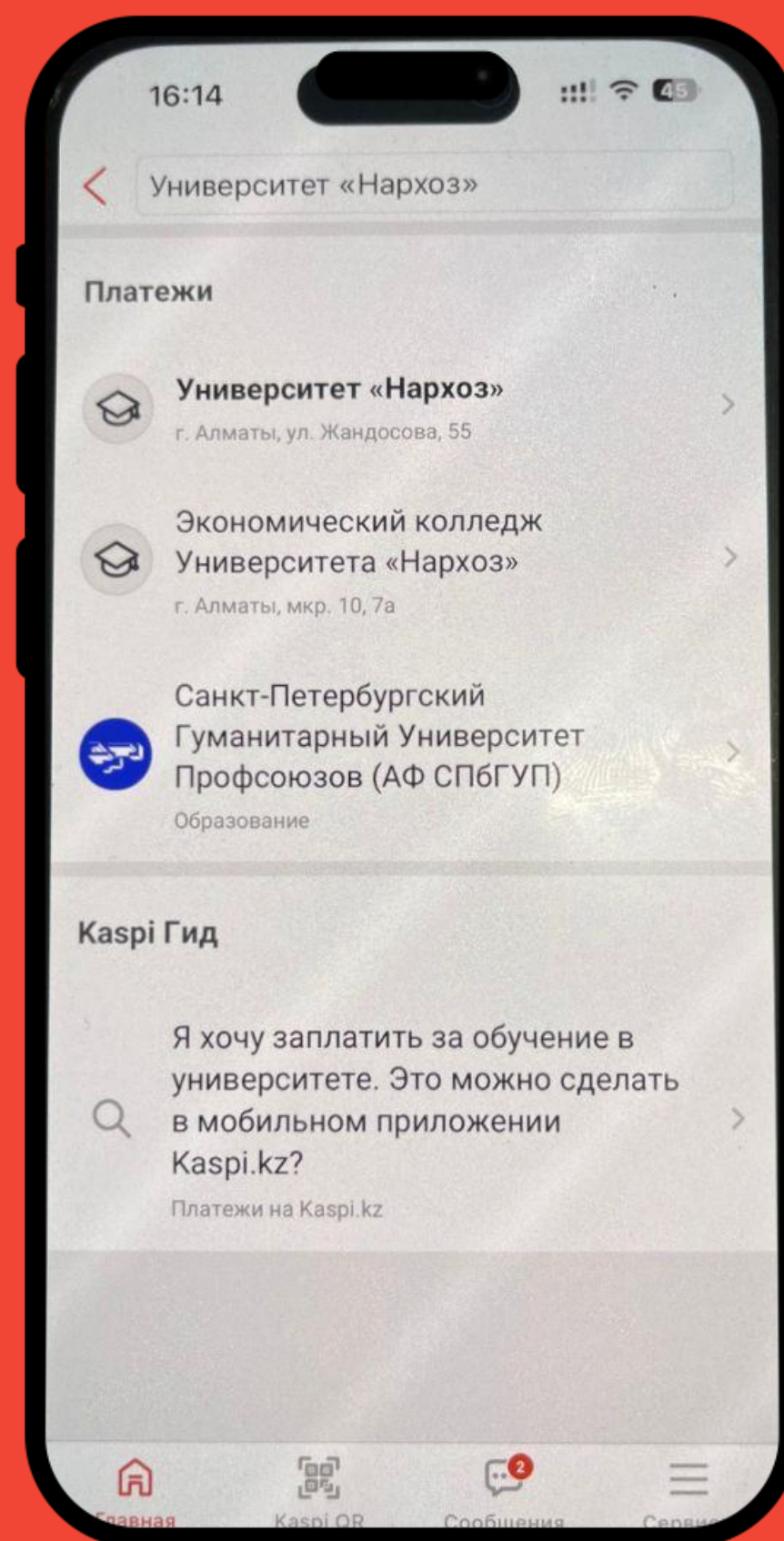
Если оплата производится за другого человека, необходимо указать ФИО и ИИН того лица, за которое производится платеж.



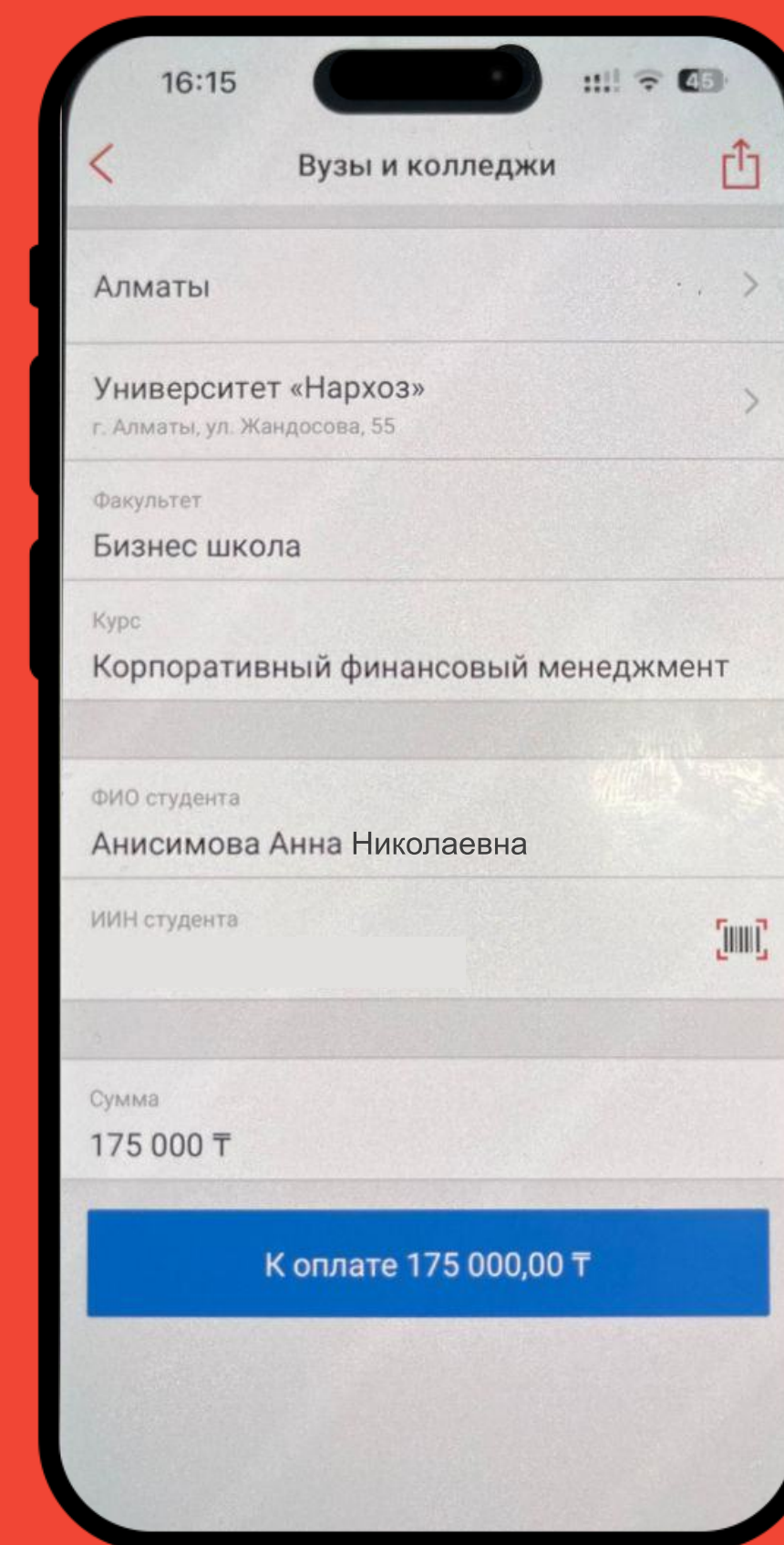
# Инструкция для приложения KASPI



Перейдите в раздел  
**"Платежи"**



В поисковой строке введите **"Нархоз"**  
и выберите **"Университет Нархоз"**  
из предложенных вариантов

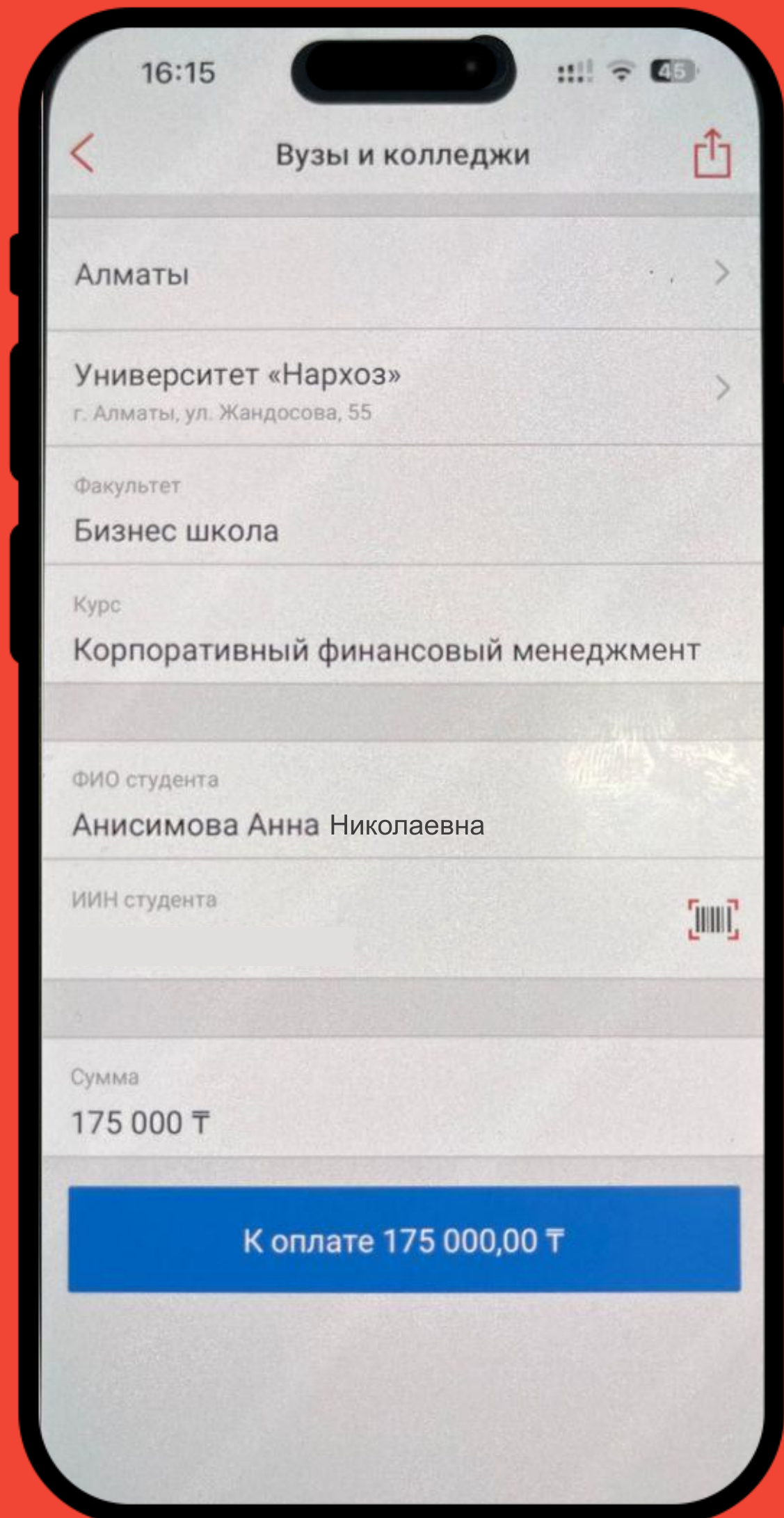


Заполните все  
необходимые поля

Пожалуйста, следуйте примеру, представленному на изображении, для корректного заполнения всех полей.



# Инструкция для приложения KASPI



The screenshot shows the 'Вузы и колледжи' (Universities and Colleges) form in the KASPI app. The form is filled out with the following information:

- City: Алматы
- University: Университет «Нархоз»  
г. Алматы, ул. Жандосова, 55
- Faculty: Бизнес школа
- Course: Корпоративный финансовый менеджмент
- Student FIO: Анисимова Анна Николаевна
- Student INN: (field with a barcode icon)
- Sum: 175 000 ₸

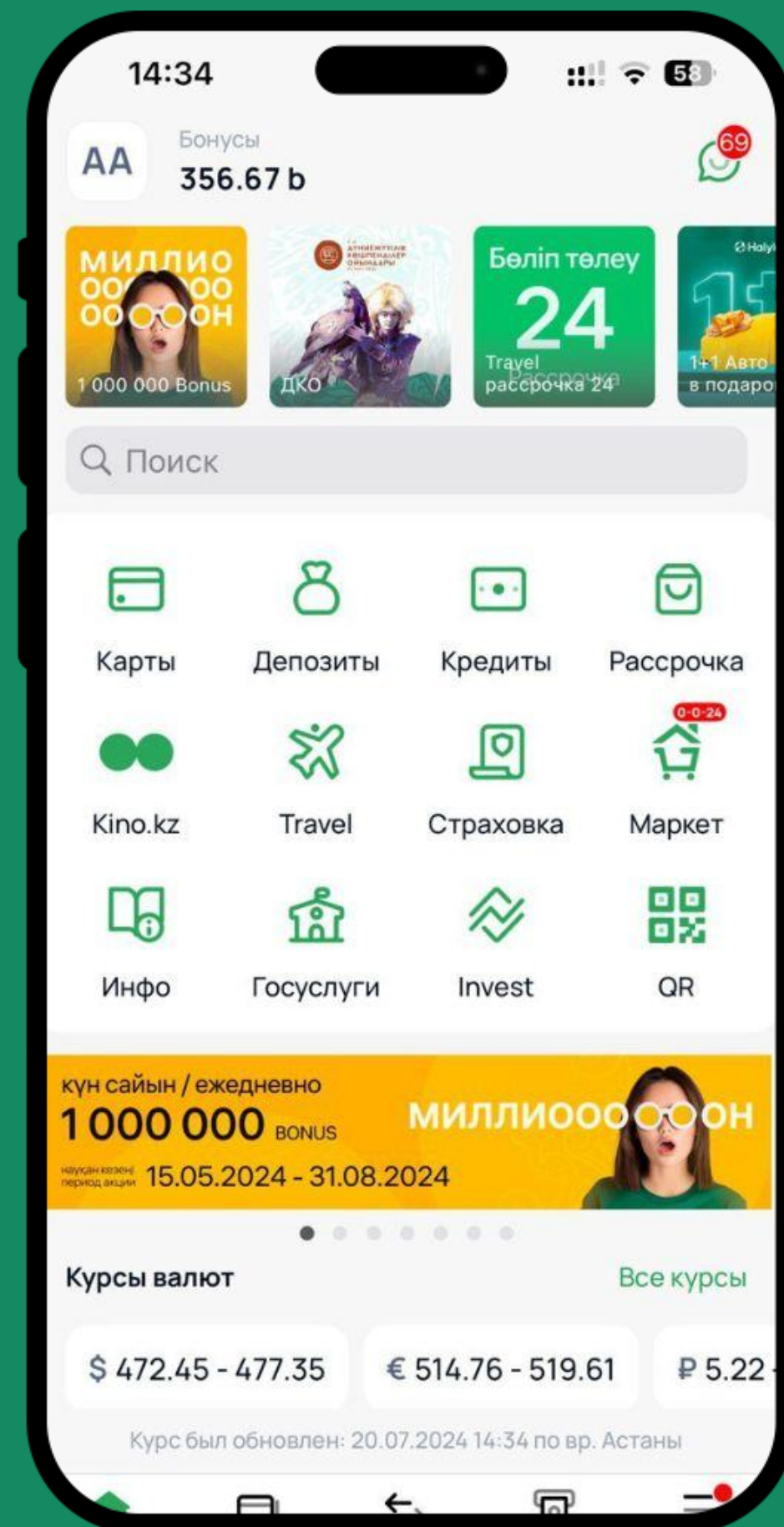
A blue button at the bottom reads: К оплате 175 000,00 ₸

## Заполнение формы

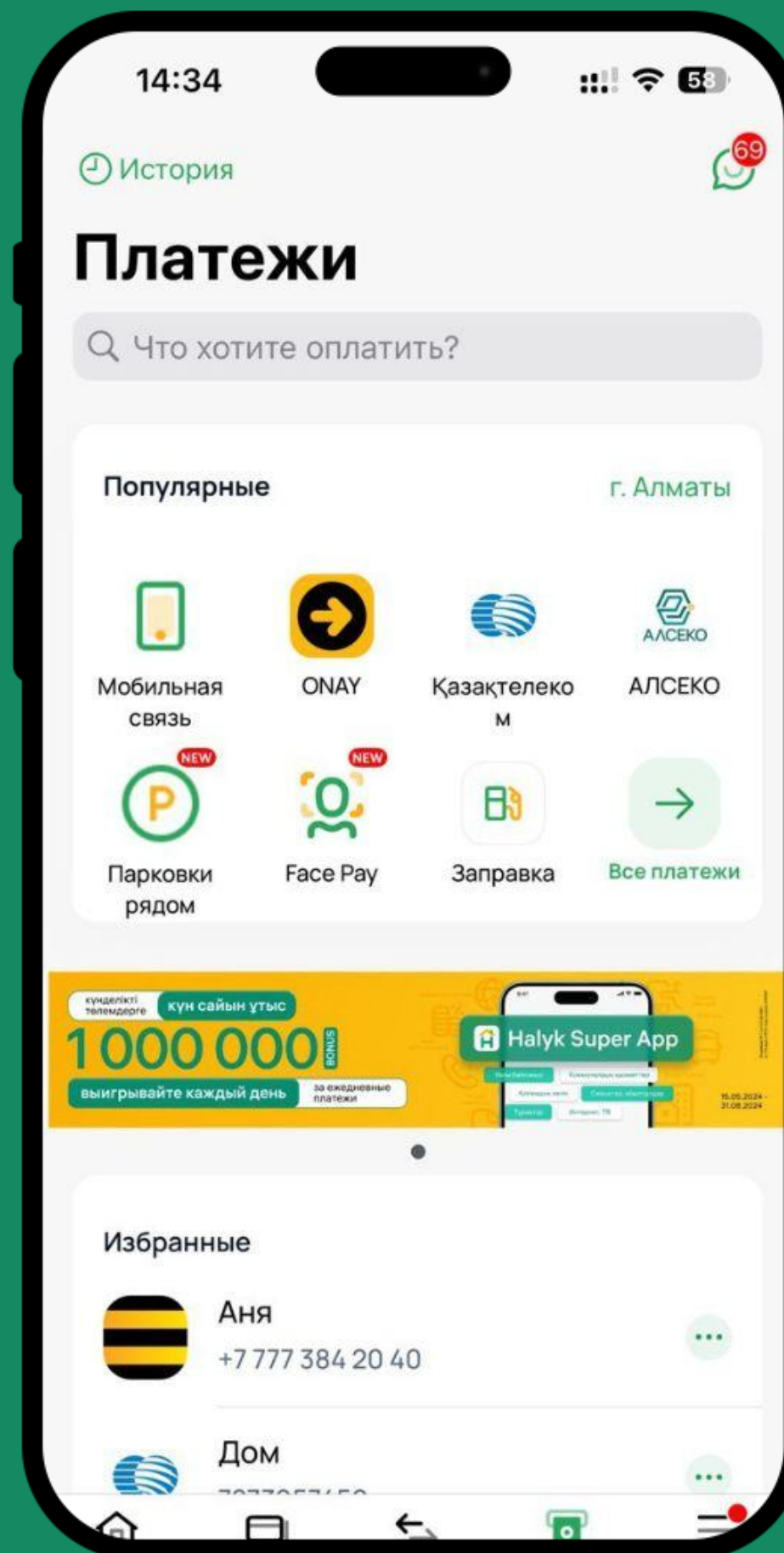
- **Факультет:** Бизнес школа
- **Курс:** Укажите название тренинга, который вы планируете пройти
- **ФИО:** Введите вашу фамилию и имя
- **ИНН:** Укажите ваш ИНН
- Укажите сумму оплаты

Если оплата производится за другого человека, необходимо указать ФИО и ИНН того лица, за которое производится платеж.

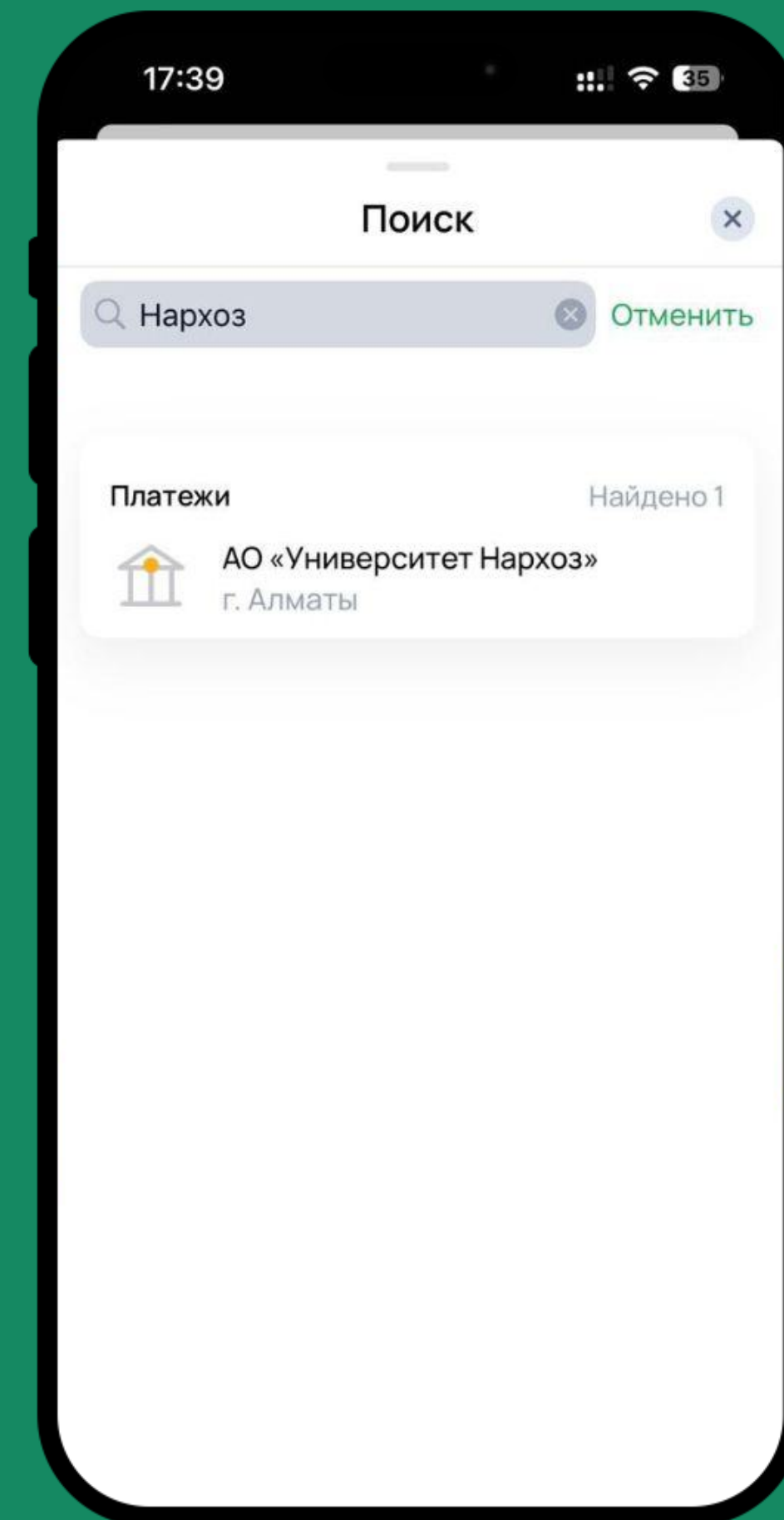
# Инструкция для приложения **Halyk**



Перейдите в раздел  
**"Платежи"**



В поисковой строке  
ввести «Нархоз»



Выбрать  
Университет Нархоз

Пожалуйста, следуйте примеру, представленному на изображении, для корректного заполнения всех полей.



# Инструкция для приложения **Halyk**

The screenshot shows a mobile app interface for a payment form. At the top, the status bar shows 14:35, signal strength, Wi-Fi, and 57% battery. The app header shows a back arrow and 'АО «Университет Нархоз»'. The form fields are as follows:

| Field Label                        | Value                               |
|------------------------------------|-------------------------------------|
| Код Бенефициара или Код получателя | 17                                  |
| Название бенефициара               | АО Университет Нархоз               |
| Назначение платежа                 | За обучение                         |
| Период оплаты                      | 26-28.07.2024                       |
| Факультет                          | Бизнес школа                        |
| ФИО студента                       | Анисимова Анна                      |
| Курс                               | Корпоративный финансовый менеджмент |
| Сумма к оплате                     | 175 000 ₸                           |
| Комиссия                           | 0 ₸                                 |

At the bottom, there is a green button labeled 'Оплатить 175 000 ₸'.

## Заполнение формы

- **Выберите способ оплаты:**  
Укажите метод оплаты – банковская карта.
- **Период оплаты:** Заполните дату проведения тренинга в соответствующем поле.
- **Факультет:** Введите наименование факультета – Бизнес школа.
- **ФИО:** Укажите ваши фамилию и имя
- **Курс:** Напишите название тренинга, который вы планируете пройти.
- **Сумма оплаты:** Укажите точную сумму к оплате.

Если оплата производится за другого человека, необходимо указать ФИО того лица, за которое производится платеж.