



الوكالة المغربية للأدوية و المنتجات الصحية

ⵜⴰⵎⴰⵔⴰⵏⵜ ⵜⴰⵎⴰⵔⴰⵏⵜ ⵜⴰⵎⴰⵔⴰⵏⵜ ⵜⴰⵎⴰⵔⴰⵏⵜ ⵜⴰⵎⴰⵔⴰⵏⵜ

Agence Marocaine du Médicament et des Produits de Santé

Moroccan Agency for Medicine and Health Products

# Guide d'authentification MFA

Version 1.0

## Table des matières

I.	Authentification OTP .....	3
1.	Obligation d'utiliser l'OTP.....	3
a.	Etape 1 : Connexion au compte.....	3
b.	Etape 2 : Activation de l'authentification OTP.....	3
c.	Etape 3 : Installation et configuration de Karaz Authenticator .....	4
d.	Etape 4 : Saisie du code OTP .....	6
e.	Étape 5 : Sauvegarde de la phrase secrète .....	7
f.	Etape 6 : Connexion après activation .....	8
g.	Méthode alternative .....	8

## I. Authentification OTP

### 1. Obligation d'utiliser l'OTP

Chaque utilisateur de la plateforme Tarkhiss doit utiliser un code OTP (One-Time Password) pour se connecter à son compte, soit via l'application **Karaz Authenticator** (ou tout autre application mobile d'authentification), soit par e-mail. Cette étape est obligatoire afin de renforcer la sécurité des comptes.

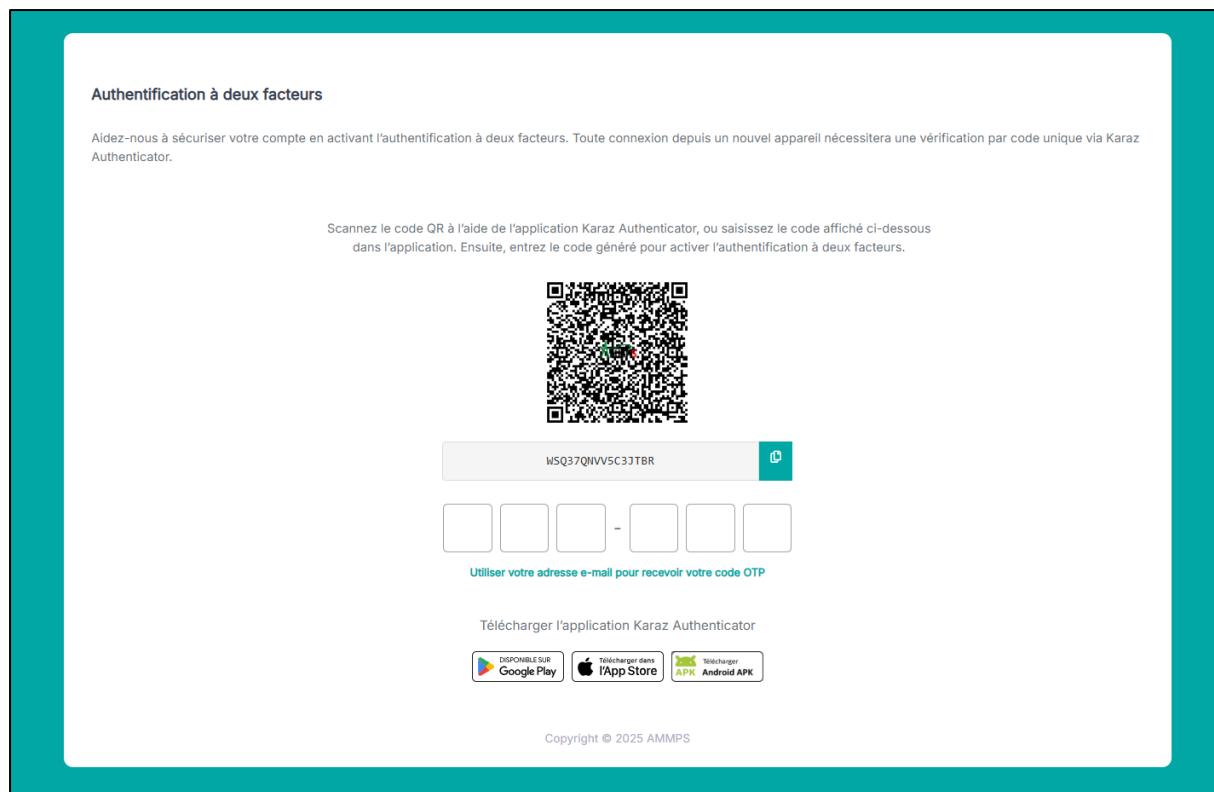
#### a. Etape 1 : Connexion au compte

1. Accédez à la plateforme Tarkhiss (<https://tarkhiss.ammeps.gov.ma> )
2. Saisissez votre nom d'utilisateur et votre mot de passe, puis validez.
3. Cliquez sur « Se connecter ».

The screenshot shows a web browser window with the URL <https://tarkhiss.ammeps.gov.ma/authentication>. The page has a teal background. In the center is a white login box. At the top left of the box is the AMMPS logo. To its right, the text 'Connectez-vous' and 'Accéder à votre compte' is displayed. Below this, there are two input fields. The first is labeled 'Nom d'utilisateur' and contains the text 'ataounati'. To the right of this field is a dropdown menu showing '@tarkhiss.ammeps.gov.ma'. The second input field is labeled 'Mot de passe' and contains a series of dots. Below these fields is a teal button labeled 'Connexion'. At the bottom of the box, there are two links: 'Créer un compte' on the left and 'Mot de passe oublié ?' on the right. Red circles with numbers 1, 2, and 3 are overlaid on the image to indicate steps: 1 is on the browser address bar, 2 is on the password field, and 3 is on the 'Connexion' button.

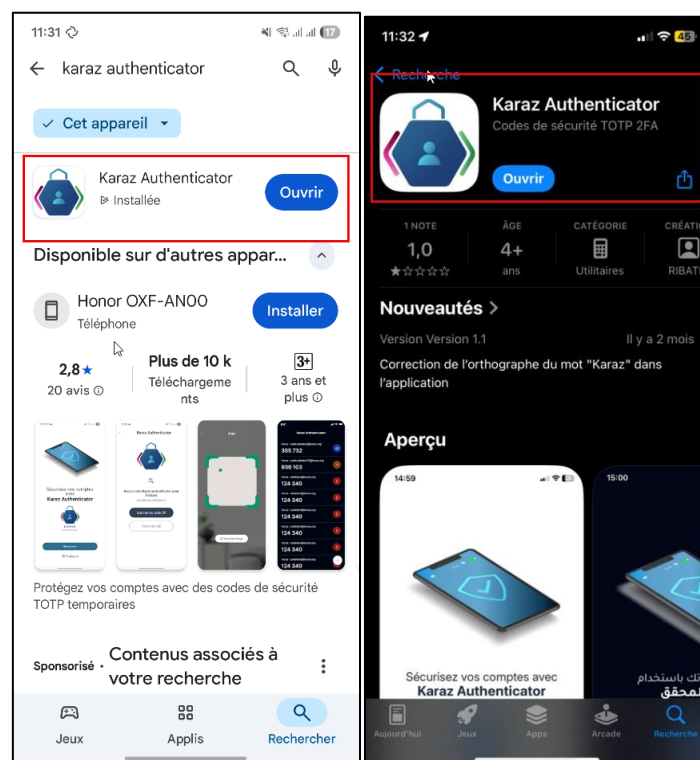
#### b. Etape 2 : Activation de l'authentification OTP

Pour les comptes qui n'ont pas encore activé la double authentification, un QR code s'affiche à l'écran, accompagné des liens de téléchargement de l'application **Karaz Authenticator**.




### c. Etape 3 : Installation et configuration de Karaz Authenticator

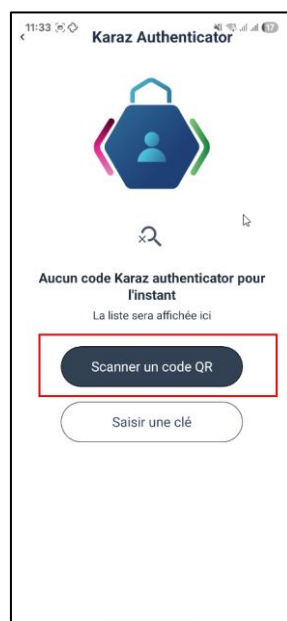
1. Télécharger et installez l'application Karaz Authenticator depuis l'APP Store (iOS) ou Google Play (Android).



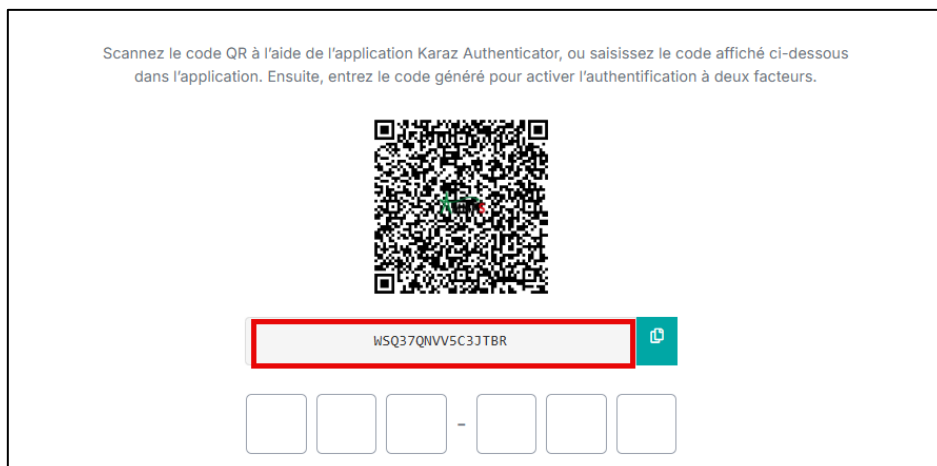
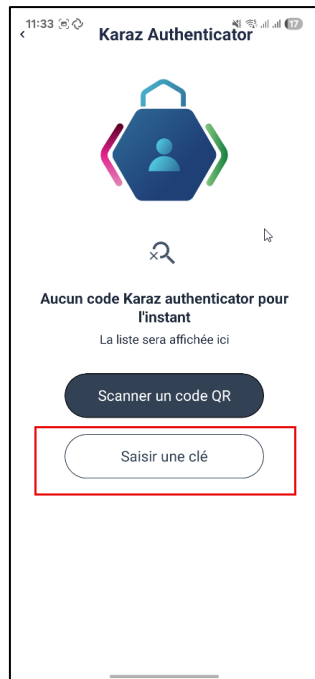
2. Ouvrez l'application et cliquez sur « Démarrer ».



3. Appuyez sur le bouton Scanner un code QR pour ajouter un compte.



4. Scannez le QR code affiché sur Tarkhiss.
5. Si votre appareil ne dispose pas de caméra, vous pouvez saisir manuellement la clé affichée sous le QR code sur la plateforme.



#### d. Etape 4 : Saisie du code OTP

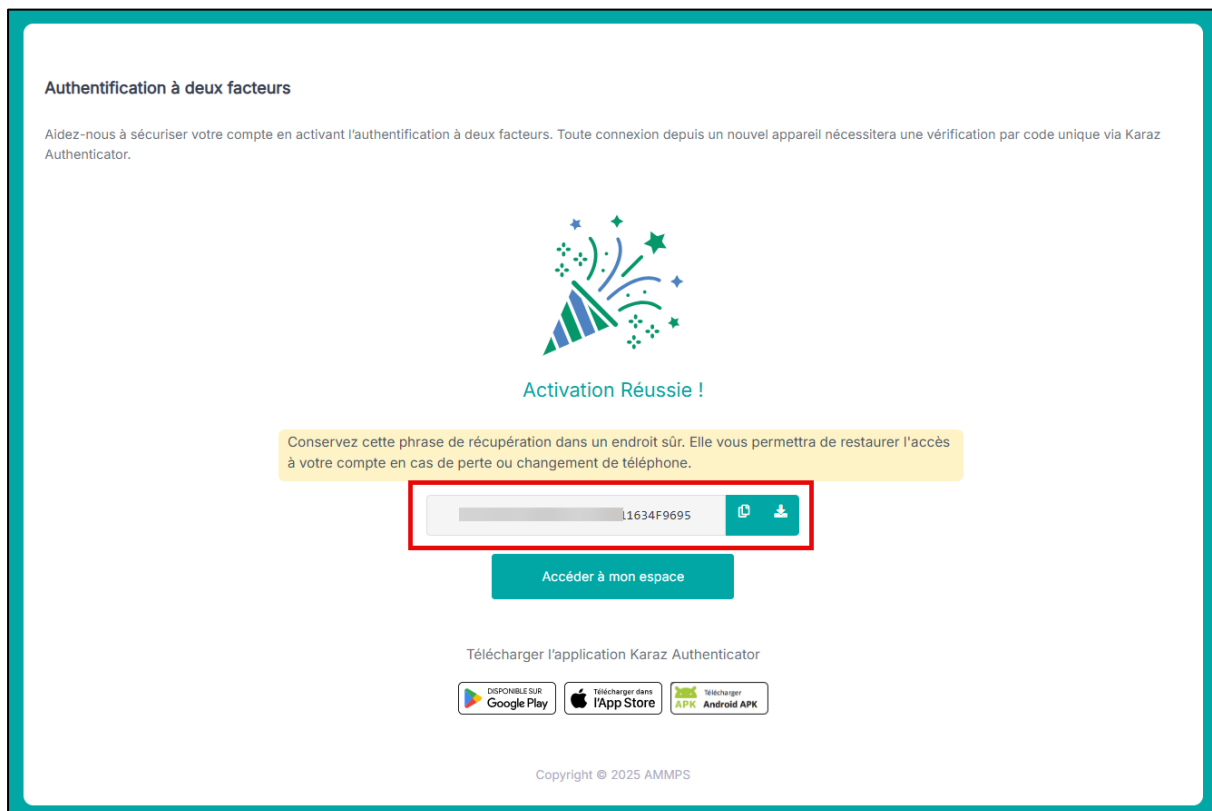
Une fois le QR code scanné (ou la clé saisie), l'application génère un code de 6 chiffres qui se renouvelle toutes les 30 secondes.



Saisissez ce code dans le champ prévu sur la plateforme Tarkhiss pour valider l'activation.

e. Étape 5 : Sauvegarde de la phrase secrète

- Après activation, notez et conservez soigneusement la phrase secrète fournie.
- Cette phrase vous permettra de réinitialiser votre compte OTP en cas de problème avec votre téléphone.



#### f. Etape 6 : Connexion après activation

À chaque nouvelle connexion à Tarkhiss, après avoir saisi vos identifiants et mot de passe, vous devrez entrer le code OTP généré par Karaz Authenticator.

**Connectez-vous**

Accéder à votre compte

Veuillez saisir le code OTP généré par l'application Karaz Authenticator.

-

Vous n'avez pas accès? [Restaurer l'accès](#)

[Utiliser votre adresse e-mail pour recevoir votre code OTP](#)

Télécharger l'application Karaz Authenticator

DISPONIBLE SUR  
Google Play

Télécharger dans  
l'App Store

Télécharger  
APK  
Android APK

Copyright © 2025 AMMPS

#### g. Méthode alternative

Si vous ne souhaitez pas utiliser l'application, vous pouvez cliquer sur « Utiliser votre adresse e-mail pour recevoir votre code OTP ».

**Connectez-vous**

Accéder à votre compte

Veuillez saisir le code OTP généré par l'application Karaz Authenticator.

-

Vous n'avez pas accès? [Restaurer l'accès](#)

[Utiliser votre adresse e-mail pour recevoir votre code OTP](#)

Télécharger l'application Karaz Authenticator

DISPONIBLE SUR  
Google Play

Télécharger dans  
l'App Store

Télécharger  
APK  
Android APK

Copyright © 2025 AMMPS

Dans ce cas, le code à 6 chiffres vous sera envoyé directement sur votre adresse e-mail enregistrée sur la plateforme.



**Agence Marocaine du Médicament et des Produits de Santé**

Bonjour TAOUNATI AHMED ,

Utilisez le mot de passe à usage unique (OTP) suivant pour vous connecter à votre compte sur la plateforme AMMPS. Cet OTP sera valide pendant 15 minutes.

**924307**

Cordialement,

AMMPS

**Utiliser votre adresse e-mail pour recevoir votre code OTP**

Pour votre sécurité, un code de vérification à usage unique (OTP) vous a été envoyé à votre adresse e-mail. Ce code expirera dans 15 minutes – Veuillez le saisir rapidement après réception.

Veuillez saisir le code OTP à 6 chiffres que vous avez reçu par e-mail

9	3	5	-	<input type="text"/>	<input type="text"/>	<input type="text"/>
---	---	---	---	----------------------	----------------------	----------------------

Vous n'avez pas reçu votre code OTP ? [Renvoyer le code OTP](#)

FIN