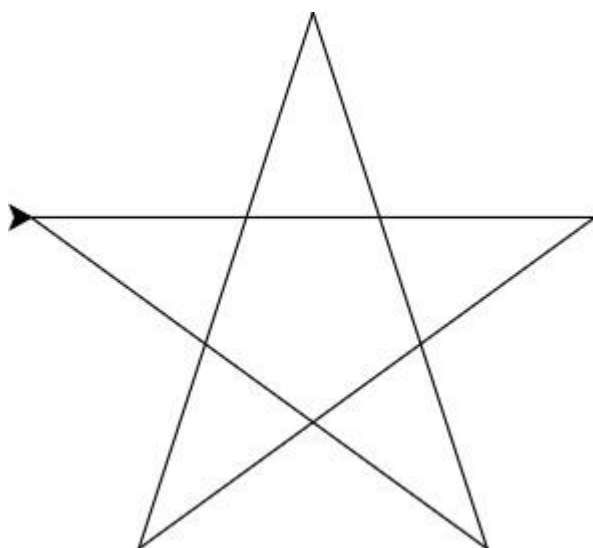
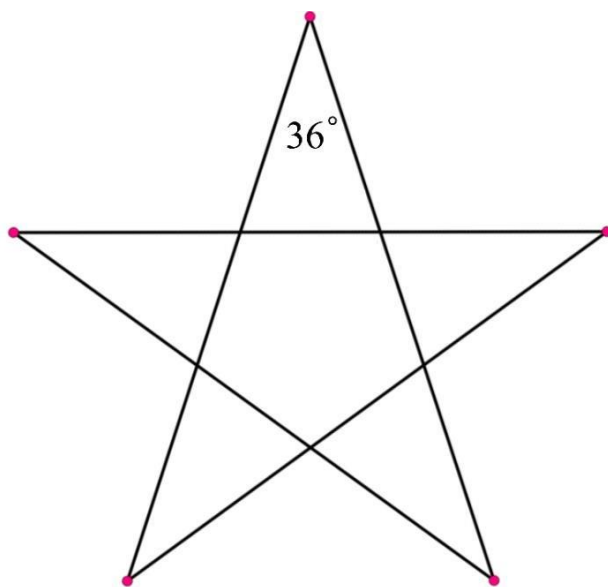


Zadaci za vježbu 6

1. Nacrtati oblik sa slike 1, ako ugao kraka zvijezde iznosi 36° (pogledaj sliku 2)!

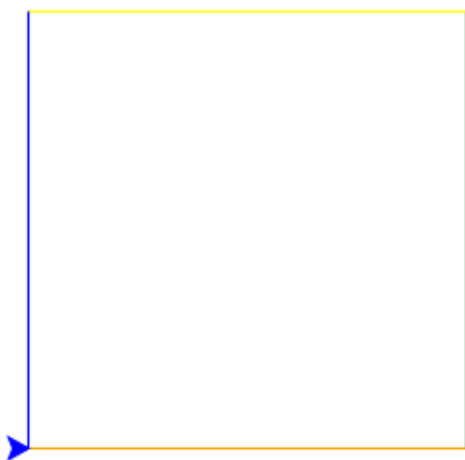


Slika 1.




Slika 2.

2. Nacrtati oblik sa slike 3!




Slika 3.

3. Nacrtati oblik sa slike 4 (ivica je žute boje, a fil tirkizno plav)!



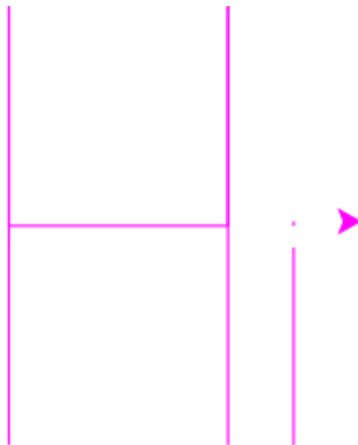
Slika 4.

4. Nacrtati oblik sa slike 5 (da se nacrti krug ispod potrebno je okrenuti kornjaču za 180° , odnosno promijeniti joj smjer kretanja)!



Slika 5.

5. Pomoću kornjače ispisati, odnosno nacrtati tekst na slici 6 (potrebno je koristiti funkcije za podizanje i spuštanje olovke)!



Slika 5.

6. Modifikovati posljednji primjer sa prezentacije tako da se dobije oblik sa slike 7 (ovaj oblik ima 5 stranica, ne 6 kao primjer sa prezentacije)!

