



Labels and Callouts:

- Top Bar:**
 - Iniciar compartilhamento de tela
 - Habilitar áudio
 - Transmitir vídeo
 - Exibir bloco de notas
 - Idioma da interface
 - Sair da sessão
- Left Panel:**
 - Lista de participantes
 - Lista de ouvintes
 - Bloco de notas
- Center Panel:**

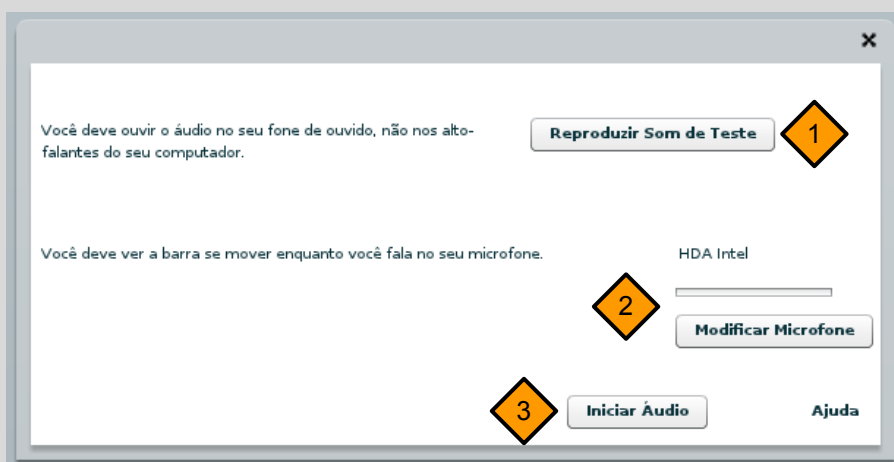
Bem-vindo(a) ao **Mconf**

Um sistema global, escalável e de código aberto para multiconferência em dispositivos móveis e web

mconf.org

powered by BigBlueButton (bigbluebutton.org)
- Right Panel:**
 - Bate-papo
 - Vídeos de usuários
- Bottom:**
 - Compartilhamento de apresentações / documentos
 - Redefinir layout

Configuração de áudio



Labels and Callouts:

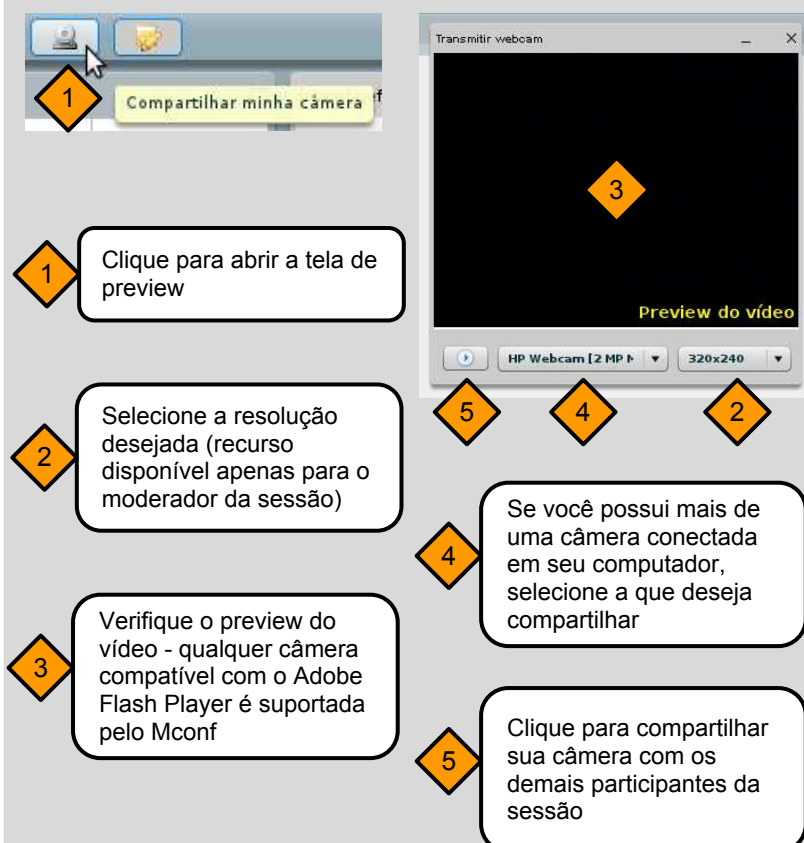
- Reproduzir Som de Teste
- Modificar Microfone
- Iniciar Áudio

- 1 Ajuste o volume do seu fone de ouvido utilizando o som de teste.
- 2 Ao falar, este indicador deve se movimentar. Se isso não acontecer, clique para modificar o microfone.
- 3 Depois de configurado, clique para entrar na conferência de voz.

DICA: esta tela abre automaticamente ao entrar na conferência. Caso ela tenha sido fechada por engano, clique no headset para reabri-la.



Transmitindo vídeo



Labels and Callouts:


- 1 Compartilhar minha câmera
- 2 Preview do vídeo
- 3 Seleção de resolução
- 4 Seleção de câmera
- 5 Compartilhar

Instructions:

- 1 Clique para abrir a tela de preview
- 2 Selecione a resolução desejada (recurso disponível apenas para o moderador da sessão)
- 3 Verifique o preview do vídeo - qualquer câmera compatível com o Adobe Flash Player é suportada pelo Mconf
- 4 Se você possui mais de uma câmera conectada em seu computador, selecione a que deseja compartilhar
- 5 Clique para compartilhar sua câmera com os demais participantes da sessão

Listas de usuários

IMPORTANTE: para ouvir os demais participantes, o usuário deve obrigatoriamente estar na lista de ouvintes - ver "Configuração de áudio"



Labels and their corresponding interface elements:

- Moderador:** Points to the 'Papel' column in the 'Usuários' list.
- Participante:** Points to the 'Nome' column in the 'Usuários' list.
- Trocar apresentador*:** Points to the 'Mudar Apresent...' button.
- Mudo¹:** Points to the 'Mudo' button in the 'Ouvintes' list.
- Não mudo¹:** Points to the 'Falar' button in the 'Ouvintes' list.
- Falar / colocar em mudo²:** Points to the 'Mudo' button in the 'Ouvintes' list.
- Transmitindo vídeo:** Points to the video icon in the 'Status' column of the 'Usuários' list.
- Pediu a vez:** Points to the hand icon in the 'Status' column of the 'Usuários' list.
- Apresentador:** Points to the hand icon in the 'Status' column of the 'Usuários' list.
- Pedir a vez:** Points to the hand icon in the 'Status' column of the 'Ouvintes' list.
- Trancar status de áudio³:** Points to the lock icon in the 'Status' column of the 'Ouvintes' list.
- Falando:** Points to the speaker icon in the 'Status' column of the 'Ouvintes' list.
- Desativar todos os áudios*:** Points to the 'Desativar áudio a todos' button.

Footnotes:

- * Ações disponíveis apenas para o moderador da sessão
- ¹ Apenas o moderador pode colocar ou remover outros participantes do estado de MUDO
- ² Todos os participantes poderão se colocar em mudo a qualquer momento, desde que o moderador não tenha trancado o seu status de áudio. O botão se alterna entre "Mudo" e "Falar".
- ³ Impede mudança no status de áudio do participante

Buttons: Mudo, Falar

Apresentações - visão do apresentador



Labels and their corresponding interface elements:

- 1:** Abrir janela de envio de documentos
- 2:** Exibir miniaturas; navegação
- 3:** Aproximar / afastar
- 4:** * ajustar à largura
* exibir tudo
- 5:** Mostrar ferramentas do quadro branco
- 6:** Quadro branco: ferramentas para anotação
- 7:** Apontador do apresentador
- 8:** Enviar nova apresentação
- 9:** Exibir apresentação enviada anteriormente

Footer: powered by BigBlueButton (bigbluebutton.org)

Enviar Apresentação:

Arquivo:

Apresentações Enviadas:

mconf-default

Endereços úteis:

- * <https://mconf.org>
Portal de acesso ao Mconf
- * <http://code.google.com/p/mconf>
Documentação técnica do projeto
- * <http://groups.google.com/group/mconf-dev>
Lista de discussão do projeto

O Mconf é um sistema de multiconferência para acesso interoperável Web e dispositivos móveis.

Mconf-Mobile no  Google play

