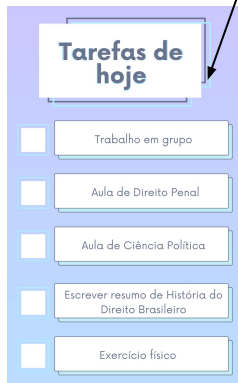


# Grupo 5 - Co-design de aplicativos

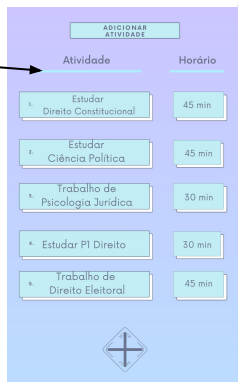


Texto centralizado e no topo da página para mostrar que é um título. Utilização do contraste.

Foi utilizada a proximidade para que seja mostrado que os elementos fazem parte de um menu. Eles estão espaçados igualmente na horizontal e vertical.




Objetos alinhados para mostrar que fazem parte de um mesmo bloco



Princípio de alinhamento  
Objetos alinhados para mostrar que fazem parte de um mesmo bloco

O alinhamento foi proposital para que o usuário aja da maneira que queremos, ou seja edite as atividades primeiro e depois coloque os horários.



Foi usada o princípio de alinhamento para separar os grupo de horários e de atividades

Utilização do contraste para determinar o título



alinhamento, para mostrar que são elementos do titulo "treino" e proximidade, no caso estão um pouco afastadas para demonstrar duas opções de treino diferentes



Técnicas de proximidade para separar a adição de um lembrete e do lembrete já escrito. Foi utilizada uma técnica de alinhamento também para que fosse separado os horários dos lembretes.