


hep/

Des disparités géographiques

ACCÈS À INTERNET PAR ÉTAT ET TERRITOIRE EN 2000

ACCÈS À INTERNET
(% de la population)




■ Données indisponibles

© ATLASOCIO.COM

Source : Union internationale des télécommunications.
Note : Données concernant l'année indiquée ou dernière année disponible.

ACCÈS À INTERNET PAR ÉTAT ET TERRITOIRE EN 2000

ACCÈS À INTERNET
(% de la population)




■ Données indisponibles

© ATLASOCIO.COM

Source : Union internationale des télécommunications.
Note : Données concernant l'année indiquée ou dernière année disponible.

ACCÈS À INTERNET PAR ÉTAT ET TERRITOIRE EN 2000

ACCÈS À INTERNET
(% de la population)



■ Données indisponibles


© ATLASOCIO.COM

Source : Union internationale des télécommunications.
Note : Données concernant l'année indiquée ou dernière année disponible.

Des disparités géographiques

ACCÈS À INTERNET PAR ÉTAT ET TERRITOIRE EN 2000

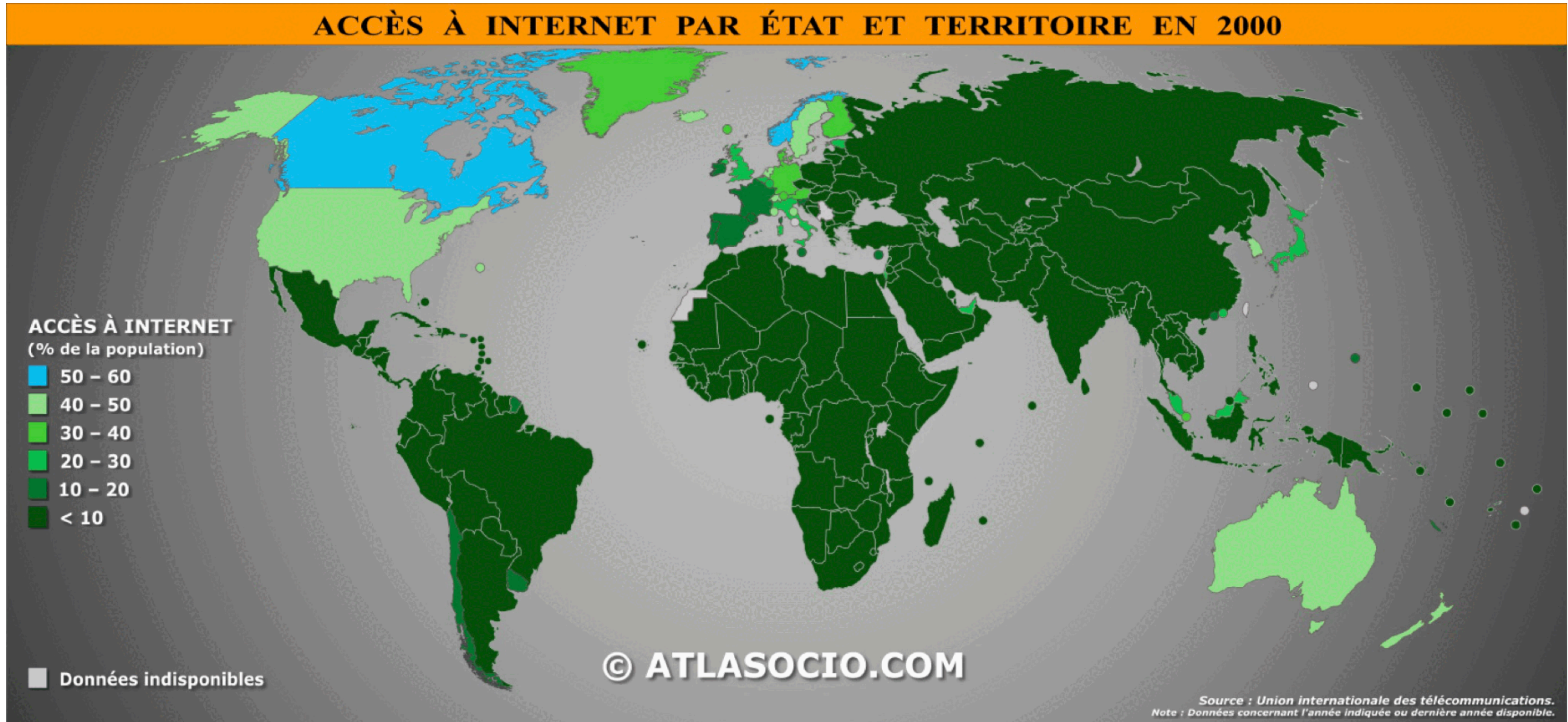
ACCÈS À INTERNET
(% de la population)



Données indisponibles

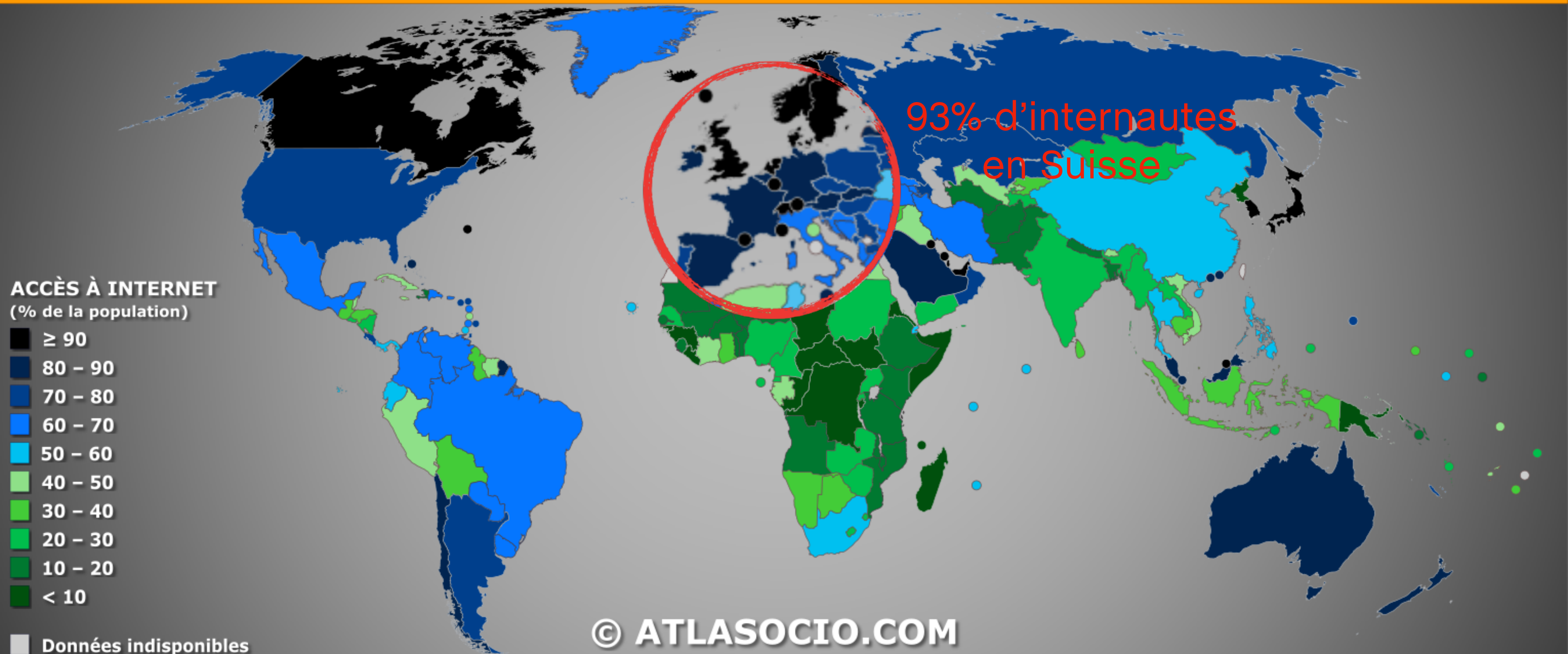
© ATLASOCIO.COM

Source : Union internationale des télécommunications.
Note : Données concernant l'année indiquée ou dernière année disponible.



Des disparités géographiques

ACCÈS À INTERNET PAR ÉTAT ET TERRITOIRE EN 2017



Source : Union internationale des télécommunications.
Note : Données concernant l'année indiquée ou dernière année disponible.