

MANUAL DE USUARIO

Gumal sisbanproyec
sisbanproyec

Tabla de contenido

Tabla de ilustraciones	2
Módulo de usuarios	3
Listado de usuarios	3
Creación de usuarios	3
Módulo de dependencias.....	4
Listado administrativo de dependencias.....	4
Creación de dependencias	4
Edición de dependencias.....	5
Módulo de proyectos	5
Listado administrativo de proyectos.....	5
Creación de proyectos.....	6
Editar proyecto	7
Integrantes de un proyecto	7
Presupuesto proyecto	8
Ejecución presupuestal del proyecto	8
Documentos referentes	9
Bitácora del proyecto	9
CDPs asociados	10
Fuentes de recursos	10
Listado de fuentes de recursos	10
Crear una fuente de recurso.....	11
Editar una fuente de recurso	11
Compromisos de Disponibilidad Presupuestal (CDP)	12
Listado de CDPs.....	12
Crear CDP.....	12
Reportes	14
Reporte de proyectos.....	14
Reporte de fuentes de recursos.....	15
Reporte de CDPs	16

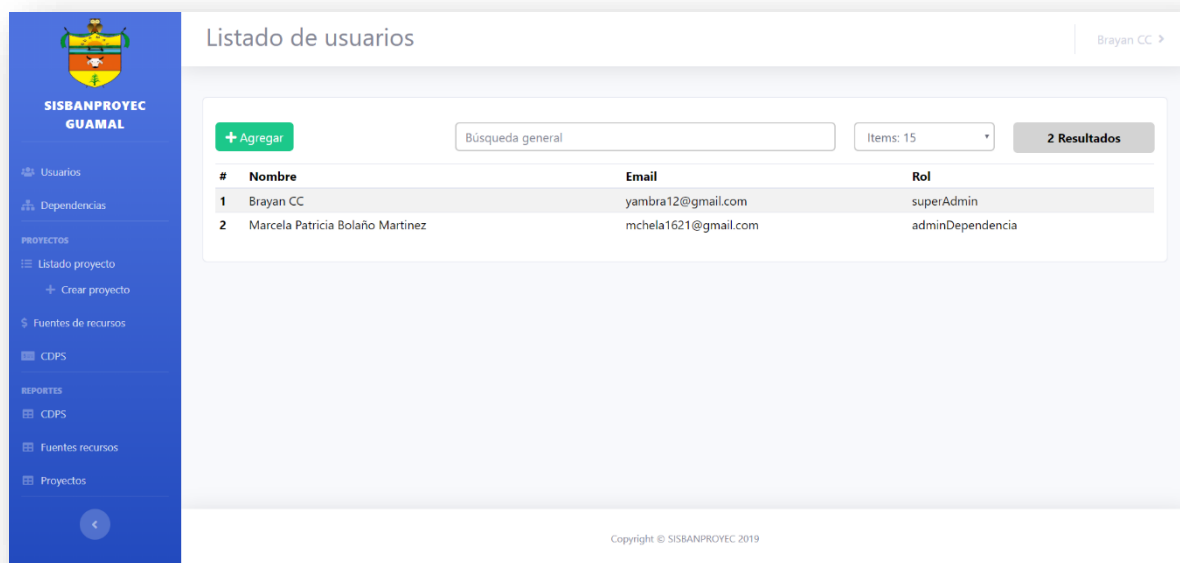
Tabla de ilustraciones

Ilustración 1 Listado de usuarios	3
Ilustración 2 creación de usuarios	3
Ilustración 3 Listado de dependencias	4
Ilustración 4 crear dependencia	4
Ilustración 5 Editar dependencia	5
Ilustración 6 Listado de proyectos	5
Ilustración 7 Creación de proyectos	6
Ilustración 8 Editar proyecto	7
Ilustración 9 administrador de integrantes de proyectos.....	8
Ilustración 10 Configuración presupuesto	8
Ilustración 11 ejecución financiera proyecto	8
Ilustración 12 Documentos referentes	9
Ilustración 13 Bitácora del proyecto	9
Ilustración 14 CDPs asociados	10
Ilustración 15 Listado de fuentes de recursos	11
Ilustración 16 Crear fuente de recursos.....	11
Ilustración 17 Editar fuente de recurso.....	12
Ilustración 18 Listado CDPs	12
Ilustración 19 Creación de CDP.....	13
Ilustración 20 Reporte por proyecto.....	14
Ilustración 21 Reporte de fuentes de recursos	15
Ilustración 22 Reporte fuentes de CDPs.....	16

Módulo de usuarios

Listado de usuarios

Listados administrativos de usuarios que tienen acceso al sistema.



The screenshot shows the 'Listado de usuarios' page. On the left is a blue sidebar with the SISBANPROYEC GUAMAL logo and a menu with items: Usuarios, Dependencias, PROYECTOS (with sub-items: Listado proyecto, Crear proyecto), Fuentes de recursos, CDPS, REPORTES (with sub-items: CDPS, Fuentes recursos, Proyectos). The main content area has a title 'Listado de usuarios' and a user 'Brayan CC'. Below the title is a search bar with 'Búsqueda general', a dropdown for 'Items: 15', and a button '2 Resultados'. A table displays the results:

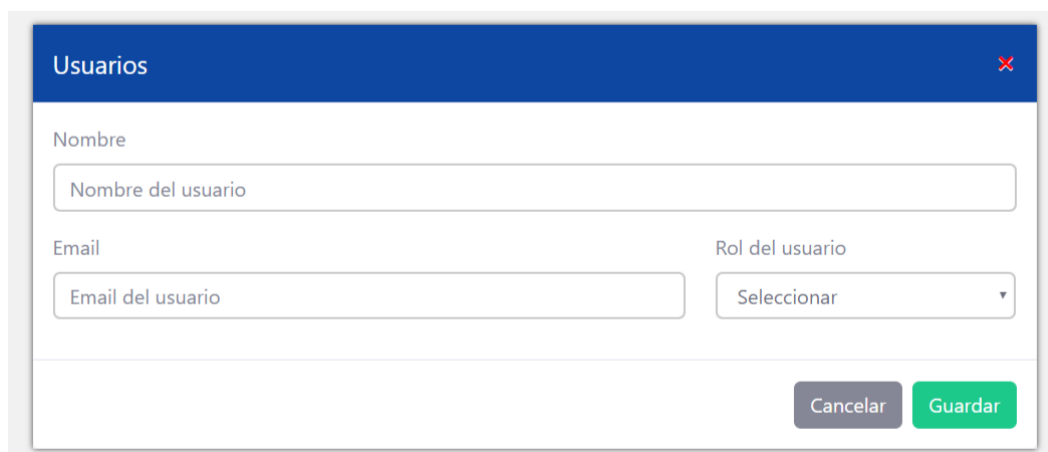
#	Nombre	Email	Rol
1	Brayan CC	yambra12@gmail.com	superAdmin
2	Marcela Patricia Bolaño Martinez	mchela1621@gmail.com	adminDependencia

At the bottom of the page, it says 'Copyright © SISBANPROYEC 2019'.

Ilustración 1 Listado de usuarios

Creación de usuarios

Esta funcionalidad permite crear usuarios en el sistema con un determinado rol para que pueda tener acceso al sistema.



The screenshot shows a modal window titled 'Usuarios' with a close button (X). It contains the following fields:

- Nombre:** A text input field with the placeholder 'Nombre del usuario'.
- Email:** A text input field with the placeholder 'Email del usuario'.
- Rol del usuario:** A dropdown menu with the placeholder 'Seleccionar'.

At the bottom right, there are two buttons: 'Cancelar' (grey) and 'Guardar' (green).

Ilustración 2 creación de usuarios

Módulo de dependencias

Listado administrativo de dependencias

Listado administrativo de dependencias, con sus respectivos campos y la opción de editar.



Ilustración 3 Listado de dependencias

Creación de dependencias

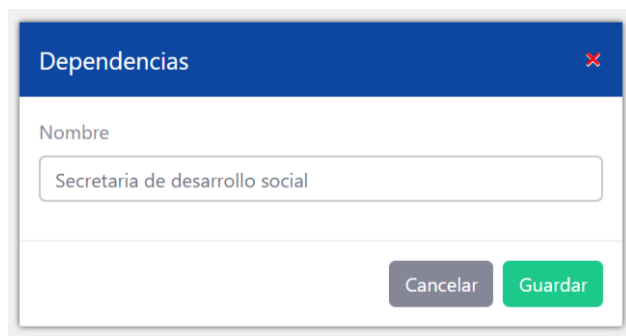
Esta funcionalidad permite la creación de dependencias para que estas puedan ser asignadas a un proyecto.

The form is titled 'Dependencias'. It has a text input field for 'Nombre' with the placeholder 'Nombre de la dependencia'. Below the input field are two buttons: 'Cancelar' and 'Guardar'.

Ilustración 4 crear dependencia

Edición de dependencias

Esta funcionalidad permite la edición de dependencias para que estas puedan ser asignadas a un proyecto.



Dependencias

Nombre

Secretaria de desarrollo social

Cancelar Guardar

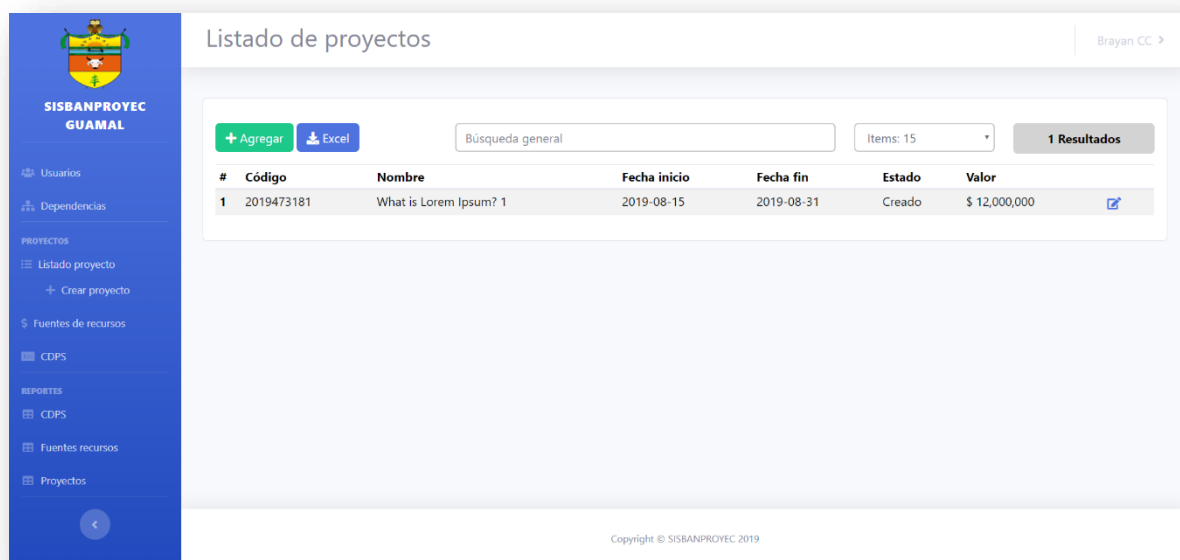
Ilustración 5 Editar dependencia

Módulo de proyectos

Listado administrativo de proyectos

Listado administrativo de los proyectos en el cual se visualiza el código del proyecto, nombre, fecha de inicio fecha fin y el valor, además de la opción de editar los proyectos ya creados.

En esta vista se visualiza la opción de exportar el listado de proyectos y la opción de crear un nuevo proyecto.



El listado de proyectos muestra una interfaz con un menú lateral, botones de acción, una barra de búsqueda y una tabla de datos.

Menú lateral:

- Usuarios
- Dependencias
- PROYECTOS
 - Listado proyecto
 - + Crear proyecto
- Fuentes de recursos
- CDPS
- REPORTES
 - CDPS
 - Fuentes recursos
 - Proyectos

Barra superior:

- + Agregar
- Excel
- Búsqueda general
- Items: 15
- 1 Resultados

#	Código	Nombre	Fecha inicio	Fecha fin	Estado	Valor	
1	2019473181	What is Lorem Ipsum? 1	2019-08-15	2019-08-31	Creado	\$ 12,000,000	

Copyright © SISBANPROYEC 2019

Ilustración 6 Listado de proyectos

Creación de proyectos

Esta función permite crear un proyecto con un mínimo de campos los cuales son requeridos para continuar, en el listado de campo encontramos la dependencia a la cual esta signada el proyecto.

Crear proyecto

Brayan CC >

Datos generales Integrantes Presupuesto Ejecución Documentos Bitácora CDPS asociados

Nombre

Nombre del proyecto

* Description

Fecha radicación Fecha inicio Fecha fin Dependencia

Seleccionar

Guardar

Copyright © SISBANPROYEC 2019

Ilustración 7 Creación de proyectos

Editar proyecto

Esta funcionalidad permite editar los campos básicos de un proyecto creado previamente.

Editar proyecto - 2019473181

Brayan CC

Datos generales Integrantes Presupuesto Ejecución Documentos Bitácora CDPS asociados

Nombre
What is Lorem Ipsum? 1

* Description
 X [Rich Text Editor Icons] Fuente HTML
 B I U S X [Text Formatting Icons] Estilo Normal A [Font Color Icon]

Lorem Ipsum is simply dummy text of the printing and typesetting industry. Lorem Ipsum has been the industry's standard dummy text ever since the 1500s, when an unknown printer took a galley of type and scrambled it to make a type specimen book. It has survived not only five centuries, but also the leap into electronic typesetting, remaining essentially unchanged. It was popularised in the 1960s with the release of Letraset sheets containing Lorem Ipsum passages, and more recently with desktop publishing software like Aldus PageMaker including versions of Lorem Ipsum.

body p b

Fecha radicación: 2019/08/01 Fecha inicio: 2019/08/15 Fecha fin: 2019/08/31 Dependencia: Secretaria de desarrollo social

Guardar

Copyright © SISBANPROYEC 2019

Ilustración 8 Editar proyecto

Integrantes de un proyecto

Esta funcionalidad se visualiza el listado de integrantes de un proyecto, con su respectivo rol a desempeñar.

También se visualiza la opción de vincular un nuevo integrante al equipo, y la edición de cada integrante del equipo.

Editar proyecto - 2019473181

Brayan CC

Datos generales **Integrantes** Presupuesto Ejecución Documentos Bitácora CDPS asociados

+ Agregar integrante

Búsqueda general

#	Documento	Nombres	Rol
1	CC: 1082410248	Brayan Rene Carbono Carbono	Integrante
2	CC: 1082411550	Marcela Patricia Bolaño Martinez	Director

Copyright © SISBANPROYEC 2019

Ilustración 9 administrador de integrantes de proyectos

Presupuesto proyecto

Esta opción permite la configuración del presupuesto del proyecto, en el cual se describen los diferentes rubros y el valor que se ejecutaran en el proyecto.

Además se visualiza el valor ejecutado y el disponible de cada rubro.

Editar proyecto - 2019473181

Brayan CC >

Datos generales Integrantes Presupuesto Ejecución Documentos Bitácora CDPS asociados

+ Agregar ítem de presupuesto

Búsqueda general

#	Nombres	Valor	Ejecutado	Disponible
1	Contratación de personal	\$ 15,000,000	\$ 10,000,000	\$ 5,000,000
2	Compra de equipos y materiales	\$ 100,000,000	\$ 1,000,000	\$ 99,000,000

Copyright © SISBANPROYEC 2019

Ilustración 10 Configuración presupuesto

Ejecución presupuestal del proyecto

Esta funcionalidad nos permite registrar los diferentes gastos, que tiene el proyecto y de esta manera se va descontando del presupuesto de cada rubro que use.

Editar proyecto - 2019473181

Brayan CC >

Datos generales Integrantes Presupuesto Ejecución Documentos Bitácora CDPS asociados

+ Agregar ítem de ejecución

Búsqueda general

#	Nombres	Valor
1	Ejecución 1 1	\$ 10,000,000
2	comprar 1	\$ 1,000,000

Copyright © SISBANPROYEC 2019

Ilustración 11 ejecución financiera proyecto

Documentos referentes

Esta funcionalidad nos permite almacenar en cada proyecto, los diferentes documentos o archivos resultantes de dicho proyecto.

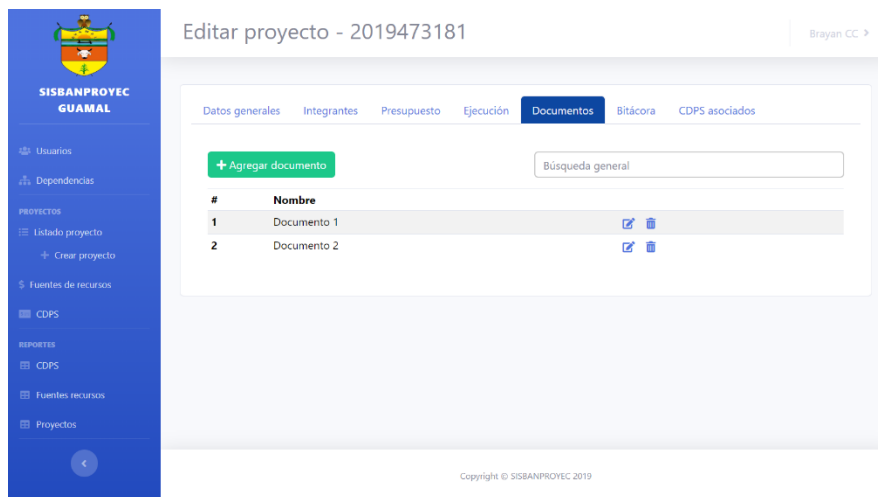


Ilustración 12 Documentos referentes

Bitácora del proyecto

Esta función nos permite registrar los diferentes acontecimientos que se registren durante la ejecución del proyecto.

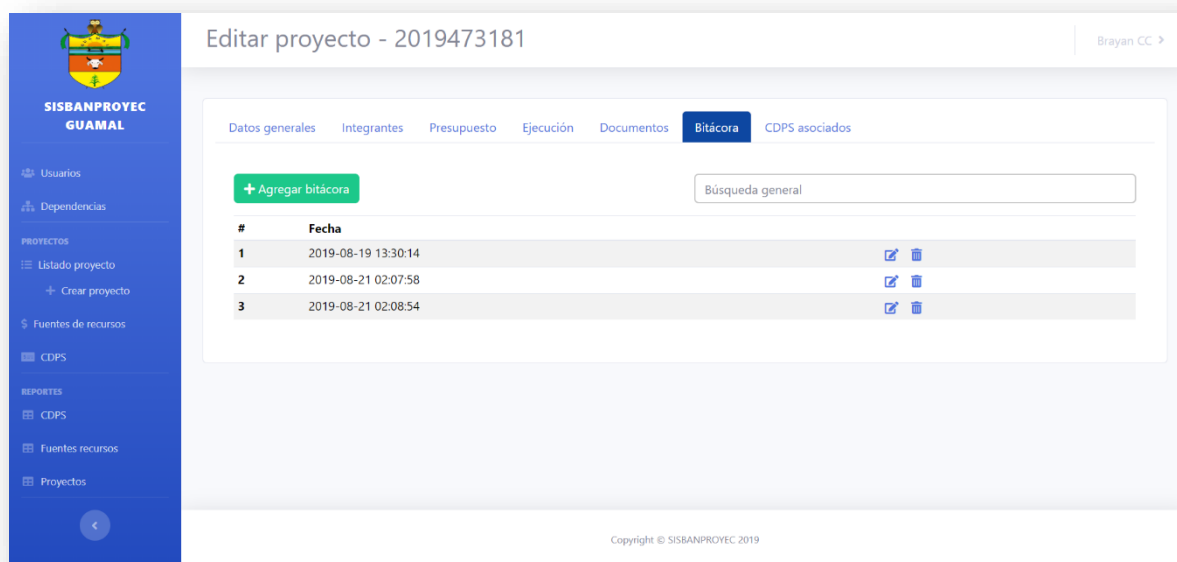
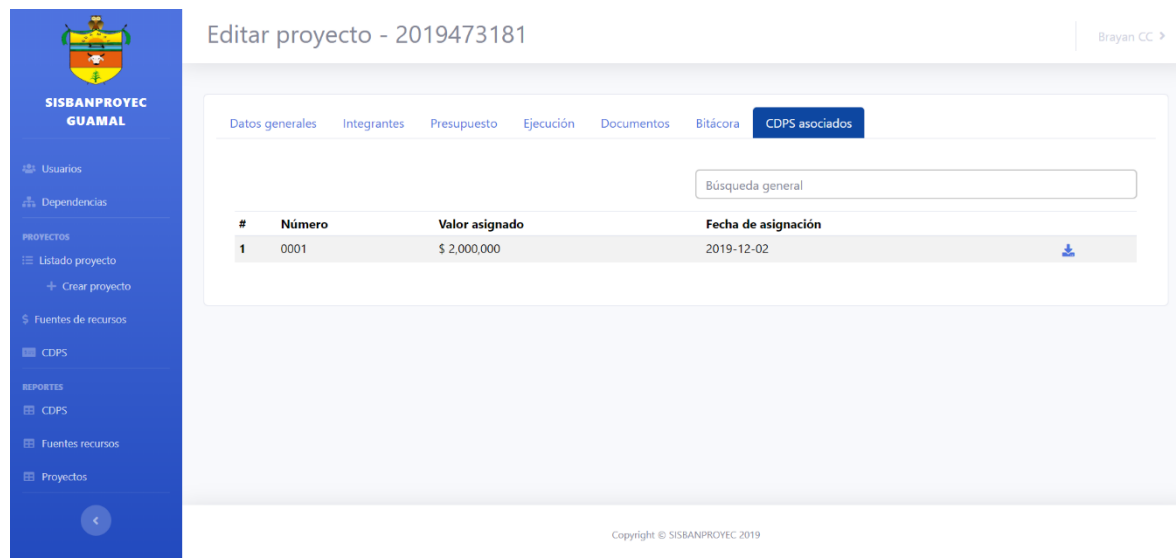


Ilustración 13 Bitácora del proyecto

CDPs asociados

Esta funcionalidad nos permite visualizar los CDPs asociados al proyectos con su respectivo valor dado.



The screenshot shows the 'Editar proyecto - 2019473181' interface. On the left is a blue sidebar with the 'SISBANPROYEC GUAMAL' logo and a menu including 'Usuarios', 'Dependencias', 'PROYECTOS' (with sub-items 'Listado proyecto' and 'Crear proyecto'), 'Fuentes de recursos', 'CDPS', 'REPORTES' (with sub-items 'CDPS', 'Fuentes recursos', and 'Proyectos'), and a back arrow. The main content area has a breadcrumb trail: 'Datos generales' > 'Integrantes' > 'Presupuesto' > 'Ejecución' > 'Documentos' > 'Bitácora' > 'CDPS asociados' (highlighted). Below the breadcrumb is a 'Búsqueda general' search bar. A table displays the associated CDPs:

#	Número	Valor asignado	Fecha de asignación
1	0001	\$ 2,000,000	2019-12-02

At the bottom of the main content area, there is a download icon (a blue arrow pointing to a document) and a copyright notice: 'Copyright © SISBANPROYEC 2019'.

Ilustración 14 CDPs asociados

Fuentes de recursos

Listado de fuentes de recursos

Listado de fuentes de recursos con su respectivo año, si es convenio un plan de acción y el valor y la opción de editar.

Además de la opción de exportar dicho listado.



Copyright © SISBANPROYEC 2019

Ilustración 15 Listado de fuentes de recursos

Crear una fuente de recurso

Esta funcionalidad permite crear una fuente de recursos ya sea un plan de acción o convenio con una unidad externa.

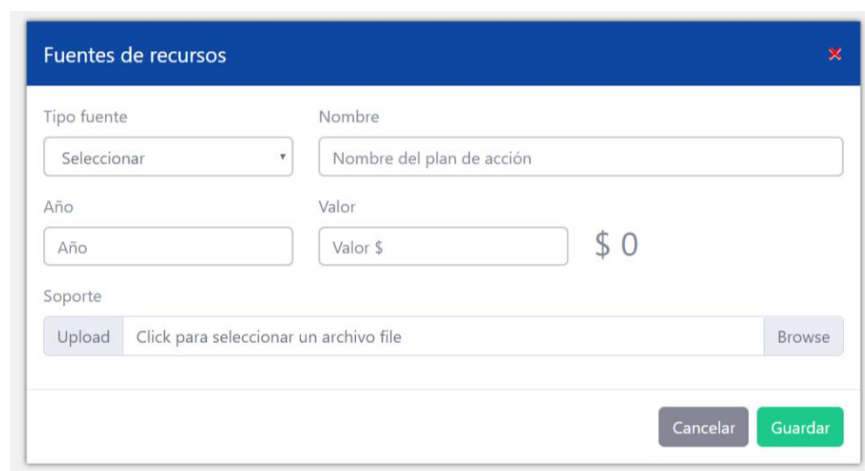


Ilustración 16 Crear fuente de recursos

Editar una fuente de recurso

Esta funcionalidad permite editar una fuente de recursos ya sea un plan de acción o convenio con una unidad externa.

Ilustración 17 Editar fuente de recurso

Compromisos de Disponibilidad Presupuestal (CDP)

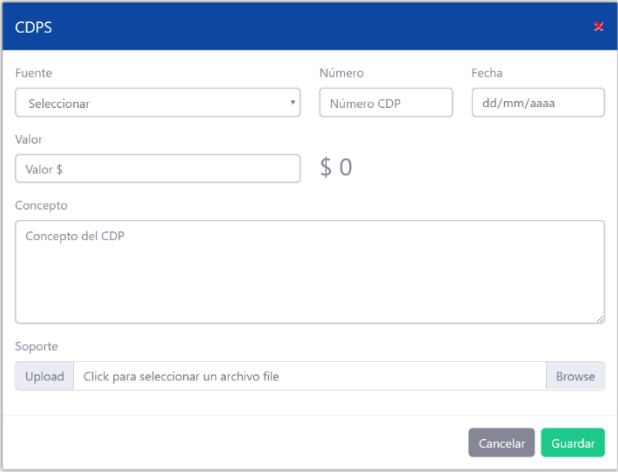
Listado de CDPs

Listado administrativo de CDPs, con su respectiva información y opciones de editar y exportar listado.

Ilustración 18 Listado CDPs

Crear CDP

Funcionalidad de creación de CDP con los datos básicos y la opción de subir el CDP firmado.



The screenshot shows a web form titled "CDPS" with a blue header bar. The form contains several input fields and buttons:

- Fuente:** A dropdown menu with "Seleccionar" as the current selection.
- Número:** A text input field labeled "Número CDP".
- Fecha:** A date input field with the placeholder "dd/mm/aaaa".
- Valor:** A text input field labeled "Valor \$" followed by a "\$ 0" display.
- Concepto:** A large text area labeled "Concepto del CDP".
- Soporte:** A section containing an "Upload" button, a text input field with the placeholder "Click para seleccionar un archivo file", and a "Browse" button.
- Buttons:** At the bottom right, there are "Cancelar" and "Guardar" buttons.

Ilustración 19 Creación de CDP

Reportes

Reporte de proyectos

Esta funcionalidad nos permite conocer estadísticas de los proyectos, realizando cruce de variables y opción de graficar dichos cruces.

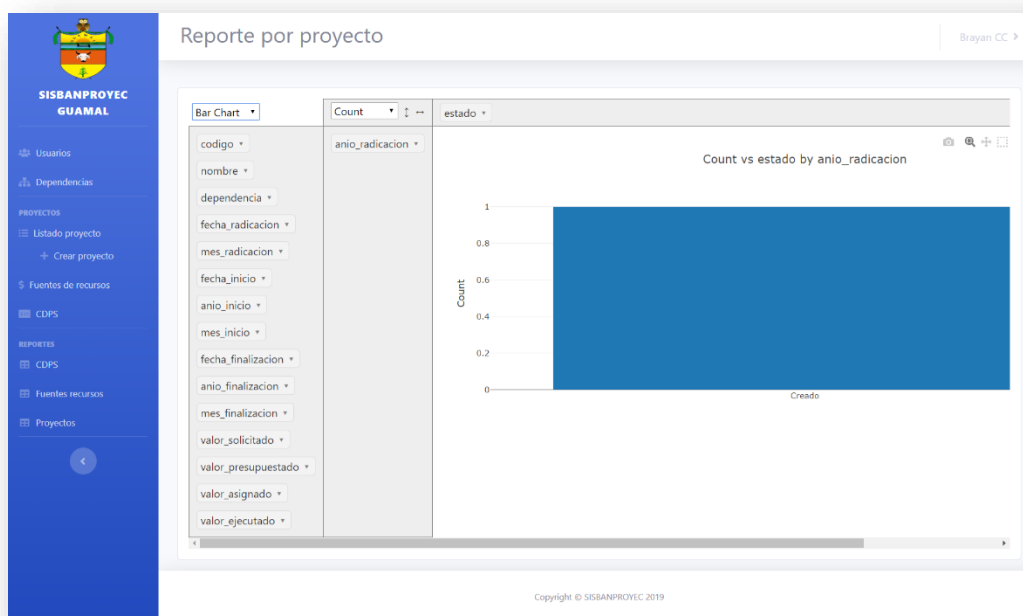
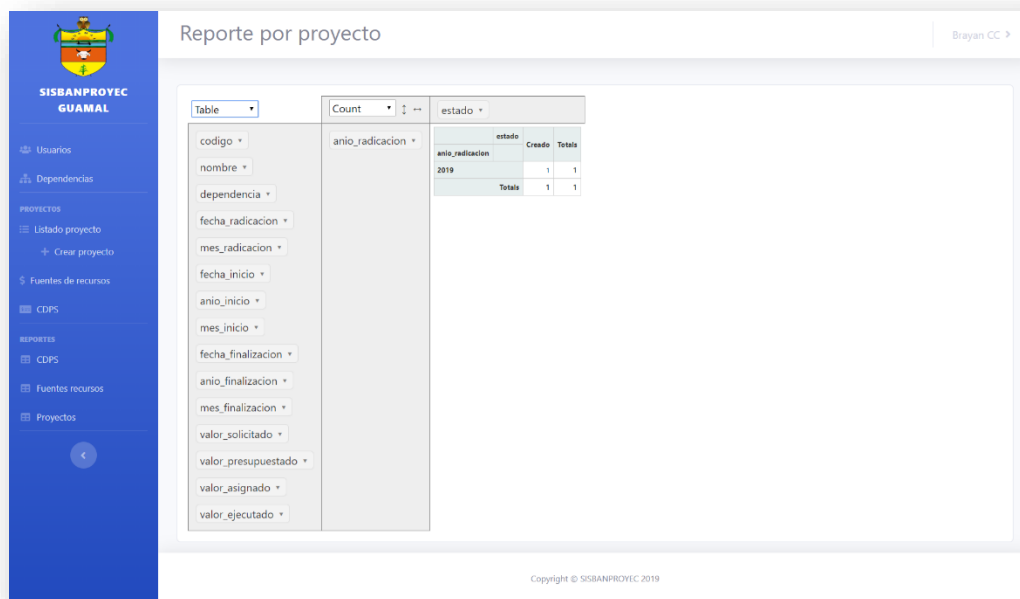


Ilustración 20 Reporte por proyecto

Reporte de fuentes de recursos

Esta funcionalidad nos permite conocer estadísticas de las fuentes, realizando cruce de variables y opción de graficar dichos cruces.

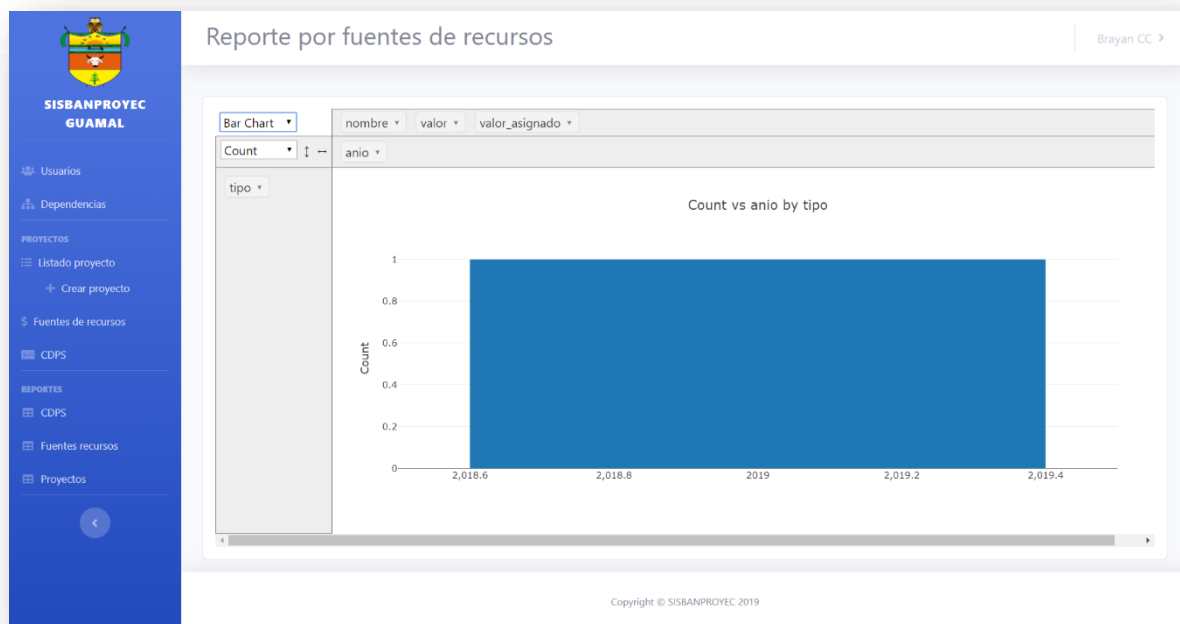


Ilustración 21 Reporte de fuentes de recursos

Reporte de CDPs

Esta funcionalidad nos permite conocer estadísticas de los CDPs, realizando cruce de variables y opción de graficar dichos cruces.

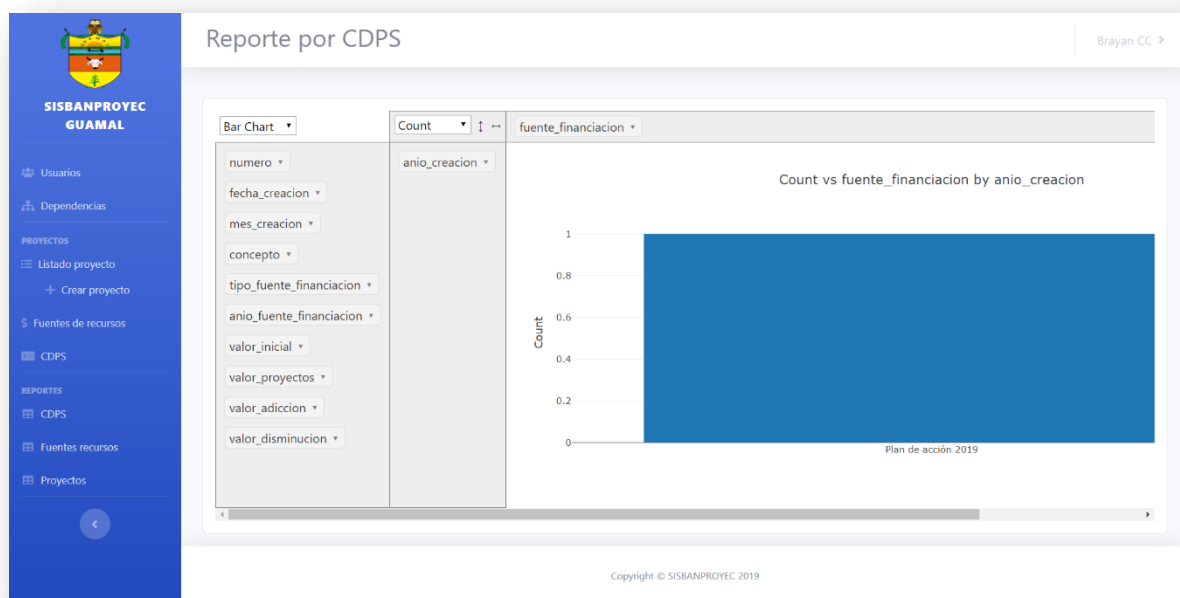
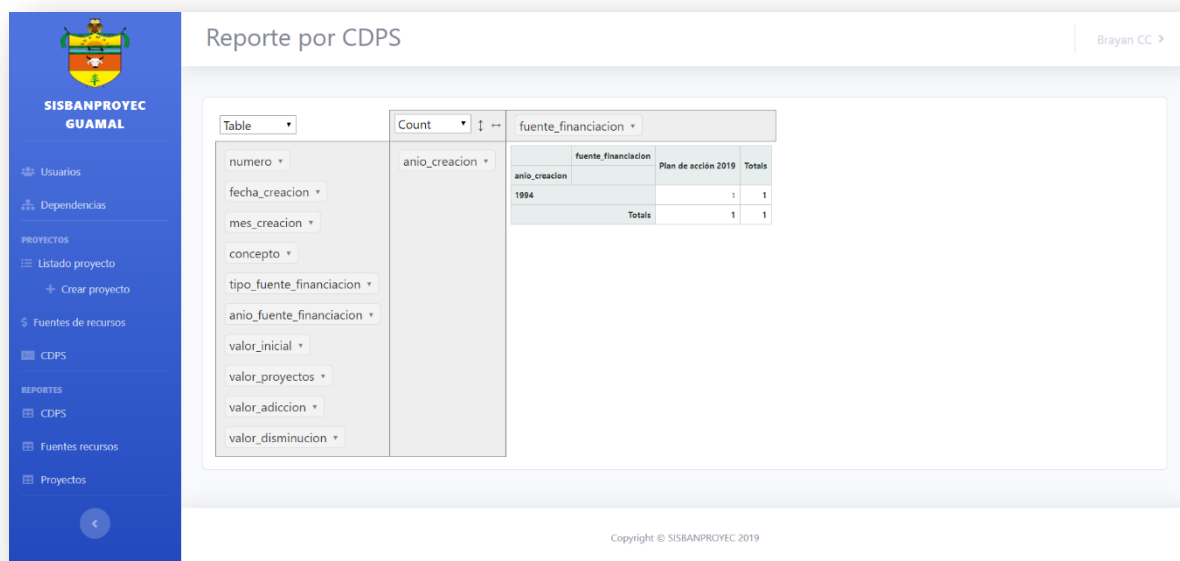


Ilustración 22 Reporte fuentes de CDPs