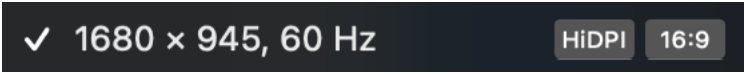


解决小米笔记本睡醒 1/4 屏幕问题


1. 软件部分

我是控制分辨率为

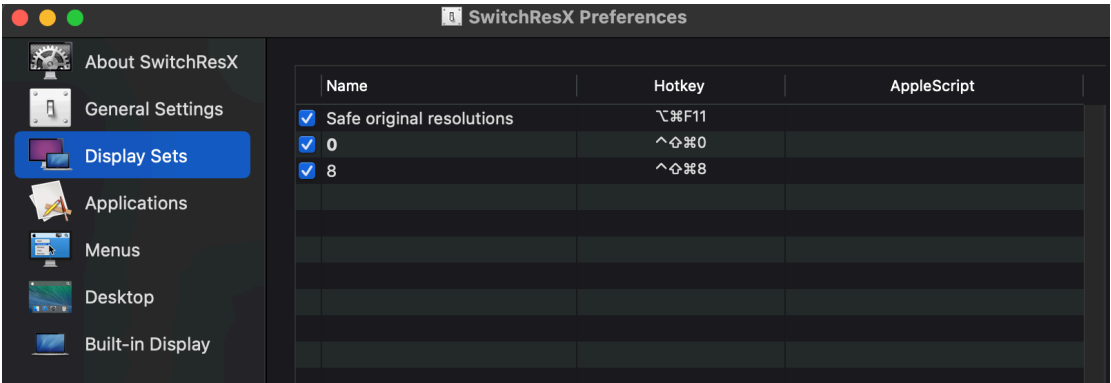


将这个软件拖入应用软件，并设置开机启动。注意设置隐私控制权限。

2. 打开



设置如图分辨率切换快捷键。分辨率可以自己设置。



这样每次开机后都会切换分辨率一次。可以临时解决睡醒后 1/4 屏幕的问题。