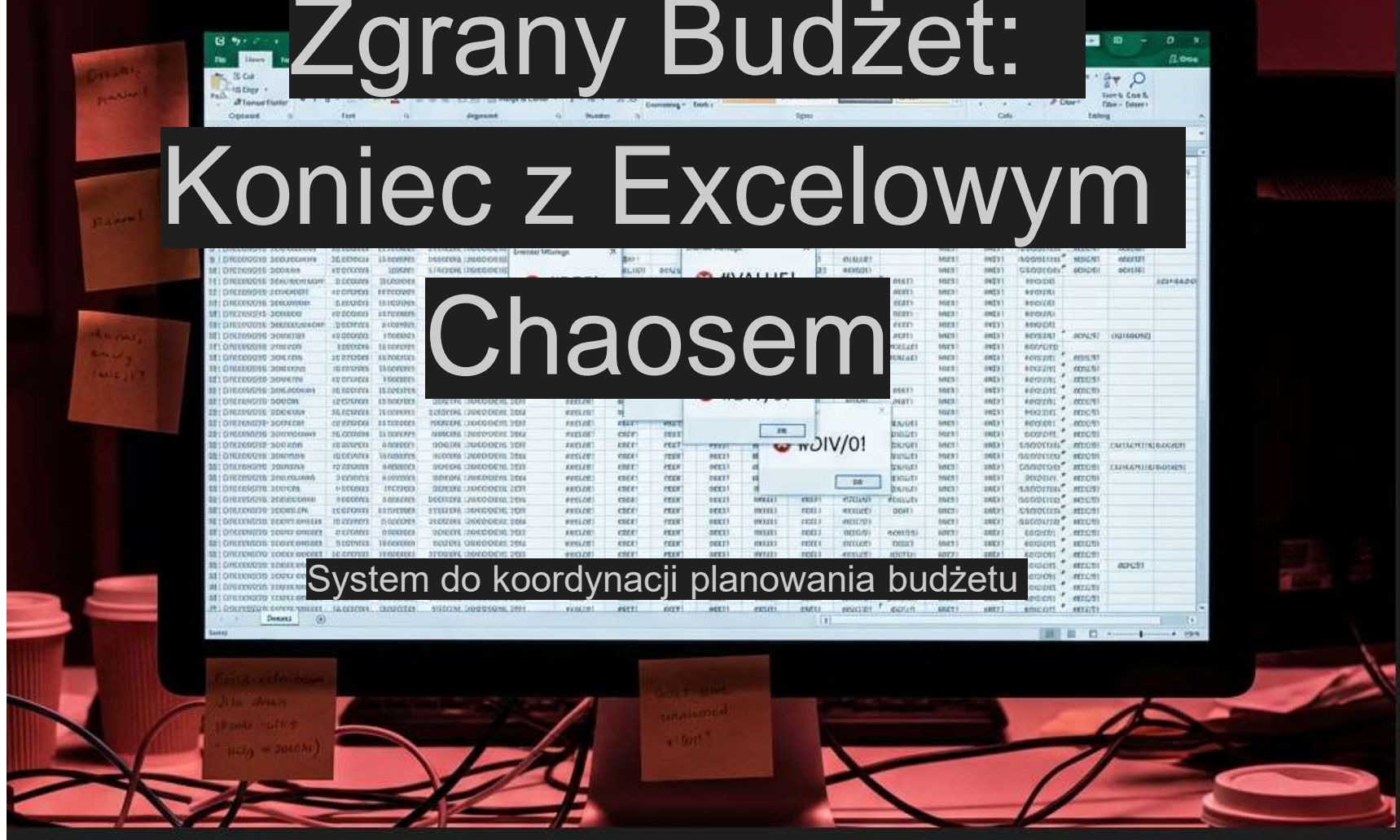


Zgrany Budżet:

Koniec z Excelowym

Chaossem

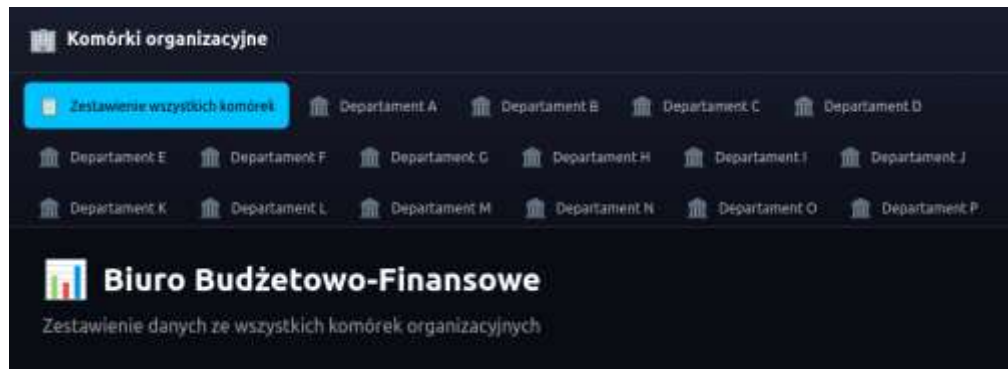
System do koordynacji planowania budżetu



Wyzwanie: Monolit Excela

Stan obecny

- **Jeden plik** dla 16 departamentów.
- **600+ wierszy** trudnych do zarządzania.
- Ręczne "rozciniwanie" i "sklejanie" plików.
- Brak historii zmian i kontroli wersji.

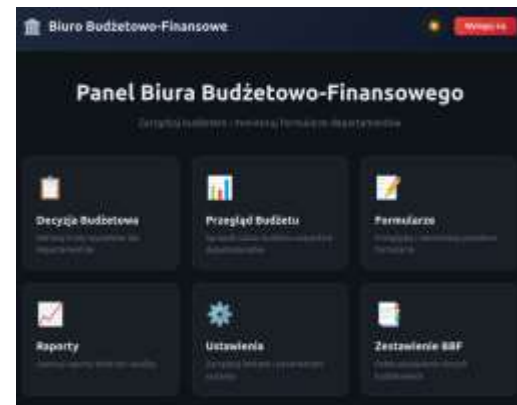


Nasze Rozwiązanie: Zgrany Budżet

Centralna Platforma Budżetowa

Zastępujemy pliki Excel nowoczesną aplikacją webową.

- Bezpieczeństwo: Każdy widzi tylko swoje dane.
- Wygoda: Interfejs, który prowadzi za rękę.
- Kontrola: Walidacja w czasie rzeczywistym.

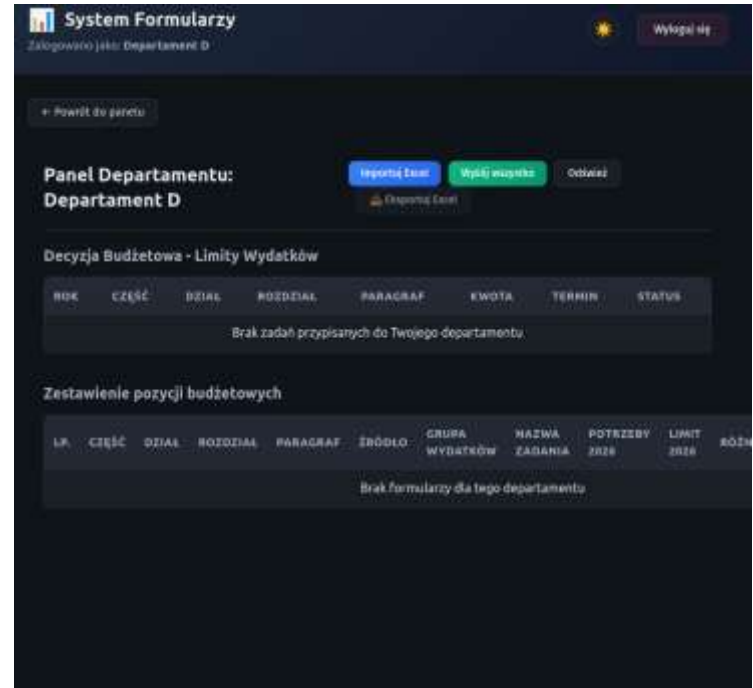


Separacja i Bezpieczeństwo

"Nie widzisz - nie zepsujesz"

Każdy departament ma swój odizolowany widok.

- Departament Cyfryzacji widzi tylko swoje zadania.
- Biuro Finansowe ma widok "Z lotu ptaka" (Master View).
- Brak możliwości przypadkowego nadpisania danych innej komórki.

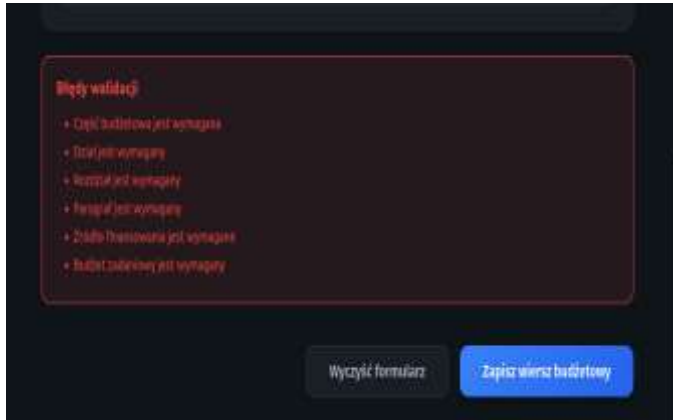


Walidacja "Live"

Asystent, nie tylko formularz

System sprawdza poprawność w trakcie pisania:

1. Limity: Czy kwota nie przekracza przyznanych środków?
2. Słownik: Czy kod (Dział/Rozdział) istnieje w klasyfikacji?
3. Logika: Czy sumy się zgadzają?



Automatyzacja Procesu

Od Formularza

1. Import: Masz dane w Excelu?
Wrzuć je (Drag & Drop).
2. Batch Update: "Wyślij wszystko"
jednym kliknięciem.
3. Auto-Merge: System sam scala
dane od 16 departamentów.
4. Export: Generowanie gotowych
pism urzędowych (Word).

The screenshot shows the 'Przegląd Budżetu' (Budget Overview) page of the 'Biuro Budżetowo-Finansowe' (Budget and Finance Office) system. The interface includes a header with the office name and a 'Wyloguj się' (Logout) button. Below the header, there's a 'Powrót do panelu' (Return to panel) button. The main section displays the 'Przegląd Budżetu' title and a subtitle 'Zestawienie danych ze wszystkich komórek organizacyjnych' (Summary of data from all organizational cells). A summary bar shows '0 Departamentów', '0 Wierszy', '0,00 zł Potrzeby 2026', and '0,00 zł Limit 2026'. Below this, there are 'Filtry' (Filters) and 'Eksportuj do Excel' (Export to Excel) buttons. The main content area is a table with columns for budget details, each with a 'Szukaj...' (Search...) input field. The columns are: CZĘŚĆ BUDŻETOWA, DZIAŁ, ROZDZIAŁ, PARAGRAF, ŹRÓDŁO FINANSOWANIA, GRUPA WYDATKÓW, BUDŻET ZADANIOWY (PEŁNY), BUDŻET ZADANIOWY (FUNKCJA/ZADANIE), NAZWA PROGRAMU/PROJEKTU, NAZWA JEDNOSTKI ORGANIZACYJNEJ, PLAN WŁ, DYSPOZYCYJNE ŚRODKÓW, BUDŻET, NAZWA ZADANIA, SZCZEGÓŁOWE WZASADNIENIE, and PRZESZCZĄCZENIE WYDATKÓW.

Technologia

Stack Technologiczny

- Frontend: React + Vite (Szybkość, Responsywność)
- Backend: Next.js + Prisma (Wydajność, Typowanie)
- Baza Danych: SQLite / PostgreSQL (Relacyjność, Spójność)

Decyzja Budżetowa - Definiowanie limitów

Filtry (wybierz co najwyżej jeden)

Limit budżetowy	Data
<input type="text" value="wybierz limit budżetowy..."/>	<input type="text" value="wybierz limit..."/>
Limit	Paragraf
<input type="text" value="wybierz limit..."/>	<input type="text" value="wybierz paragraf..."/>
Zródło finansowania	Grupa wydatków
<input type="text" value="wybierz źródło finansowania..."/>	<input type="text" value="wybierz grupę wydatków..."/>
Budżet zadaniowy	Kierownik organizacji
<input type="text" value="wybierz budżet zadaniowy..."/>	<input type="text" value="wybierz kierownika organizacji..."/>

Dane budżetowe

Rok budżetu *	Kwota *	Termin wykonania
<input type="text" value="2025"/>	<input type="text" value="0.00"/>	<input type="text" value="mm / dd / yy"/>

+ Dodaj pozycję limitu

Korzyści Wdrożenia

Obszar	Przed (Excel)	Po (Zgrany Budżet)
Czas scalania	Dni	Sekundy
Błędy danych	Częste	Wyeliminowane
Transparentność	Znikoma	Pełna (Dashboard)
Koszt zmian	Wysoki	Niski

Dlaczego Zgrany Budżet?



Ponieważ budżet państwa jest zbyt ważny, by polegać na kruchych formułach w Excelu.



Dajemy narzędzie, które przywraca **kontrolę**, **bezpieczeństwo** i **spokój**.



Dziękujemy za uwagę.