

★

Python, 스크립트 언어 프로젝트 #2 발표 평가

스크립트 언어 01반
2020180041 최유진

계획 동기

대학생과 직장인인 가족의 과제, 인터넷 검색시의 불편함을 건의받았고, 이를 개선하고 도움을 줄 수 있는 프로그램을 만들어 보고자 하였습니다.

"구글 검색할때 검색기능을 매번 까먹는데, 검색할때 보면서 할 수 있었으면 좋겠어"
특정 자주 사용하는 언어(+,-)를 버튼으로 옆에 띄어놓고 사용할 수 있습니다.

"동일한 검색어를 다른창에다 복붙하기 너무 귀찮아"
한번의 엔터로 4개의 창, 탭, 영어검색, 논문검색 등을 부를 수 있게 했습니다.

"과제중 시간이 너무 빠르게 지나가서, 간단한 알람이 있었으면 좋겠어."
디지털 시계로 알람을 설정할 수 있게 만들어 보았습니다

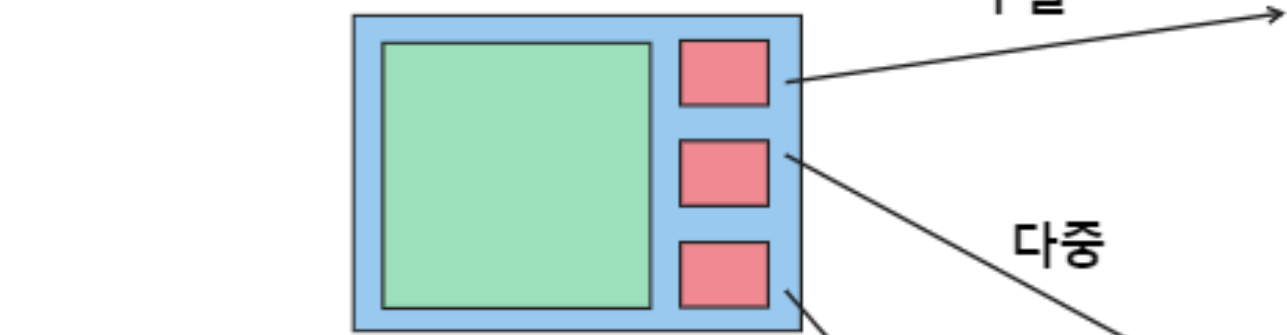
이외에 출처 클립보드 복사 기능이 있습니다.

주요 기능	구현한 기능 범위(100%+@)	세부 디테일 구현범위
구글 전용 명령어 창	(1) 구글 검색창을 띄우고, 버튼을 누르면 기능언어(+ - "'")가 입력됩니다. (2)검색중에도 항상 볼 수 있으며, 기능에 대한 설명이 적혀있습니다.	마지막으로 썼던 기능언어를 CTRL+D를 누르면 사용할 수 있습니다.
멀티 검색 창	(1)새로운 검색어 입력창에 단어를 입력하면 검색창이 4개가 뜹니다. (2) 영어 검색체크시 영어로 번역된 단어,문장이 검색됩니다. (3) 논문 체크시, 논문 사이트에서 검색할 수 있습니다.	브라우저 창만 종료시킬 수 있습니다. 창, 탭으로 띄울지 체크박스로 선택할 수 있습니다. 영어 검색시 영어검색이 필요한 사이트에서 영어로 번역되어 검색됩니다.
알람시계 창	(1)디지털 시계를 띄웁니다. (2) 시간을 입력받아 (AM, PM) 알람을 설정할 수 있습니다.	기존 범위 100%
기본창	(1)기능연결 버튼 3개와 사진을 띄웁니다. (2)3가지 메뉴를 띄웁니다.	사진을 클릭시 문구 색이 바뀝니다. 사진 변경시 다음 실행에 지정진으로 바뀝니다. 출처 클립보드, 검색 주소 바꾸기가 있습니다.


메뉴 -1 파일 불러오기로
이미지 추가. 이미지를
불러올 경우 랜덤
응원문구(공부재촉)가
붙은 사진이 초록공간에.

메뉴 -2 검색창 주소들
변경할 수 있을 것. =>
이미 들어있는
여러개의 주소중 4개
꺼내와서 저장.

이전 이미지를 기록할
수 있도록 서버 pr를
작성할 것.



구글



다중

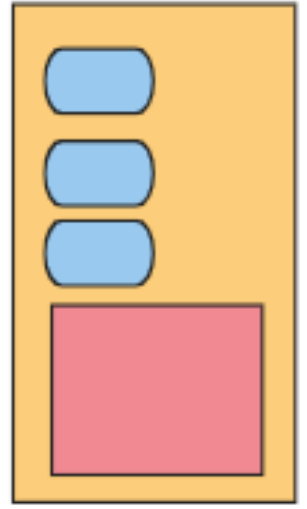
검색어를 입력받을 창
입력후 엔터시 4개가
떠옴.

타이머

시간이 써있음

분단위로 시간 입력,
알람 설정 가능
시간 이후 소리울림.

눌러서 +, - "" 추가버튼,
이에 대한 설명도 옆에
써져있음.



각 1개씩 창 띄우기, 탭, 영어
검색
가능하면 출처 복사 기능
(주소 만입력)
브라우저 창만 종료가능

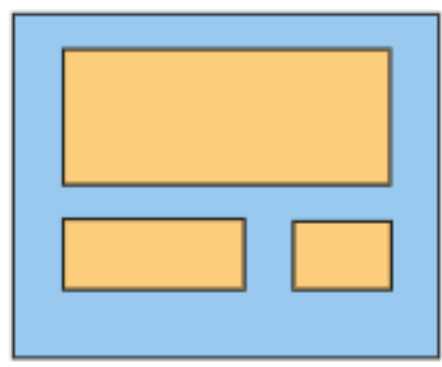
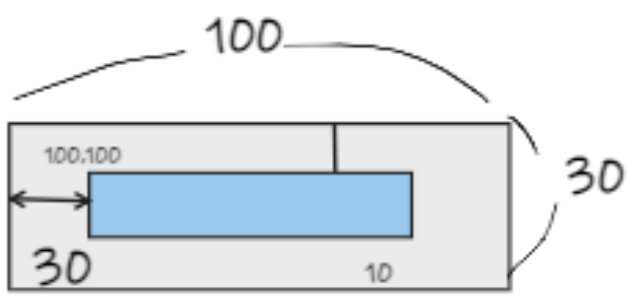
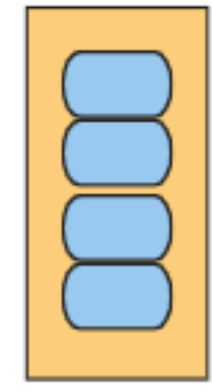



사진 클릭시 문구색 바뀜.

위 명령어로 대표사진, mulitSearch의 주소 랜덤변경, 출처 클립보드 복사.

오른쪽 버튼으로 구글 Help기능창, MultiSearch, 디지털 알람시계 기능.

