

Отчет по анализу деятельности магазина "Ваш ремонт" с 2000 по 2003 гг.

Рассмотрим распределение валовой прибыли по годам.

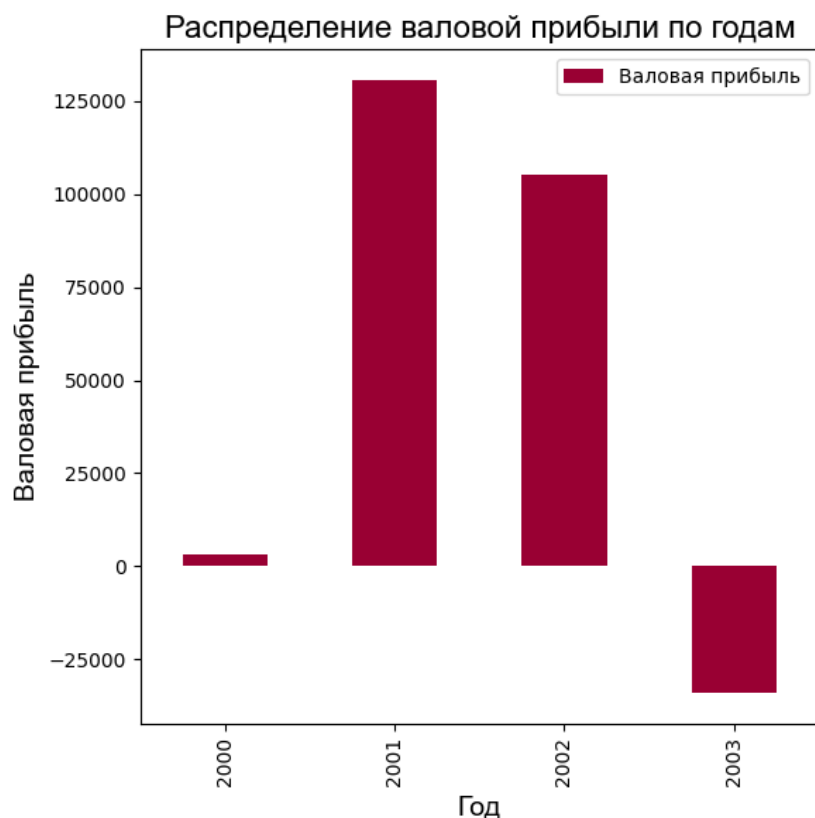


Таблица 1. Данные по распределению валовой прибыли по годам

	Год	Валовая прибыль
0	2000	2999.39
1	2001	130650.77
2	2002	105340.52
3	2003	-34018.20

Как видно из данных таблицы 1, валовая прибыль за 2000 г. очень низкая, а в 2003 г. магазин понес убытки. Величина наценки на стоимость товаров приведена в таблице 2.

Таблица 2. Данные по величине торговой наценки

	Год	Производитель	Продукт	min	max
				Наценка, %	Наценка, %
0	2000	Ceresit	glue cm 1 l	6.72	12.88
1	2000	Ceresit	grout	5.34	10.67
2	2000	Knauf	fugen	2.50	15.94
3	2000	Knauf	rotband	1.84	11.15
4	2000	Makroflex	polyurethane foam premium of winter	12.07	17.34
5	2000	Rockwool	partial fill cavity slab 100	1.57	6.59
6	2000	Rockwool	partial fill cavity slab 50	1.89	11.26
7	2000	Rockwool	partial fill cavity slab 80	1.57	9.61
8	2000	Rockwool	rockclose insulated dpc 20	2.02	10.10
9	2000	Tikkurila	everal aqua 40	4.05	12.25

	Год	Производитель	Продукт	min	max
				Наценка, %	Наценка, %
10	2000	Tikkurila	helmi 10	3.21	10.79
11	2000	Tikkurila	helmi primer	5.06	12.24
12	2000	Tikkurila	kiva 10	3.85	6.90
13	2000	Tikkurila	kiva 30	3.17	7.24
14	2000	Tikkurila	kiva 70	2.15	11.43
15	2001	Ceresit	epoxy grouts	1.62	8.54
16	2001	Ceresit	glue cm 11	6.44	10.59
17	2001	Ceresit	glue cm 17	4.25	13.88
18	2001	Knauf	fugen	15.94	22.50
19	2001	Knauf	rotband	3.34	12.53
20	2001	Makroflex	polyurethane foam	11.54	19.78
21	2001	Makroflex	polyurethane foam premium of winter	14.55	28.79
22	2001	Rockwool	partial fill cavity slab 100	1.69	10.48
23	2001	Rockwool	partial fill cavity slab 80	2.84	10.99
24	2001	Rockwool	rockclose insulated dpc 20	2.51	13.55
25	2001	Tikkurila	everal aqua 10	7.09	14.57
26	2001	Tikkurila	everal aqua 10 interior	5.06	14.47
27	2001	Tikkurila	everal aqua 40	4.05	11.34
28	2001	Tikkurila	helmi 30	7.48	17.09
29	2001	Tikkurila	helmi primer	8.71	15.18
30	2001	Tikkurila	kiva 10	4.41	9.62
31	2001	Tikkurila	kiva 30	10.52	18.10
32	2002	Ceresit	epoxy grouts	1.73	10.86
33	2002	Ceresit	glue cm 11	7.15	19.46
34	2002	Knauf	rotband	2.67	9.81
35	2002	Makroflex	foam mounting	7.17	16.50
36	2002	Makroflex	polyurethane foam	12.09	28.02
37	2002	Makroflex	polyurethane foam premium of winter	7.74	12.07
38	2002	Rehau	1 in. RAUPEX Blue UV Shield Pipe	17.39	38.70
39	2002	Rehau	1 in. RAUPEX Red UV Shield Pipe	31.74	36.96
40	2002	Rehau	1/2 in. RAUPEX Blue UV Shield Pipe	26.00	61.33
41	2002	Rockwool	partial fill cavity slab 100	1.69	9.74
42	2002	Rockwool	partial fill cavity slab 50	1.89	11.93
43	2002	Rockwool	rockclose insulated dpc 30	9.22	11.32
44	2002	Tikkurila	everal aqua 10 interior	5.06	16.70
45	2002	Tikkurila	kiva 10	7.13	16.52
46	2002	Tikkurila	kiva 70	7.35	13.69
47	2003	Ceresit	glue cm 11	12.59	22.60
48	2003	Knauf	fugen	34.06	46.56
49	2003	Knauf	rotband	4.38	13.70
50	2003	Makroflex	polyurethane foam	23.08	32.69
51	2003	Rehau	1 in. RAUPEX Blue UV Shield Pipe	60.43	65.22
52	2003	Rehau	1 in. RAUPEX Red UV Shield Pipe	36.52	63.48
53	2003	Rehau	3/4 in. RAUPEX Red UV Shield Pipe	45.29	61.76
54	2003	Rockwool	partial fill cavity slab 100	2.81	11.99
55	2003	Rockwool	partial fill cavity slab 50	6.66	6.66
56	2003	Rockwool	rockclose insulated dpc 30	4.33	8.61

	Год	Производитель	Продукт	min	max
				Наценка, %	Наценка, %
57	2003	Tikkurila	helmi 10	9.62	19.44
58	2003	Tikkurila	helmi primer	11.65	25.06
59	2003	Tikkurila	kiva 30	12.33	20.70
60	2003	Tikkurila	kiva 70	11.20	18.89

Согласно данным таблицы 2, минимальная величина наценки на стоимость товара в 2000 г. составляет 1.57%, в 2001 г. - 1.62%, в 2002 г. - 1.69%, в 2003 г. - 2.81%. Все реализованные товары были проданы по цене выше закупочной. Рассмотрим распределение остатков товаров по каждому году.

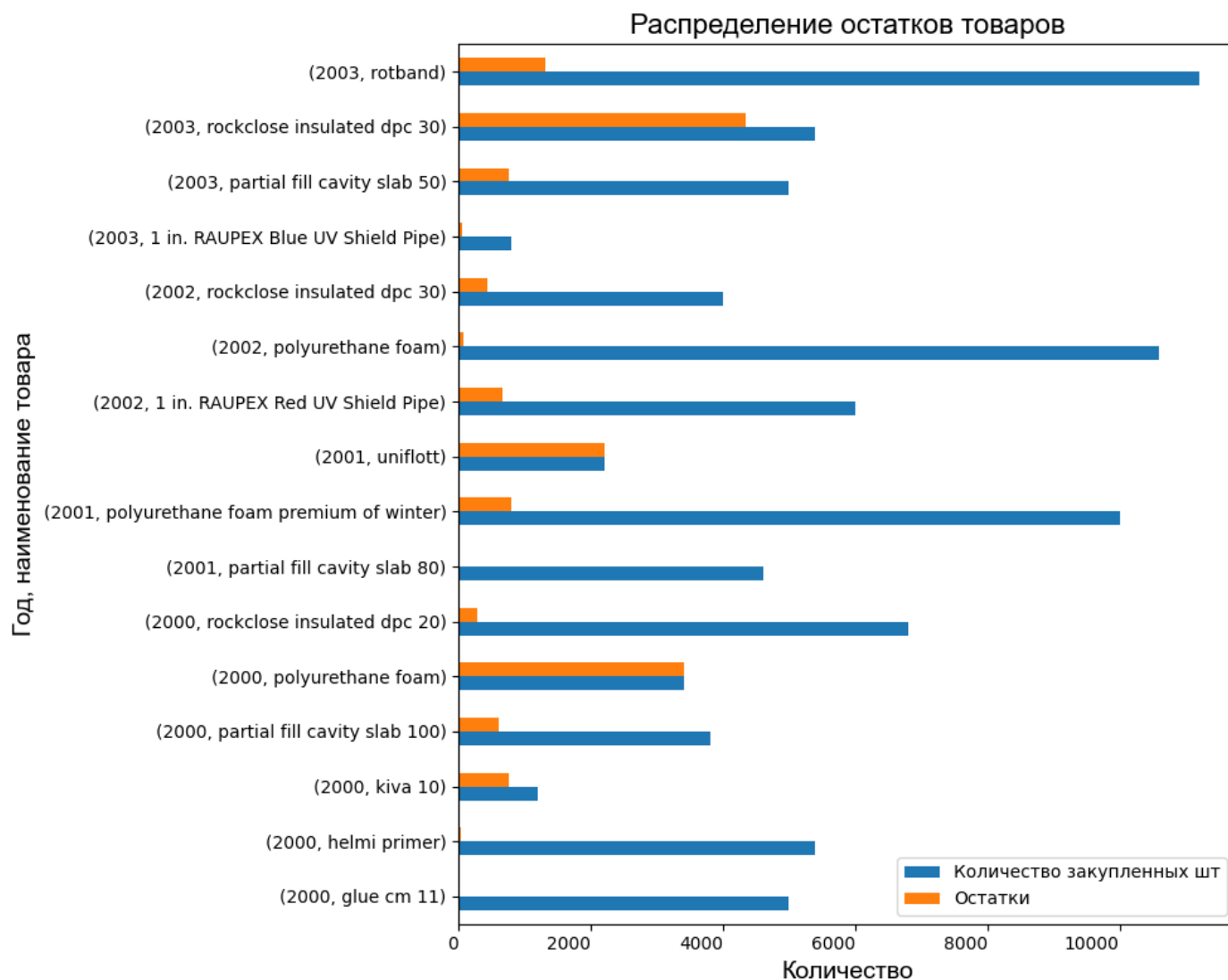


Таблица 3. Распределение остатков товаров по годам

	Год	Производитель	Продукт	Количество закупленных шт	Остатки	%
0	2000	Ceresit	glue cm 11	5000.0	9.0	0.18
1	2000	Makroflex	polyurethane foam	3400.0	3400.0	100.00
2	2000	Rockwool	partial fill cavity slab 100	3800.0	596.0	15.68
3	2000	Rockwool	rockclose insulated dpc 20	6800.0	276.0	4.06
4	2000	Tikkurila	helmi primer	5400.0	24.0	0.44
5	2000	Tikkurila	kiva 10	1200.0	763.0	63.58

	Год	Производитель	Продукт	Количество закупленных шт	Остатки	%
6	2001	Knauf	uniflott	2200.0	2200.0	100.00
7	2001	Makroflex	polyurethane foam premium of winter	10000.0	800.0	8.00
8	2001	Rockwool	partial fill cavity slab 80	4600.0	2.0	0.04
9	2002	Makroflex	polyurethane foam	10600.0	69.0	0.65
10	2002	Rehau	1 in. RAUPEX Red UV Shield Pipe	6000.0	662.0	11.03
11	2002	Rockwool	rockclose insulated dpc 30	4000.0	430.0	10.75
12	2003	Knauf	rotband	11200.0	1301.0	11.62
13	2003	Rehau	1 in. RAUPEX Blue UV Shield Pipe	800.0	50.0	6.25
14	2003	Rockwool	partial fill cavity slab 50	5000.0	766.0	15.32
15	2003	Rockwool	rockclose insulated dpc 30	5400.0	4341.0	80.39

Вследствие наличия большого количества остатков были недополучены средства в размере, указанном в таблице 4.

Таблица 4. Недополученные средства по годам

	Количество закупленных шт	Количество проданных шт	Остатки	Стоимость закупки	Выручка	Недополученные средства
Год						
2000	8400.0	3641.0	4759.0	191970.0	153210.57	38759.43
2001	2200.0	0.0	2200.0	16610.0	0.00	16610.00
2002	4000.0	3570.0	430.0	91520.0	90456.06	1063.94
2003	21600.0	15192.0	6408.0	502842.0	389542.82	113299.18

Существенное увеличение валовой прибыли в 2001 и 2002 гг. связано с продажей остатков продукции, приобретенной в прошлые годы. Данные приведены в таблице 5.

Таблица 5. Дополнительные средства по годам от продажи товаров, приобретенных в прошлые периоды

	Средства от продажи остатков товаров за прошлые периоды
Год	
2001	72446.59
2002	2865.70
2003	10076.03

Вклад в валовую прибыль продукции различных производителей, приведен в таблице 6.

Распределение валовой прибыли по производителям в 2002 г.

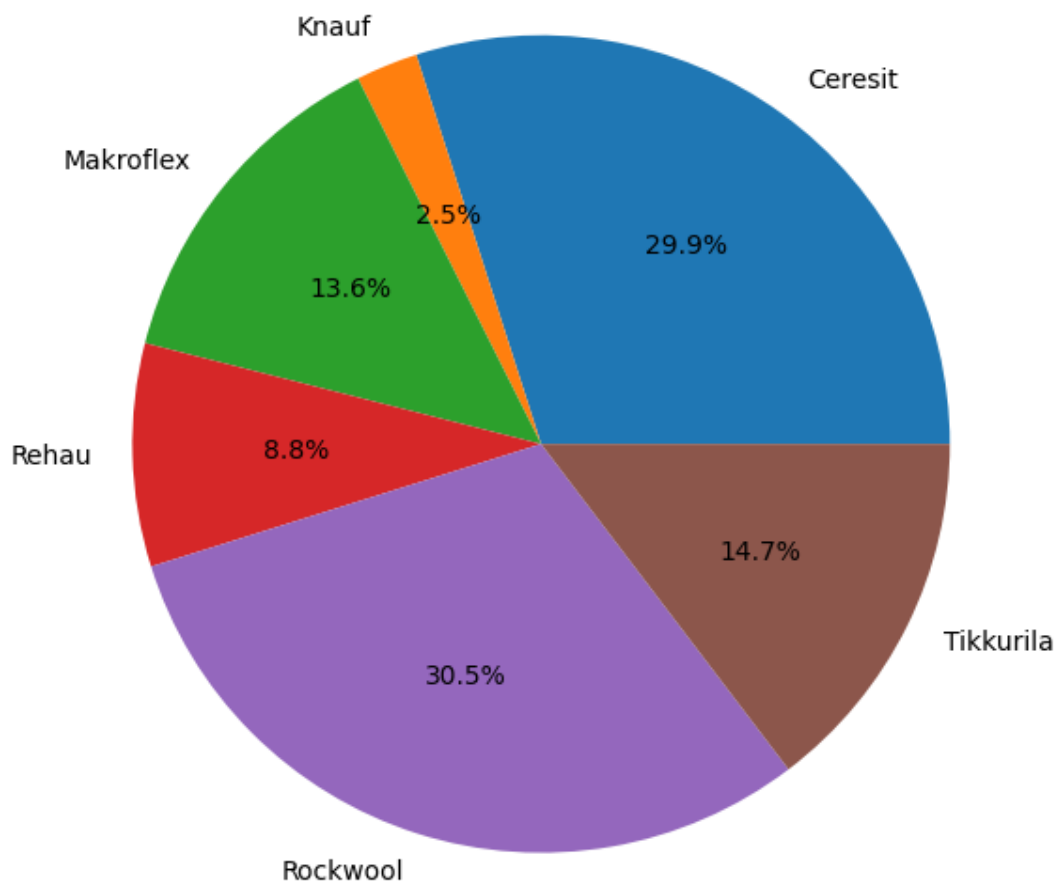


Таблица 6. Соотношение вклада в валовую прибыль продукции различных производителей

		Валовая прибыль
Год	Производитель	
2000	Ceresit	3395.09
	Knauf	8724.00
	Makroflex	-12193.28
	Rockwool	-1138.84
	Tikkurila	4212.42
2001	Ceresit	29518.58
	Knauf	-8960.37
	Makroflex	19562.87
	Rockwool	67592.74
	Tikkurila	22936.95
2002	Ceresit	31541.20
	Knauf	2581.49
	Makroflex	14364.11
	Rehau	9289.88
	Rockwool	32131.33
	Tikkurila	15432.51
2003	Ceresit	5140.92

		Валовая прибыль
Год	Производитель	
	Knauf	2520.85
	Makroflex	321.44
	Rehau	13500.85
	Rockwool	-90987.54
	Tikkurila	35485.28

На основании вышеизложенного, можно сделать вывод, что продукция компании Rockwool(partial fill cavity slab 50, rockclose insulated dpc 30) и Knauf (uniflott) не пользуется спросом у покупателей. Рекомендуется исключить дальнейшую закупку указанной продукции.