

## Onlinemagasinet dinUddannelse.dk

Et web-magasin om erhvervsuddannelserne

Onlinemagasinet dinUddannelse.dk har i år fokus på erhvervsuddannelserne. Magasinet sætter hen over året erhvervsskolerne og –uddannelserne i fokus. Det gøres igennem en række portrætter af dels erhvervsskolerne, og dels de mange erhvervsuddannelser.

Den overordnede målsætning for dinUddannelse.dk er at få flere til at vælge en erhvervsuddannelse.

Om en måned zoomer magasinet ind på Roskilde Tekniske Skole i cirka 14 dage, med et særligt fokus på CMK og uddannelsen til webudvikler. Her vil studiemiljø og generelle forhold omkring hverdagen på skolen, og i undervisningen, være genstand for særlig opmærksomhed. Det er derfor vigtigt for skolen at blive profileret bedst muligt.

Hver gruppe i klassen skal lave ét interview med tilhørende portrætfoto. Det aftales i klassen, hvem der laver hvilket interview. Interviewet skal efterfølgende omskrives til en portræt-artikel om vedkommende. Artiklen skal godkendes af den interviewede person. Personen kan være en elevråds-repræsentant, en elev på hovedforløbet, en lærer, eller en studievejleder.



Find i gruppen ud af, hvilke øvrige afdelinger RTS består af. Dette dokumenteres i et fælles dokument på LMS. Hver gruppe skal skrive en baggrundsartikel (med fotos) af en afdeling på skolen, samt hvilke uddannelser afdelingen udbyder mv. Det aftales i klassen, hvilken gruppe der tager hvilken afdeling.



Artiklerne der skal produceres, deles med resten af klassen, så alle grupper får del i alle interviews, portrætbilleder og baggrundsartikler.



Hver gruppe skal lave en feature-artikel om uddannelsen til webudvikler. Den skal sælge uddannelsen og give læseren et indblik i, hvad man beskæftiger sig med på uddannelsen, hvordan undervisningen foregår mv.

Disse artikler skal danne indholdet til sitet. Deadlines for interview skal fremgå af tidsplan.



Der udarbejdes et sitemap over alle instanser/sider på sitet.



Der udarbejdes en tidsplan ud fra sitemappet og plan for interviews. Dvs. at de enkelte sider beskriver funktionaliteter samt rækkefølge og tidsforbrug for udførelse. Tidsplanen skal desuden vise hvem i gruppen der løser det givne modul/emne. Tidsplanen skal godkendes.






Projektet kodes i HTML og CSS, og gruppens tidsplan revideres og dagens opgaver aftales hver morgen til morgenmødet.

## Tekniske krav til det endelige produkt.

Sitets layout skal udnytte skærmens fulde bredde, og være semantisk korrekt opsat i HTML/CSS.

Særlige fokusområder:

- Egen tastning (ikke copy-paste) af HTML/CSS
- Færdighedsgrad
  -  Brug af korrekte tags i forhold til layout.  
Brug af korrekte CSS-regler i forhold til Style Guide
  -  Brug af links til navigation mellem sider  
Korrekt opsætning af undersider i forhold layout og Style Guide
  -  Brug af Flexbox i forbindelse med visning af artikler  
Responsivt design
- Brug af CSS-layout modulet Flexbox (Flexbox model)

## Hver gruppe skal:

- Finde oplysninger om samtlige afdelinger på RTS. Dette dokumenteres på LMS
- Skrive en artikel om en afdeling. Denne deles med klassen.
- Skrive et portræt af en medarbejder eller elev på CMK. Denne deles med klassen
- Skrive en feature-artikel om uddannelsen til webudvikler
- Udarbejde et sitemap.
- Udarbejde en tidsplan.
- Kode HTML/CSS (Korrekt opsætning) på baggrund af style-guide og wireframes
- Foretage tilpasning af billeder og grafiske elementer – Optimer og beskær billeder og lav grafiske elementer, så de kan bruges på hjemmesiden
- Kvalitetssikre det færdige produkt – Er det godt håndværk? (Kodevalidering - HTML og CSS)

## Hver elev skal:

- Bidrage til indhold i artikler
- Skrive HTML og CSS i forhold til den givne side man skal arbejde på ifølge tidsplanen
- Være medvirkende til at gruppearbejdet forløber flydende
- Overholde deadlines
- Deltage aktivt på morgenmøde
- Give feed back til de andre i gruppen