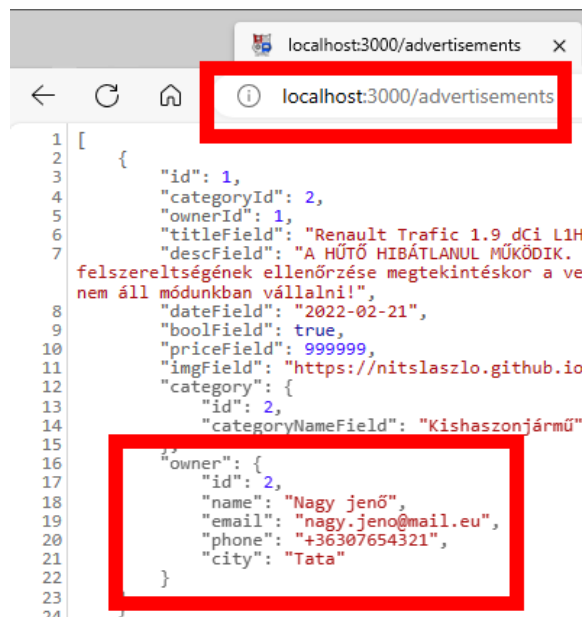


14A. A csoport Vue.js dolgozat

1. Projekt mappa neve és helye: **D:\Vezetéknév_Keresztnév_14A-A**
2. A **db.json** állományban az **advertisements** kollekció minden **categoryID** mezője után vegyél fel egy új mezőt **ownerId** névvel és 1-es értékkel minden dokumentumba (15x)!
3. A **db.json** állomány meglévő kollekciói után hozzá létre új kollekciót a következők szerint!

```
"owners": [  
  {  
    "id": 1,  
    "name": "Kiss Tamás",  
    "email": "kiss.tamas@mail.eu",  
    "phone": "+36201234567",  
    "city": "Győr"  
  },  
  {  
    "id": 2,  
    "name": "Nagy Jenő",  
    "email": "nagy.jeno@mail.eu",  
    "phone": "+36307654321",  
    "city": "Tata"  
  }  
]
```

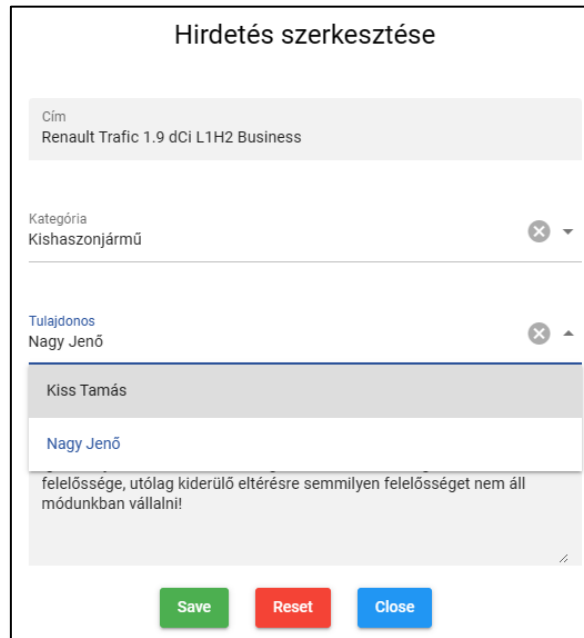
4. A store-ban módosítsd a megfelelő **interfészeket** a fenti változások szerint! Az új kollekcióhoz (**owners**) használd az **IOther** interface-t!
5. A **routes.json** állományban oldjad meg, hogy a hirdetések lekérdezésénél a tulajdonos adatai is kerüljenek be a **json-server** válaszába! Használd a **json-server** dokumentációt és teszteld az API válaszát a böngésződbben a következő minta szerint!



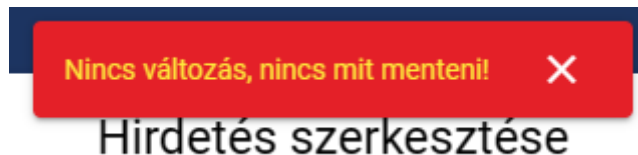
6. Módosítsd a **TablePage.vue** állományt úgy, hogy a tulajdonos neve megjelenjen a kategória mező után a következő minta szerint!

Hahu hirdetések							
<input type="checkbox"/>	Azon	Cím	Leírás	Kategória	Tulajdonos	Kép	Tehermentes
<input type="checkbox"/>	1	Renault Trafic 1.9 dCi L1H2 Business	A HÚTÓ HIBÁTLANUL MŰKÖDIK. Az autohoz fél év szavatosság, és km igazolás jár. Az autó felszereltségének ellenőrzése megtekin...	Kishaszonjármű	Nagy jenő		<input type="checkbox"/>
<input type="checkbox"/>	3	BMW K 1600 B Grand America	Eladó egy BMW K1600-as Grand America! A motort 2018. novemberében márkakereskedésben vásároltam, amely	Motorkerékpár	Kiss Tamás		<input type="checkbox"/>

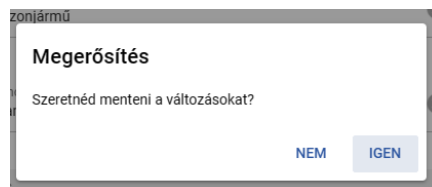
7. Oldjad meg, hogy a Tulajdonos megjelenítésekor előre a keresztnév, utána a vezetéknév kerüljön a Quasar Table objektumában! Feltételezheted, hogy minden tulajdonos neve „Vezetéknév Keresztnév” formátumú a dokumentumokban!
8. Adjál a store-hoz aszinkron metódust **other_GetAll()** azonosítóval, ami GET paranccsal az „api/owners” route-on lekérdezi és eltárolja az összes tulajdonost!
9. A kijelölt dokumentum szerkesztésekor oldjad meg, hogy egy legördülő listából a tulajdonos nevét is meg lehessen adni a következő minta szerint! A tulajdonos lista frissítése a dialógusablak megnyitásával történjen meg!



10. Ha a **Save** parancsgombra úgy kattintunk, hogy nem változott semmi, akkor a Quasar Notify objektumával jelentsd meg a következő úszó üzenetet és ne történjen mentés!



11. Ha változott bármilyen adat a szerkesztéskor, akkor egy megerősítés (Quasar – Dialog) után történjen meg a változások mentése!



12. A mentés indítása után (a felhasználó az „IGEN” gombra kattintott) a szerkesztés dialógusablaka automatikusan záródjon be!
13. Ha a felhasználó a „Nem”-re kattint, akkor legyen lehetősége folytatni a szerkesztést!
14. A felvételt nevezd át: **D:\Vezetéknév_Keresztnév.mkv**-re