

Buchungshilfe zum ~~BANANA~~-Buchhaltungsprogramm



Viel Spaß beim Buchen!
Und denk daran:
Soll an Haben ☺

Inhaltsverzeichnis

1. Eröffnung der Buchhaltung.....	2
2. Einfacher Buchungssatz.....	3
3. Zusammengesetzter Buchungssatz.....	3
4. Buchungen mit Umsatzsteuer.....	4
5. Vorsteuer- oder Umsatzsteuerkorrektur (Rücksendung)	4

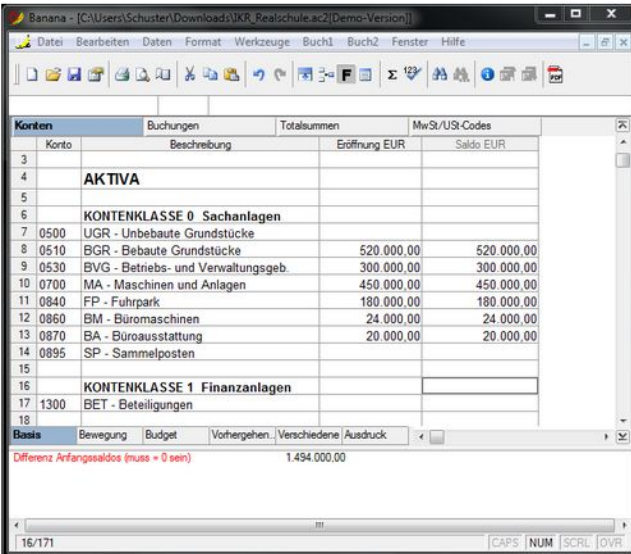
1. Eröffnung der Buchhaltung

Wir müssen im BANANA-Buchhaltungsprogramm keine Eröffnungsbuchungssätze eintragen.

Die Anfangsbestände der aktiven und passiven Bestandskonten werden im Bereich **Konten** in der Spalte *Eröffnung EUR* eingetragen.

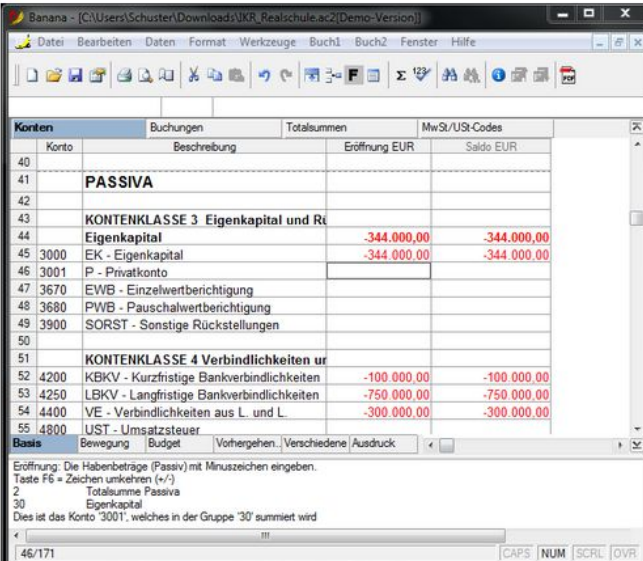
Achtung: Bei den passiven Bestandskonten musst du den Betrag mit einem Minuszeichen in die Spalte *Eröffnung EUR* eintragen.

Beispiel aktive Bestandskonten:



Konto	Buchungen	Totalsummen	MwSt/UST-Codes
Konto	Beschreibung	Eröffnung EUR	Saldo EUR
AKTIVA			
KONTENKLASSE 0 Sachanlagen			
0500	UGR - Unbebaute Grundstücke		
0510	BGR - Bebaute Grundstücke	520.000,00	520.000,00
0530	BVG - Betriebs- und Verwaltungsgeb.	300.000,00	300.000,00
0700	MA - Maschinen und Anlagen	450.000,00	450.000,00
0840	FP - Fuhrpark	180.000,00	180.000,00
0860	BM - Büromaschinen	24.000,00	24.000,00
0870	BA - Büroausstattung	20.000,00	20.000,00
0895	SP - Sammelposten		
KONTENKLASSE 1 Finanzanlagen			
1300	BET - Beteiligungen		
Differenz Anfangssaldos (muss = 0 sein) 1.494.000,00			

Beispiel passive Bestandskonten:

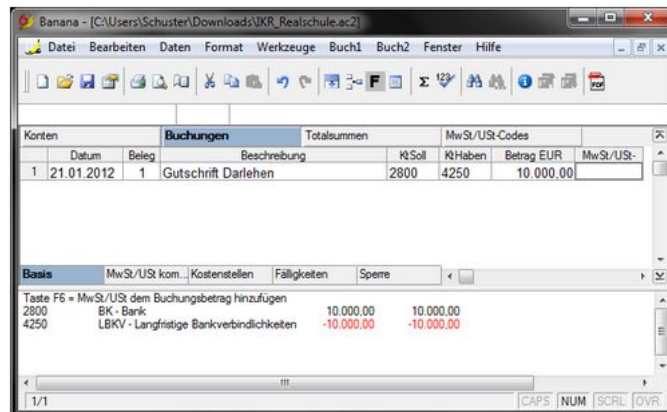


Konto	Buchungen	Totalsummen	MwSt/UST-Codes
Konto	Beschreibung	Eröffnung EUR	Saldo EUR
PASSIVA			
KONTENKLASSE 3 Eigenkapital und R			
Eigenkapital			
3000	EK - Eigenkapital	-344.000,00	-344.000,00
3001	P - Privatkonto	-344.000,00	-344.000,00
3670	EWB - Einzelwertberichtigung		
3680	PWB - Pauschalwertberichtigung		
3900	SORST - Sonstige Rückstellungen		
KONTENKLASSE 4 Verbindlichkeiten ur			
4200	KBKV - Kurzfristige Bankverbindlichkeiten	-100.000,00	-100.000,00
4250	LBKV - Langfristige Bankverbindlichkeiten	-750.000,00	-750.000,00
4400	VE - Verbindlichkeiten aus L. und L.	-300.000,00	-300.000,00
4800	UST - Umsatzsteuer		
Eröffnung: Die Habenbeträge (Passiv) mit Minuszeichen eingeben. Taste F6 = Zeichen umkehren (+/-) 2 Totalsumme Passiva 30 Eigenkapital Dies ist das Konto '3001', welches in der Gruppe '30' summiert wird			

2. Einfacher Buchungssatz

Im Bereich *Buchungen* werden die Buchungssätze eingegeben.

Bei einfachen Buchungssätzen (z. B. 2800 BK an 4250 LBKV 10.000,00 €) musst du das Datum, eine fortlaufende Belegnummer, einen kurzen Buchungstext, das Sollkonto, dann das Habenkonto und schließlich den Betrag eintragen.

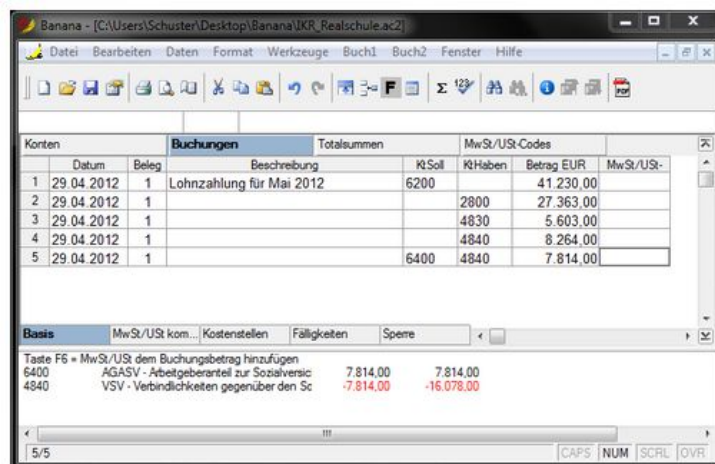


3. Zusammengesetzter Buchungssatz

Bei Buchungen mit mehr als zwei Konten / Beträgen (Ausnahme UST, siehe später) gilt immer: **Je Zeile wird ein Konto gebucht. Datum und Belegnummer zusammengehörender Buchungen stimmen überein.**

Bsp.:

6200 L	41.230,00 €	an	2800 BK	27.363,00 €
			4830 VFA	5.603,00 €
			4840 VSV	8.264,00 €
6400 AGASV	7.814,00 €	an	4840 VSV	7.814,00 €



4. Buchungen mit Umsatzsteuer

Die laufenden Buchungen werden im Bereich *Buchungen* eingetragen.
Dabei musst du Folgendes wissen:

- Die Umsatzsteuer wird **automatisch** gebucht.
- Vorsteuerbuchungen und Umsatzsteuerbuchungen werden automatisch auf dem Konto 4800 UST verrechnet.
- In der Spalte *Betrag EUR* werden nur **Nettobeträge** gebucht.

5. Vorsteuer- oder Umsatzsteuerkorrektur (z.B. Rücksendung)

Wird die Vorsteuer oder die Umsatzsteuer korrigiert, dann musst du in die Spalte *MwSt/UST* ein Minuszeichen vor V19 bzw. U 19 setzen (-V19 oder -U19).



Sagt die Lehrerin:

"Wenn die Herrschaften in der dritten Reihe etwas leiser sein würden, so wie die Hausaufgabenabschreiber in der mittleren Reihe, dann könnten die Schüler in der ersten Reihe ungestört weiterschlafen!"