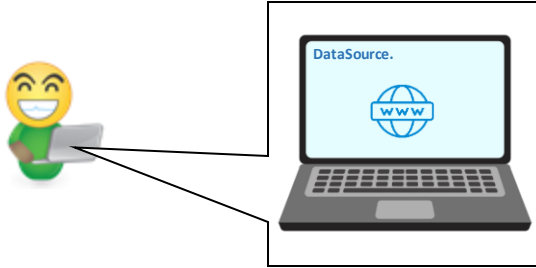


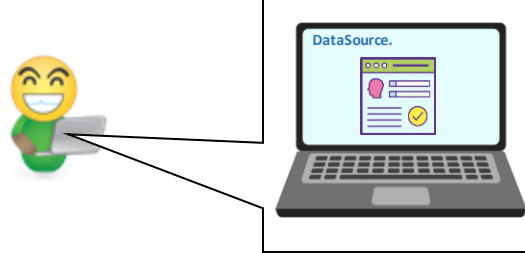
Storyboard – Instalação do App

1



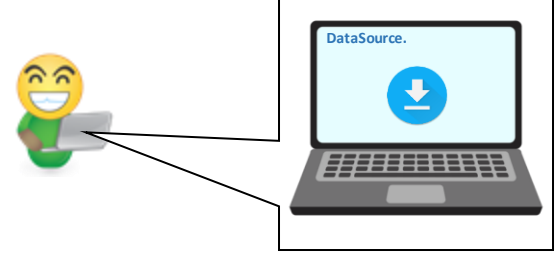
Possível usuário acessa o site.

2



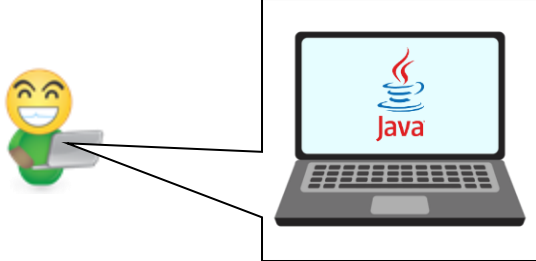
Preenche o formulário de cadastro para criação da conta e digita o nome do usuário que o indicou (opcional).

3



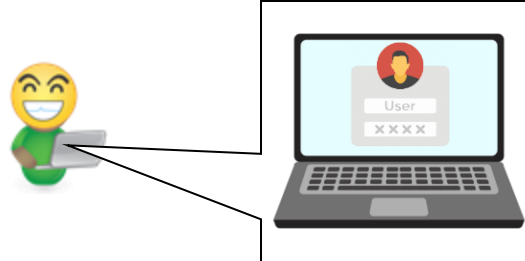
Faz o download do arquivo .jar.

4



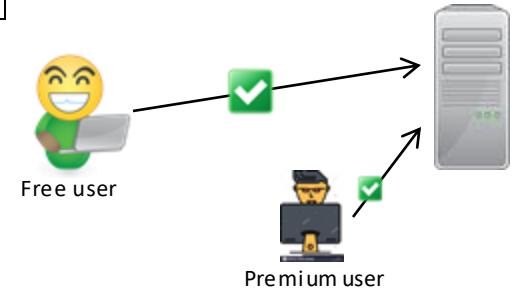
Usuário instala o aplicativo na sua máquina.

5



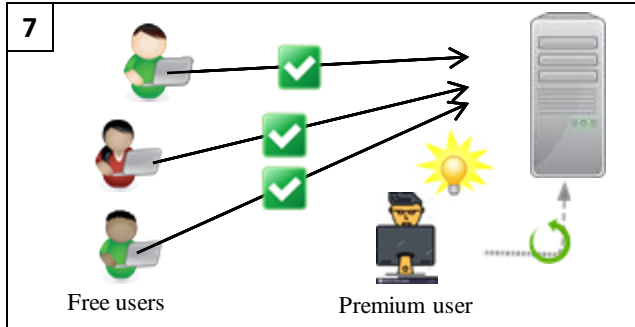
Abre o aplicativo e faz login.

6

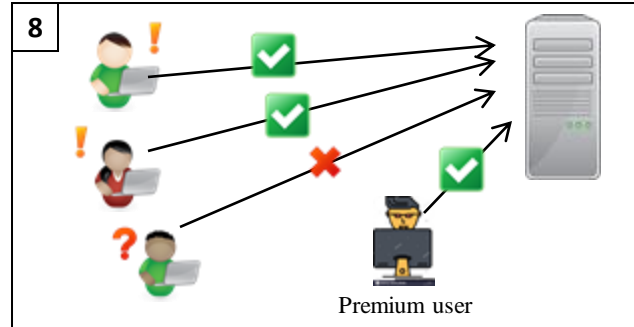


Acessa o servidor (sala).

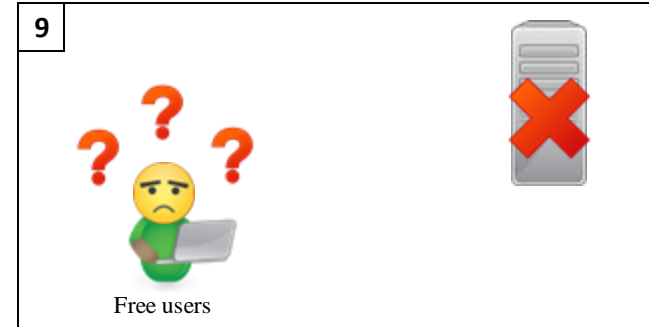
Storyboard – Conexão no Servidor



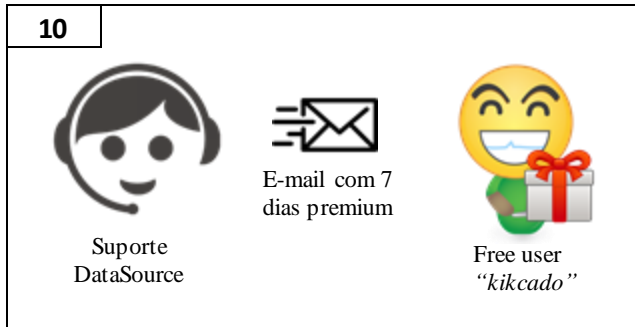
Usuários free conectados ao servidor online, quando um usuário premium decide conectar-se ao mesmo servidor, que está cheio.



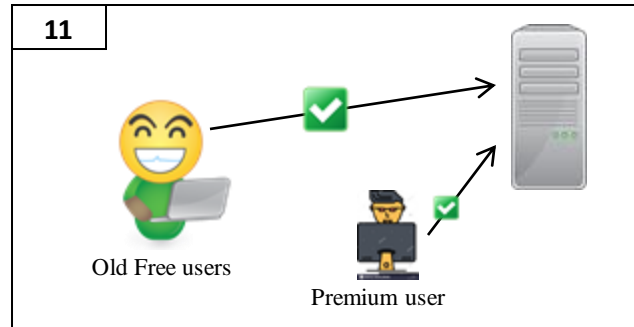
O usuário free é desconectado “kickado” para a entrada de um usuário premium, quando o servidor está lotado.



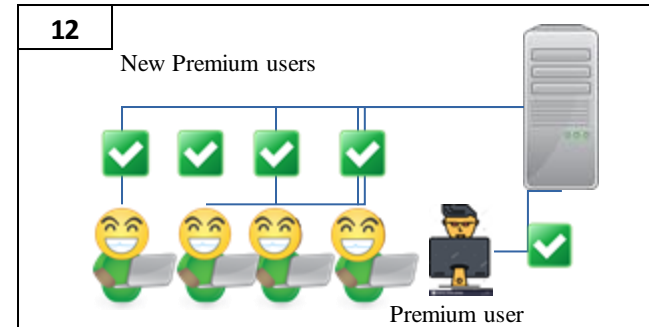
O usuário free no primeiro momento fica triste por ser “kickado” do servidor, porém, nossa equipe age rapidamente...



Nosso suporte entra em contato com os usuários que foram desconectados do servidor, enviando um e-mail, com uma chave de 7 dias premium para testar o serviço.



Os antigos usuários que eram free começam a usar nosso serviço como premium com sua chave temporária.



Os antigos usuários free se tornam premium definitivamente, depois de testar os nossos serviços.