




COMO ADQUIRIR WEBHOOK DO SLACK

Nesse documento veremos como:

Criar workspace no slack

Adicionar um app

Adquirir o link de webhook



Criar workspace no slack

Com cadastro no slack você tem acesso a vários canais de comunicação, podendo adicionar novos canais além de convidar pessoas próximas a ele.

Adicionar um app

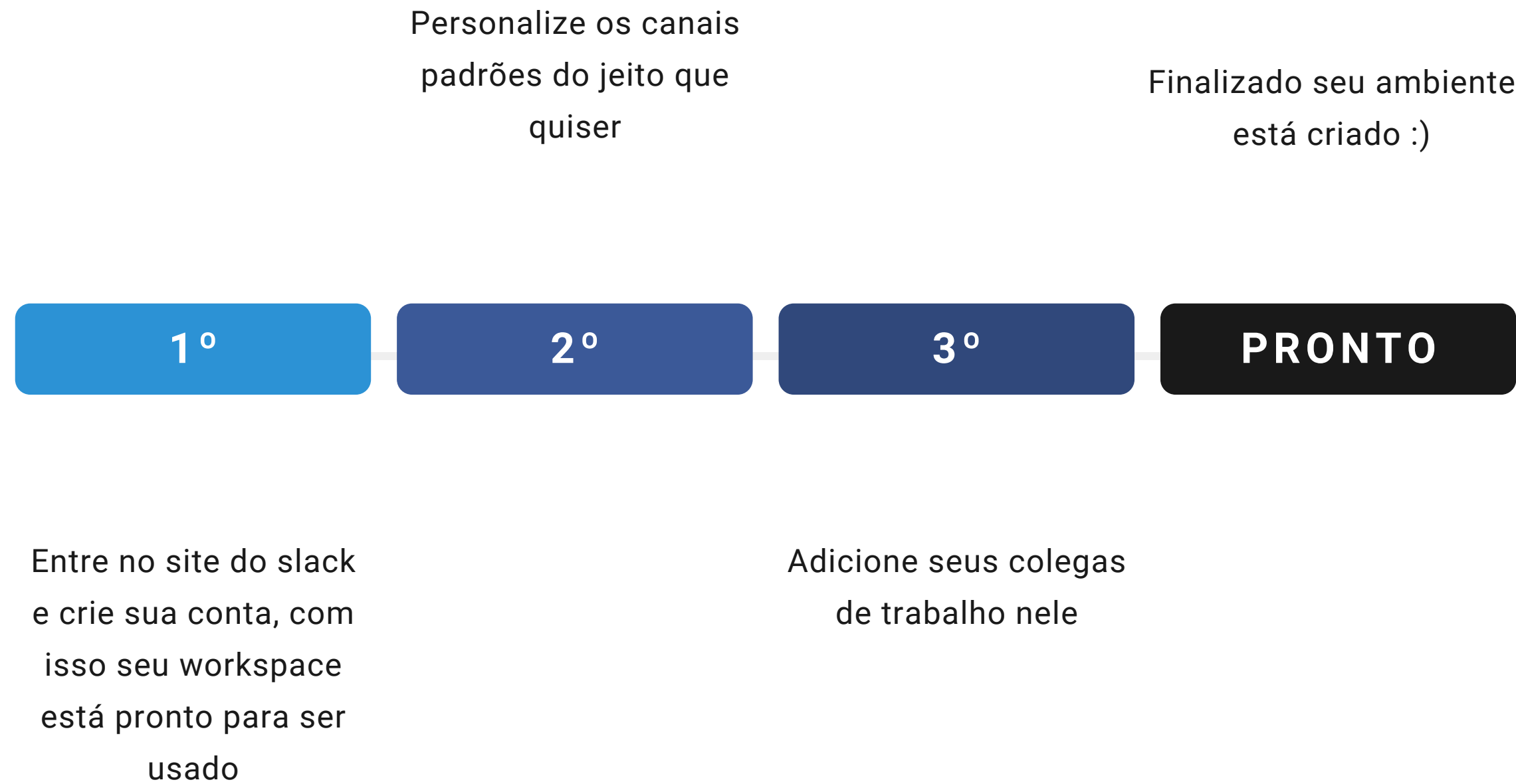
Com um app conectado ao seu workspace teremos diversas possibilidades, entre elas enviar relatórios, que é o nosso objetivo aqui.

Adquirir o link de webhook

Através do link de webhoook conectamos a nossa aplicação ao seu canal que irá receber os relatórios, de forma segura e rápida



Criar workspace no slack

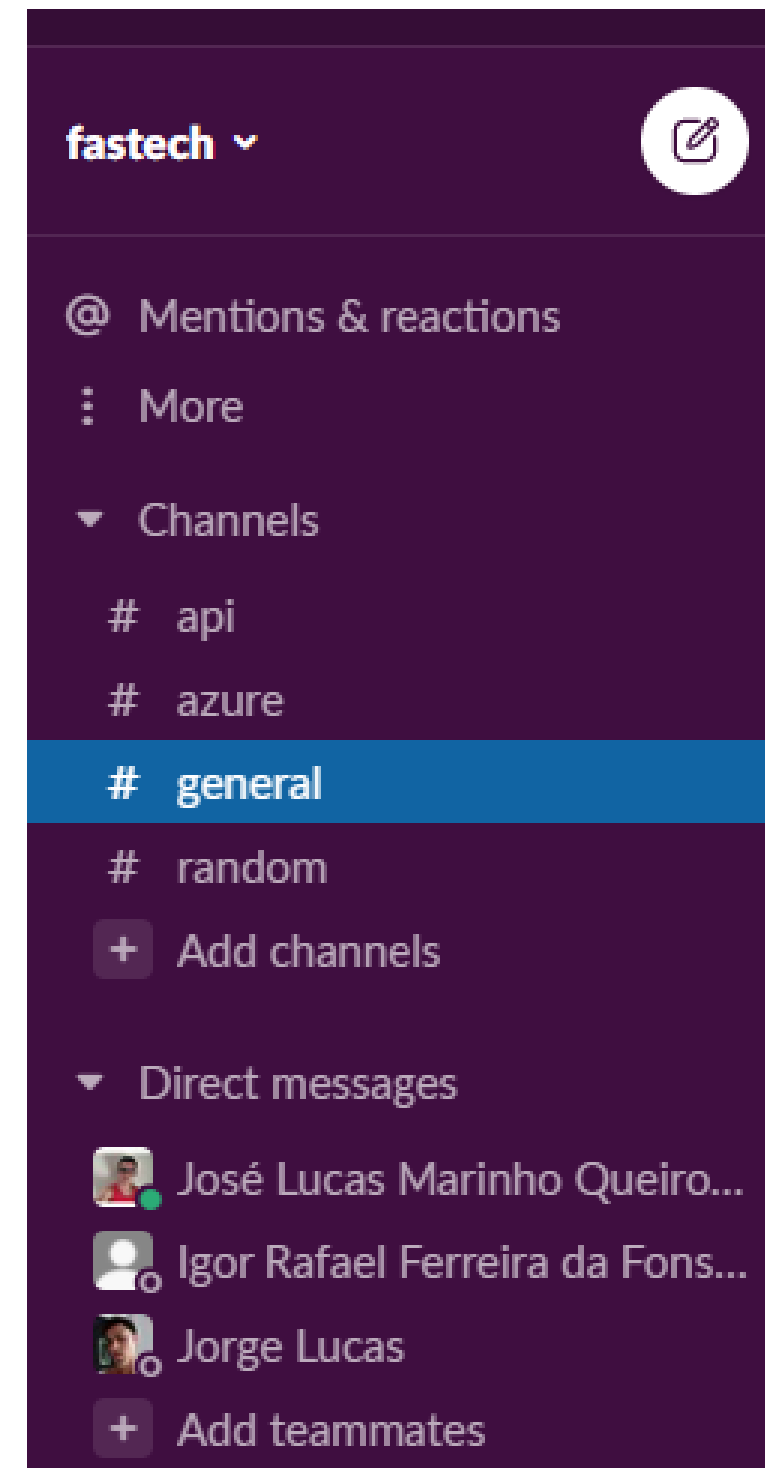




Criar workspace no slack

fastech

Ao lado está um exemplo de workspace





Adicionando um App

1º

Entre em
<https://api.slack.com/apps> e
verá os seus apps criados

Start learning

Authentication

Surfaces

Block Kit

Interactivity

Messaging

APIs

Workflows

Enterprise



Apps for Admins

Reference

Your Apps

Create New App

Filter apps by name or workspace

App Name	Workspace	Distribution Status
 fastapp	fastech	Not distributed
 teste	fastech	Not distributed

Don't see an app you're looking for? [Sign in to another workspace.](#)



Adicionando um App

2º

Crie um novo app, dando um nome e selecionando o workspace que deseja conectá-lo

Create a Slack App



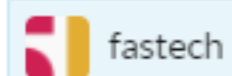
App Name

App da minha empresa

Don't worry; you'll be able to change this later.

Development Slack Workspace

Development Slack Workspace



fastech



Sign in to another workspace

[Service.](#)

Cancel

Create App



Adicionando um App

fim

Pronto, mais um etapa finalizada, ao lado está a página de configuração do seu app, nela conseguiremos realizar a ultima etapa desse processo.

App da minha e... ▼

Settings

Basic Information

Collaborators

Install App

Manage Distribution

Submit to App Directory

Basic Information

Building Apps for Slack

Create an app that's just for your workspace (or build one that can be used by any workspace) by following the steps below.



Adquirindo webhook

1º

Na página de configuração
do seu app, procure pro
incoming webhook

App da minha e...

Settings

Basic Information

Collaborators

Install App

Manage Distribution

Submit to App Directory

Features

App Home

Incoming Webhooks

Interactivity & Shortcuts

Slash Commands

Workflow Steps

OAuth & Permissions

Event Subscriptions

User ID Translation

Beta Features

Where's Bot User





Adquirindo webhook

2º

Aqui poderá ativar esse serviço e adicioná-lo a um canal do seu workspace

Activate Incoming Webhooks

☐ Off

Incoming webhooks are a simple way to post messages from external sources into Slack. They make use of normal HTTP requests with a JSON payload, which includes the message and a few other optional details. You can include [message attachments](#) to display richly-formatted messages.

Adding incoming webhooks requires a bot user. If your app doesn't have a [bot user](#), we'll add one for you.

Each time your app is installed, a new Webhook URL will be generated.

Webhook URLs for Your Workspace

To dispatch messages with your webhook URL, send your [message](#) in JSON as the body of an `application/json` POST request.

Add this webhook to your workspace below to activate this curl example.

Sample curl request to post to a channel:

```
curl -X POST -H 'Content-type: application/json' --data '{"text":"Hello, World!"}'  
YOUR_WEBHOOK_URL_HERE
```

Webhook URL	Channel	Added By
-------------	---------	----------

No webhooks have been added yet.

Add New Webhook to Workspace





Adquirindo webhook

3º

Depois de ativá-lo, poderá escolher o canal ao qual quer conectar-se. O random no nosso caso.



App da minha empresa is requesting permission to access the fastech Slack workspace

Where should App da minha empresa post?

App da minha empresa requires a channel to post to as an app

Channels

api

azure

general

random

Direct Messages

fastapp APP



Adquirindo webhook

4º

Agora temos o webhook, com ele podemos enviar mensagens com o comando disponibilizando.

Webhook URLs for Your Workspace

To dispatch messages with your webhook URL, send your [message](#) in JSON as the body of an `application/json` POST request.

Add this webhook to your workspace below to activate this curl example.

Sample curl request to post to a channel:

```
curl -X POST -H 'Content-type: application/json' --data '{"text":"Hello, World!"}'  
https://hooks.slack.com/services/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
```

Copy



Webhook URL	Channel	Added By
https://hooks.slack.com/service Copy	#random	José Lucas Marinho Queiroz Nov 18, 2020

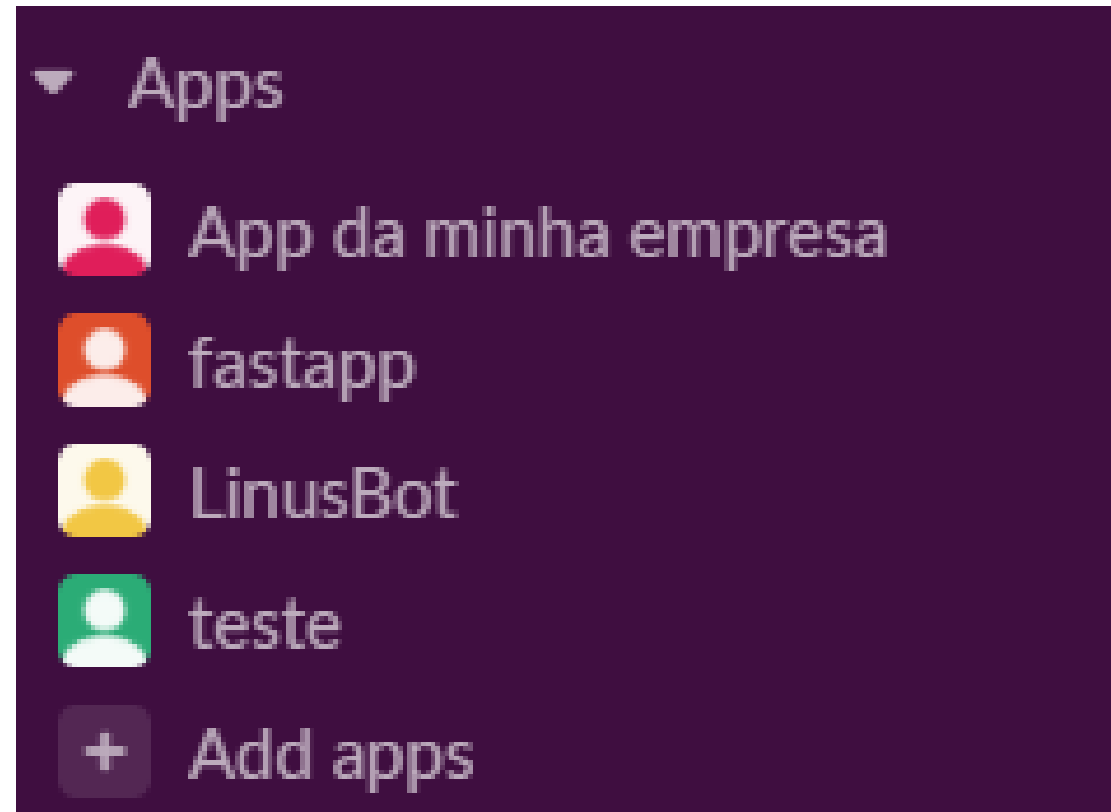
Add New Webhook to Workspace



Adquirindo webhook

5°

Depois disso tudo podemos
ver nosso app no workspace,
além das boas vinda no canal



José Lucas Marinho Queiroz 7:09 PM

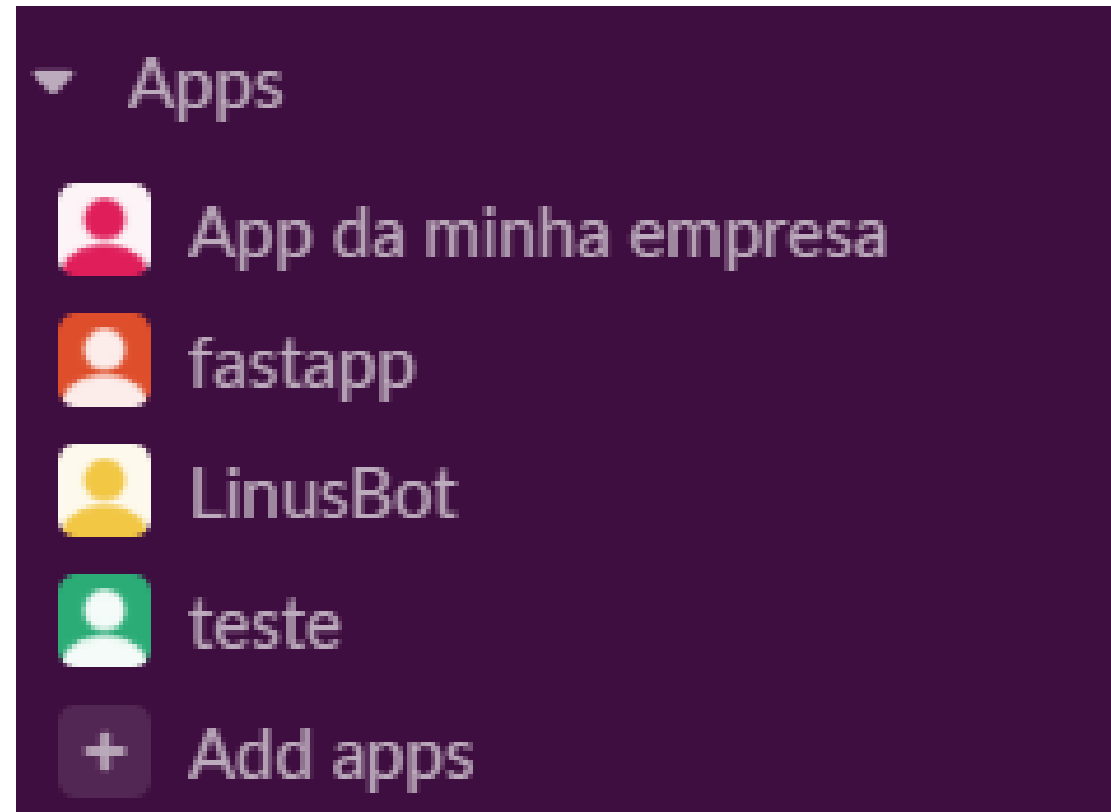
added an integration to this channel: [App da minha empresa](#)



Adquirindo webhook

5°

Depois disso tudo podemos
ver nosso app no workspace,
além das boas vinda no canal



José Lucas Marinho Queiroz 7:09 PM

added an integration to this channel: [App da minha empresa](#)



Adquirindo webhook

fim

Assim nossa mensagem será
mostrada a você ao final do
processo



App da minha empresa APP 7:15 PM

Mostrando como fica a nossa mensagem no seu canal! Tutorial finalizado 😁



Fim :)

O proposito desse app com webhook é agilizar a nossa comunicação com o cliente e, principalmente enviarmos relatório do seu ambiente