

这里是列表

显示所属团队 已加入/等待批准

用户与
团队

操作栏
用户头像



团队按钮
大小比头像
小一些

LOGO
(竖向

站点
通知



这里有个
搜索按钮
hover 后
底下弹出
搜索条，
点击后固定



copyright
(倒着写

在这里搜索 tag / 文字

输入的过程对于空格隔开的东西右侧即时显示候选 tag，选中即为 tag

正在输入的 tag

这里是列表

操作栏内对应的
信息 / 内容 / 提示

hover 时侧向滑出
支持 vue templ

用户与
团队
操作栏
用户头像

LOGO
(竖向

站点
通知

这里有个
搜索按钮
hover 后
底下弹出
搜索条，
点击后固定

在这里搜索 tag / 文字



copyright
(倒着写

这里是列表

请让上下的 alert line 动起来

Model Dialog

显示时请同时
上下展开

或者填满色，白色
图标？



svg 图形，
hover 后按轨迹动画

对话框之外内容部分
磨砂，不可点击

在这里搜索 tag / 文字

用户与
团队
操作栏

LOGO
(竖向

站点
通知

这里有个
搜索按钮
hover 后
底下弹出
搜索条，
点击后固定



copyright
(倒着写



加载中的样子，以镂空文字为蒙版
在背后叠加一层波浪的感觉，并不断右移
如果可以得知进度，请让波浪内容逐渐填满文字

用户与
团队
操作栏

LOGO
(竖向

站点
通知



这里有个
搜索按钮
hover 后
底下弹出
搜索条，
点击后固定



copyright
(倒着写

这里是列表

或已经选择番組

搜索框 hover 时开始加载「最近番組」（只有四天）

如果在加载完成前被点击弹出了，请对内容显示 loading 状态

如果在搜索框内直接输入文字，隐去「最近番組」，在中间位置

给出 tag 建议（不多于三个，并降低搜索框高度）

整个框是浮在页面上的，当列表页面在向下滑动，请收起搜索框，

搜索框收起后，如果列表页面向上滚动或重新点击搜索按钮，再次升起

横向滚动



搜索

星期三


星期四

星期五

星期六

在这里搜索 tag / 文字

这里整行是搜索输入框



团队按钮
大小比头像小一些

LOGO
(竖向)

站点
通知

这里有个
搜索按钮
hover 后
底下弹出
搜索条，
点击后
升起搜索
按钮下降



copyright
(倒着写)

种子标题 (居中)

用户与
团队
操作栏
用户头像

LOGO
(竖向

种子
操作
栏

种子内容

tag

720p

hover 处有响应的地
方 cursor 应该设为
pointer

站点
通知

这里有个
搜索按钮
hover 后
底下弹出
搜索条，
点击后固定

copyright
(倒着写



评论区，点击后会向右滑出，hover时候会向右滑出一
小点，同时开始加载内容，disqus



磁链





用户或团队名

列表在这里

此时搜索只搜索该用户/团队

这里有个固定的 tag

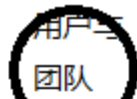
为 用户 / 团队 tag

在这里搜索

tag / 文字

输入的过程对于空格隔开的东西右侧即时显示候选 tag，选中即为 tag

正在输入的 tag



用户与
团队

操作栏
用户头像

LOGO

(竖向

站点

通知

这里有个

搜索按钮

hover 后

底下弹出

搜索条，

点击后固定



copyright

(倒着写

番
组
列
表

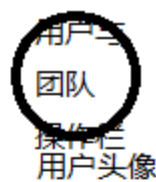
| |
|--|
| |
| |
| |

星
期
三

| |
|--|
| |
| |
| |
| |
| |

星
期
四

| |
|--|
| |
| |
| |



这里有个
搜索按钮
hover 后
底下弹出
搜索条，
点击后固定




LOGO
(竖向

站点
通知



copyright
(倒着写

请让这个列表横向移动，如果一周有超出一列的数量，在右侧继续加一列



Hi, 原始人

Chrome / Firefox / Edge 的图标

或者尝试 /lite 页面

