

Evidencia de Automatización

Fecha: 2025-07-06 02:15:53

Proyecto:

Automatización del Registro de Producto


Descripción:

Este documento contiene la evidencia visual paso a paso del flujo automatizado para registrar un producto en el sistema local, con capturas de pantalla y detalles de cada acción realizada.

Estado final del flujo: PASSED


Paso 1

Página de login cargada.



Paso 2

Credenciales ingresadas en el formulario de login.



Paso 3

Login exitoso y redirigido a stock.php

Inventario

Inventario

Categorías

Usuarios

Salir

Consultar inventario


Agregar

Filtrar por código o nombre


Código o nombre del producto

Filtrar por categoría


Selecciona una categoría




Taladro 2000xl
SEL533




Taladro 2000xl
SEL579




Taladro 2000xl
SEL488




Taladro 2000xl
SEL515




Taladro 2000xl
SEL899




Producto Selenium
Final
SEL799




112.00




20.00



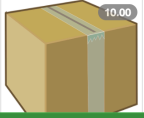
100.00



100.00



100.00



10.00

Paso 4

Página de inventario con título 'Consultar inventario' visible.

Inventario

Inventario

Categorías

Usuarios

Salir

Consultar inventario

Agregar


Filtrar por código o nombre

Filtrar por categoría

Código o nombre del producto


Selecciona una categoría

1,000.00




Taladro 2000xl
SEL533

1,000.00




Taladro 2000xl
SEL579

1,000.00




Taladro 2000xl
SEL488

1,000.00




Taladro 2000xl
SEL515

1,000.00




Taladro 2000xl
SEL899

200.00



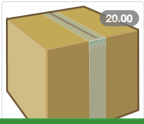
Producto Selenium
Final
SEL799

112.00




112.00

20.00



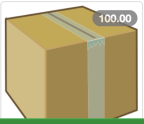
20.00

100.00



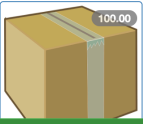
100.00

100.00



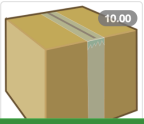
100.00

100.00



100.00

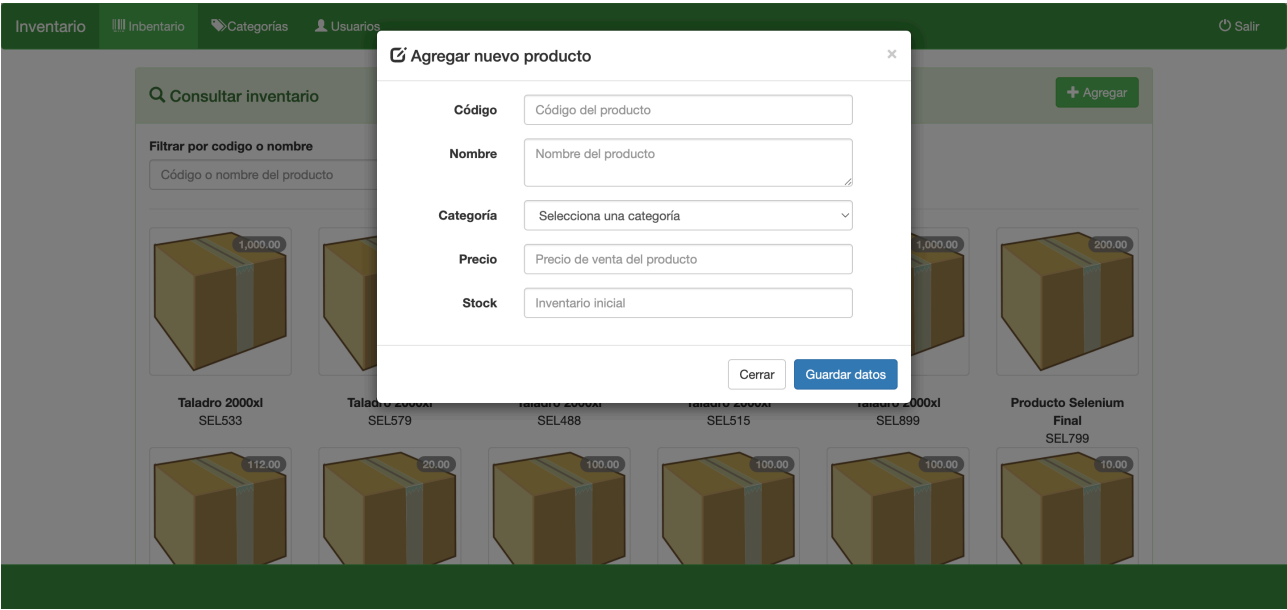
10.00



10.00

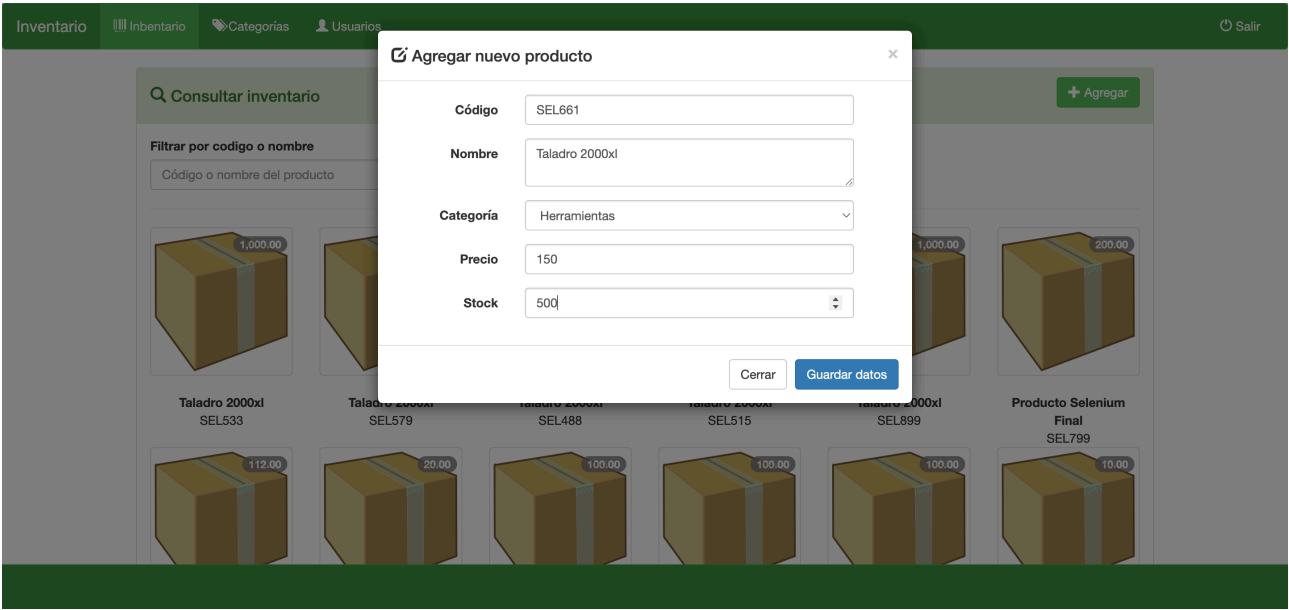
Paso 5

Modal para nuevo producto abierto.



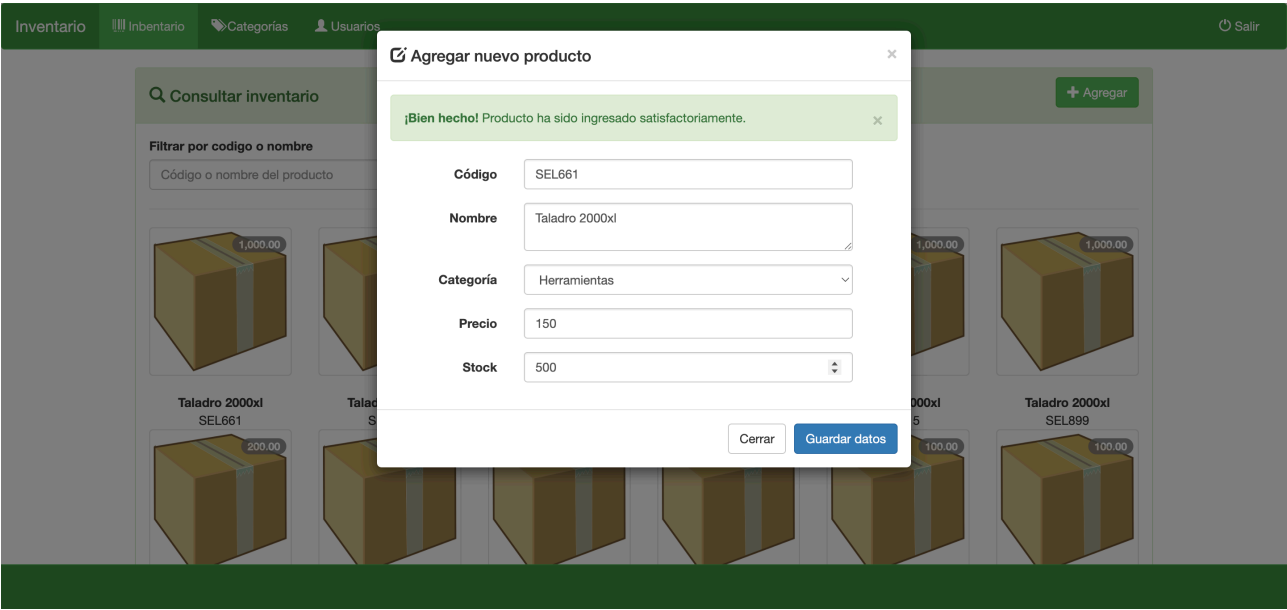
Paso 6

Formulario completado con nuevo producto.



Paso 7

Botón 'Guardar datos' presionado.



Paso 8

Producto ingresado exitosamente. ¡Bien hecho! x

¡Bien hecho! Producto ha sido ingresado satisfactoriamente.

