
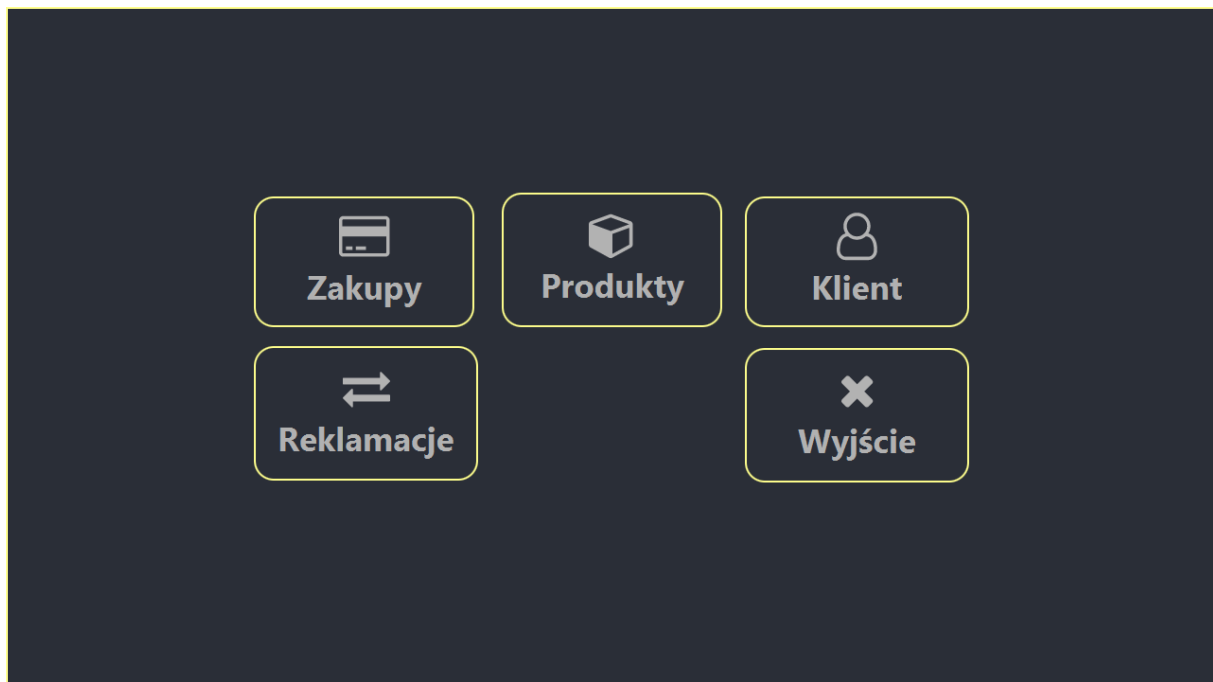


Autorzy: Krzysztof Małysa,
Michał Kucharzyk,
Łukasz Hanula

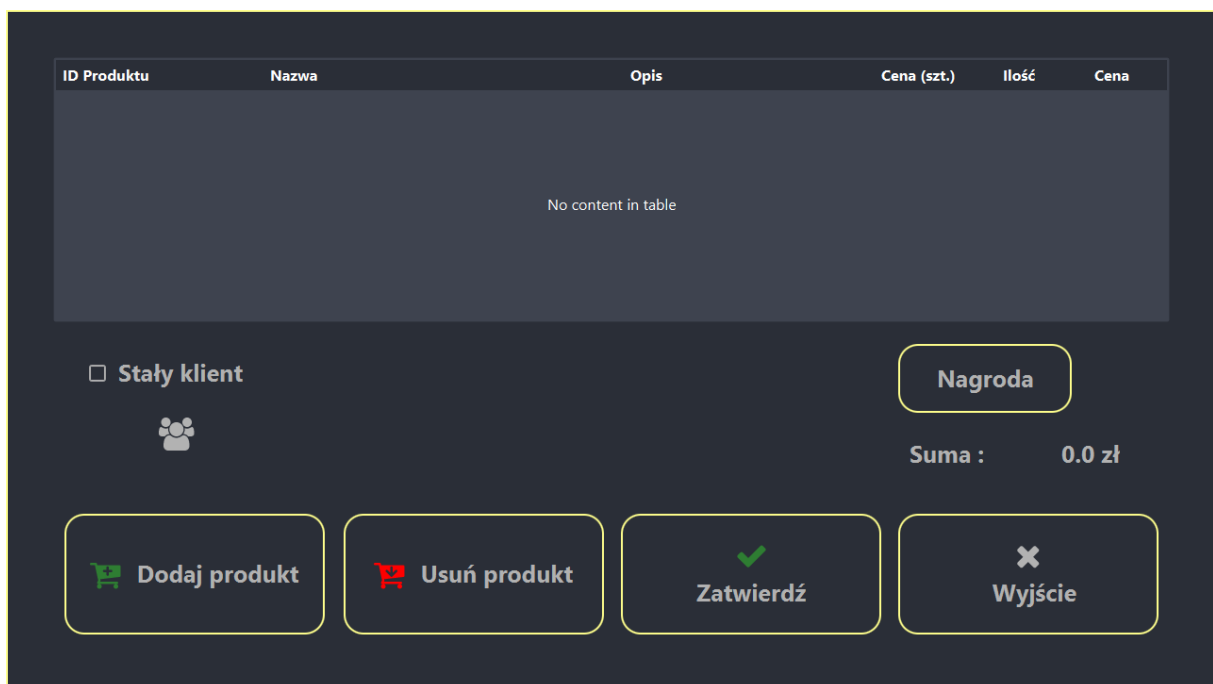
MKL Shop

Desktopowa aplikacja do
zarządzania sklepem sportowym





Okno główne, widoczne po zalogowaniu się jako sprzedawca. Umożliwia ono przejście do panelu obsługi sprzedaży, podglądnięciu produktów(w tym zamawianiu ich oraz zgłaszaniu braków), klientów(w tym dodawanie edycja i usuwanie) oraz zarządzanie reklamacjami.



Jest to panel obsługi sprzedaży. Przyciski na dole umożliwiają poszczególne operacje związane z finalizacją bieżącej transakcji. Możemy dodać produkt do rachunku, gdzie otworzy się nowe okno z listą produktów, tam wybieramy interesującą nas pozycję i zatwierdzamy nasz wybór. Zaznaczony produkt z rachunku możemy usunąć poprzez wybranie przycisku „Usuń produkt”. Po kliknięciu zatwierdź wyświetli nam się okno dialogowe, gdzie zostajemy poproszeni o zatwierdzenie transakcji. Ponadto, jeżeli klient jest u nas w bazie, można go przypisać do tego zakupu poprzez zaznaczenie opcji „Stały klient”. Umożliwi nam to kliknięcie w ikonkę „ludzików” i wybranie interesującego nas klienta. Przed dodaniem produktów do rachunku, można wybrać nagrodę, tzn. wymiana punktów na

bonusy. Po zatwierdzeniu transakcji, możemy wygenerować rachunek w formie *.PDF lub przejść do menu głównego pracownika.

ID Produktu	Nazwa	Cena	Ilość	Opis
1	piłka adidasa	150.0	8	piłka do gry w piłke
2	piłka nike	200.0	7	piłka do gru w piłke

Wyszukaj po ID lub nazwie

Zamów nowy produkt

Wyjście

Po wybraniu panelu „Produkty” wyświetla nam się lista produktów w zalogowanej placówce. Możemy wyszukiwać produkt po id lub nazwie, zamówić nowy lub kliknąć prawym na interesujący nas produkt i zgłosić małą ilość tego produktu w sklepie.

Mały ekran 6-8-10-12 zowe

ul. Edytuj/nowa karta

Te Usun

Nr

Artur Pasciak, 30-001 Zwi?czyc

ul. Karkonoska 69a

Tel. 999000888

Nr karty : 3, punkty : 2180

Jan Kowalski, 22-000 Janów

ul. ?wiartki 3/4

Tel. 987092021

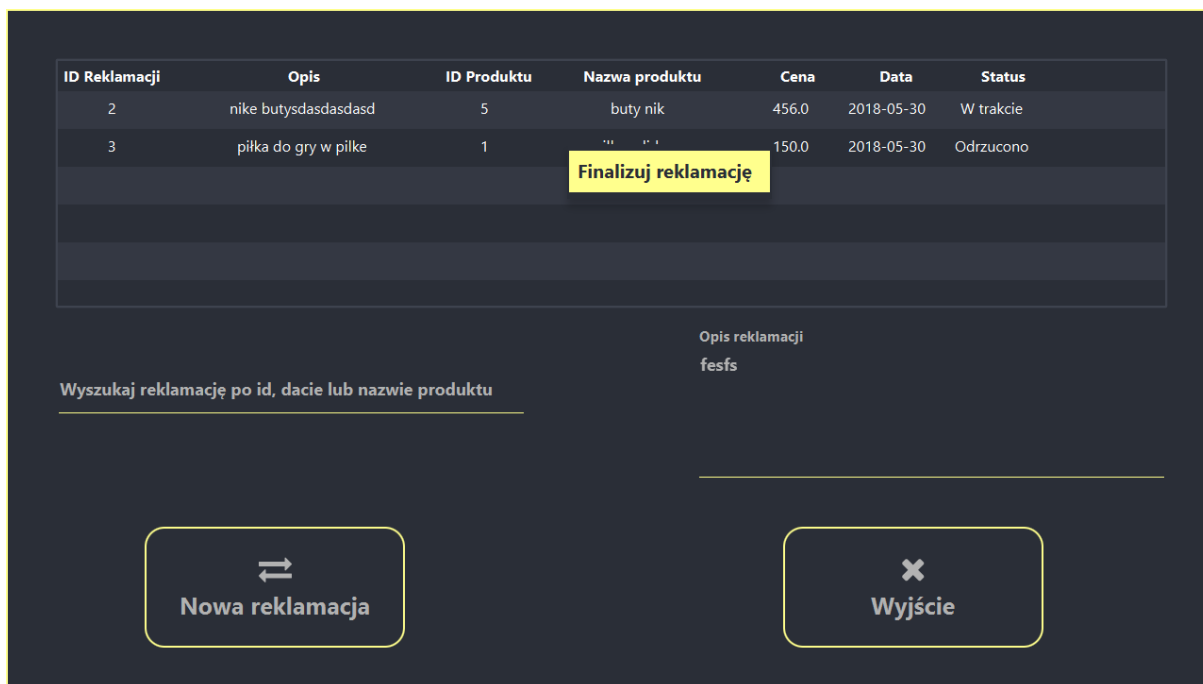
Nr karty : 4, punkty : 75

Wyszukaj klienta po imieniu, nazwisku lub numerze karty

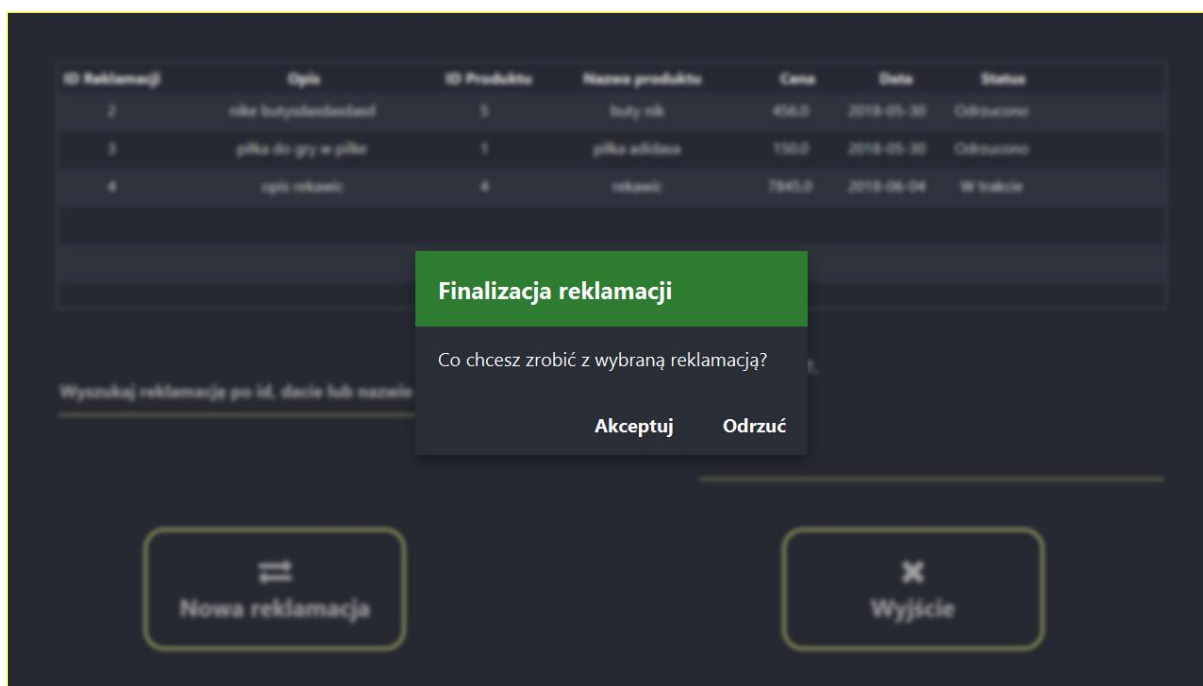
Nowy klient

Wyjście

Panel „Klienci” zawiera listę stałych klientów. Poprzez kliknięcie prawym przyciskiem na klienta, możemy go usunąć lub edytować. Ponadto możemy dodać nowego klienta do naszej bazy.



Panel reklamacji zawiera listę reklamacji w sklepie. Możemy finalizować tylko reklamacje, które mają status „W trakcie”. Przy kliknięciu na reklamację, wyświetla nam się jej opis. Można dodawać również nowe reklamacje.



Przykładowe okno dialogowe.