

Análisis de Datos Juan Carlos Barrera Castiblanco



[Principal](#)



[Municipios - Región](#)



[Municipios - Región - Estadísticas](#)



[Prestadores](#)



[Cruce Prestadores con Municipios](#)




PREV

[Anterior](#)



NEXT

[Siguiete](#)



Total Municipios
1.118

Poblacion
49.298.913

Superficie Km2
1.139.828

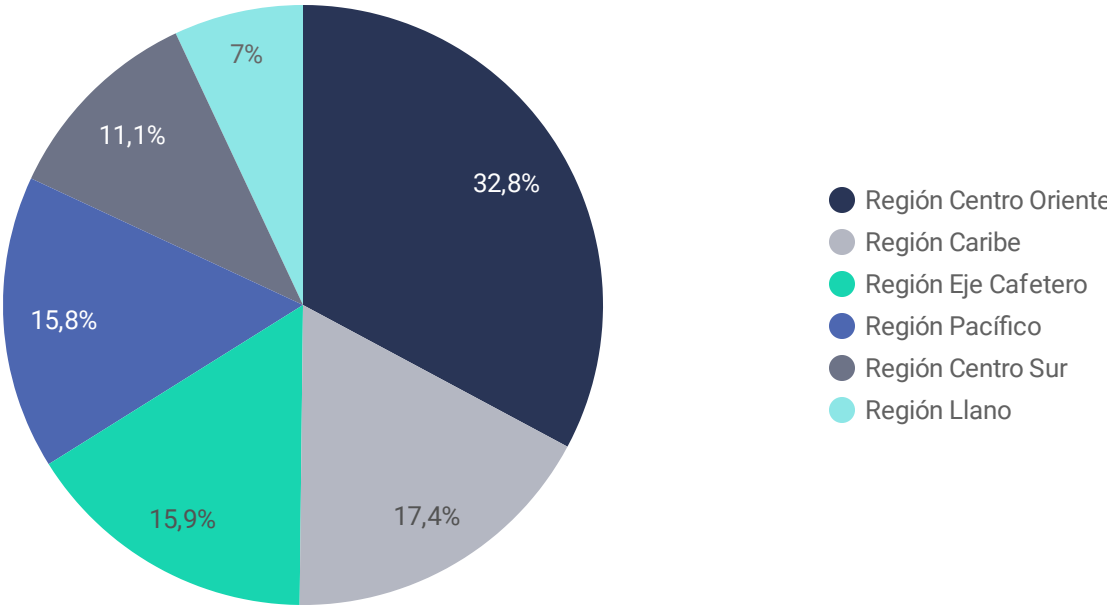
	Region	#Municipios ▾	Poblacion	Superficie Km2
1.	Región Centro Oriente	367	15.712.252	99.557
2.	Región Caribe	194	11.060.389	131.030
3.	Región Eje Cafetero	178	9.058.916	75.720
4.	Región Pacífico	177	8.134.239	131.662
5.	Región Centro Sur	124	3.284.811	267.860
6.	Región Llano	78	2.048.306	433.999
	Total	1.118	49.298.913	1.139.828

1 - 6 / 6 < >

	Municipio	Departamento	Poblacion	Superficie Km2
1.	BARRANCA DE UPÍA	META	6.513	404
2.	CASTILLA LA NUEVA	META	15.186	515
3.	CUBARRAL	META	7.019	1.158
4.	CUMARAL	META	23.014	625
5.	EL CASTILLO	META	7.619	568
6.	EL DORADO	META	3.932	117
	Total		49.298.913	1.139.828

1 - 100 / 1118 < >

Distribución por Región



Total Municipios

1.118

Media Población

44.096

Mediana Población

12.813

Superficie Km2

1.020

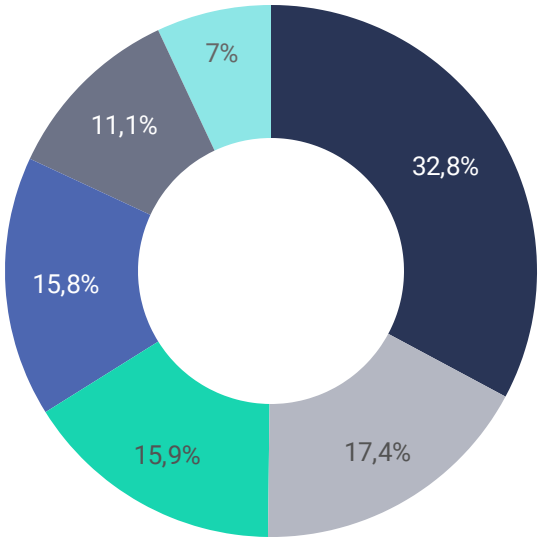
	Region	#Municipios	Poblacion ▾	Media Pobl.	Mediana Pobl.	Superficie Promedio Km2
1.	Región Centro Oriente	367	15.712.252	42.813	6.664	271
2.	Región Caribe	194	11.060.389	57.012	23.420	675
3.	Región Eje Cafetero	178	9.058.916	50.893	16.309	425
4.	Región Pacífico	177	8.134.239	45.956	15.828	744
5.	Región Centro Sur	124	3.284.811	26.490	12.691	2.160
6.	Región Llano	78	2.048.306	26.260	10.706	5.636
Total		1.118	49.298.913	44.096	12.813	1.020

1 - 6 / 6 < >

	Depmun	Municipio	Dep	Departamento	Irural	Poblacion ▾	Superficie Km2
1.	11001	BOGOTÁ D C	11	BOGOTÁ D.C	6	7.592.871	1.623
2.	5001	MEDELLÍN	5	ANTIOQUIA	5	2.483.545	375
3.	76001	CALI	76	VALLE DEL CAUCA	10	2.241.491	563
4.	8001	BARRANQUILLA	8	ATLÁNTICO	3	1.243.056	154
5.	13001	CARTAGENA	13	BOLÍVAR	18	1.003.685	598
6.	54001	CÚCUTA	54	NORTE DE SANTANDER	29	749.197	1.134
		Total				49.298.913	1.139.828

1 - 100 / 1118 < >

Distribución por Región



- Región Centro Oriente
- Región Caribe
- Región Eje Cafetero
- Región Pacífico
- Región Centro Sur
- Región Llano



[Principal](#)

[Municipios - Región](#)

[Municipios - Región - Estadísticas](#)

[Prestadores](#)

[Cruce Prestadores con Municipios](#)

PREV

[Anterior](#)

NEXT

[Siguiente](#)

Prestadores por Departamento

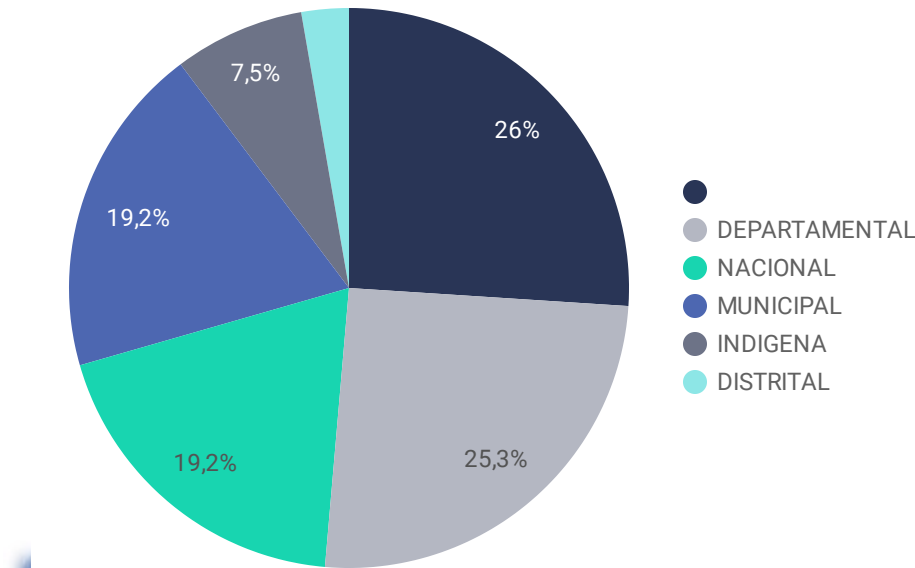
Prestadores por Municipio

Total Prestadores
60.946

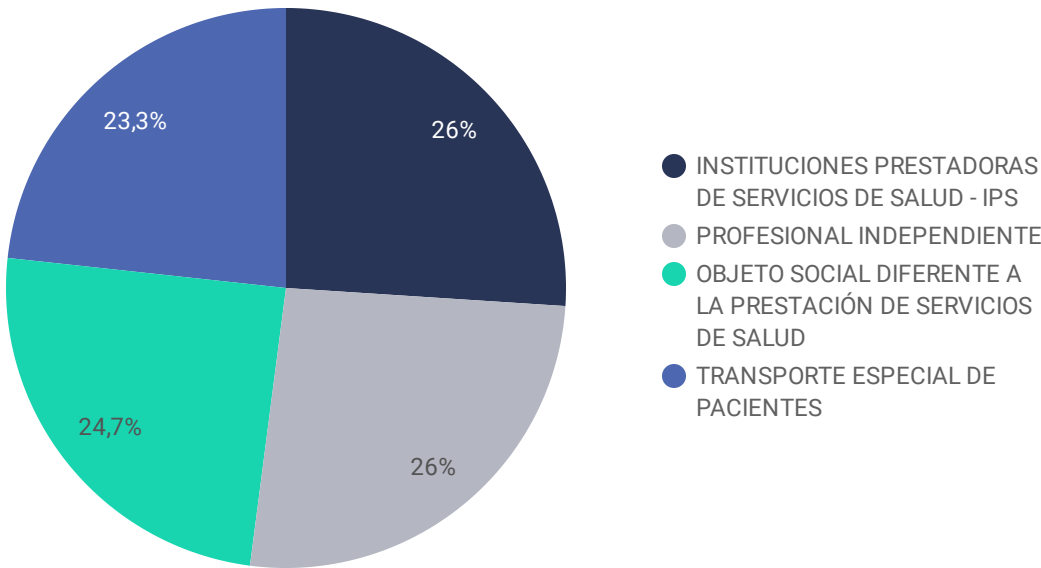
	Departamento...	Municipio	codigo_habilita...	Nit	Prestador	Naturaleza	Tipo Persona	Clase Prestador	direccion	telefono	email	rep_legal
1.	AMAZONAS	LETICIA	9100100194	901.038.239	FUNDACION MEDICAL MINISTRY INTERNATIONAL AMAZON	PRIVADA	JURIDICO	OBJETO SOCIAL DIFERENTE A LA PRESTACIÓN DE SERVICIOS DE SALUD	CALLE 12 A NO 5-86	3124535123	juanalan@mi.org	JUAN ALAN MUÑOZ JOHNSTONE
2.	AMAZONAS	LETICIA	9100100057	52.622.939	LILIANA PINEDA FIERRO	PRIVADA	NATURAL	PROFESIONAL INDEPENDIENTE	AV. VÁSQUEZ COBO CARRERA 10 N° 14-07 LOCAL 1 CONSULTORIO N° 1	3102454332	lilipin@hotmail.com	
3.	AMAZONAS	LETICIA	9100100193	33.357.095	LISSETT PATRICIA GUARDO PUA	PRIVADA	NATURAL	PROFESIONAL INDEPENDIENTE	CARRERA 8 # 9-74, LOCAL 01	3115059396	lissett-guardo@hotmail.com	
4.	AMAZONAS	LETICIA	9100100105	94.548.021	ENRIQUE PARRA TABARES	PRIVADA	NATURAL	PROFESIONAL INDEPENDIENTE	CALLE 8 7-35, CONSULTORIO 1	3114590636	enriqueparrat@hotmail.com	
5.	AMAZONAS	LETICIA	9100100147	1.018.433.478	ALICIA PAOLA RUBIO CRUZ	PRIVADA	NATURAL	PROFESIONAL INDEPENDIENTE	CALLE 11 # 8-98 LOCAL 3	3143319559	crodepletama@gmail.com	
6.	AMAZONAS	LETICIA	9100100153	52.233.853	PAKILY DIANED PACHECO PACHECO	PRIVADA	NATURAL	PROFESIONAL INDEPENDIENTE	CALLE 5 # 4-67	3202365520	sonreirplus@hotmail.com	
7.	AMAZONAS	LETICIA	9100100192	1.082.955.437	IRENE PATRICIA RESTREPO SOLORZANO	PRIVADA	NATURAL	PROFESIONAL INDEPENDIENTE	CENTRO - CALLE 8 NO. 7-35	311 459 0636	artedental-leticia@hotmail.com	
8.	AMAZONAS	LETICIA	9100100197	8.640.956	ANDRES FRANCISCO FLORIAN PATIO	PRIVADA	NATURAL	PROFESIONAL INDEPENDIENTE	CALLE 9 NRO 9-41	3205367868	futol@hotmail.com	
9.	AMAZONAS	LETICIA	9100100081	41.058.471	PAULA ASTRID ERAZO PANTOJA	PRIVADA	NATURAL	PROFESIONAL INDEPENDIENTE	CARRERA 6 N° 7-03/13	5924522	opticapaulaerazo@hotmail.com	
10.	AMAZONAS	LETICIA	9100100121	98.215.948	CARLOS DARO	PRIVADA	NATURAL	PROFESIONAL	CALLE 8A N° 11-	3134506076	carloscabrera	

1 - 100 / 60946

Distribución por Carácter



Distribución por Clase de Prestador



CONTENIDO

RESULTADO CRUCE BASE DE DATOS PRESTADORES Vrs. MUNICIPIOS



[Principal](#)

[Municipios - Región](#)

[Municipios - Región - Estadísticas](#)

[Prestadores](#)

[Cruce Prestadores con Municipios](#)

PREV

[Anterior](#)

NEXT

[Principal](#)

Region ▼

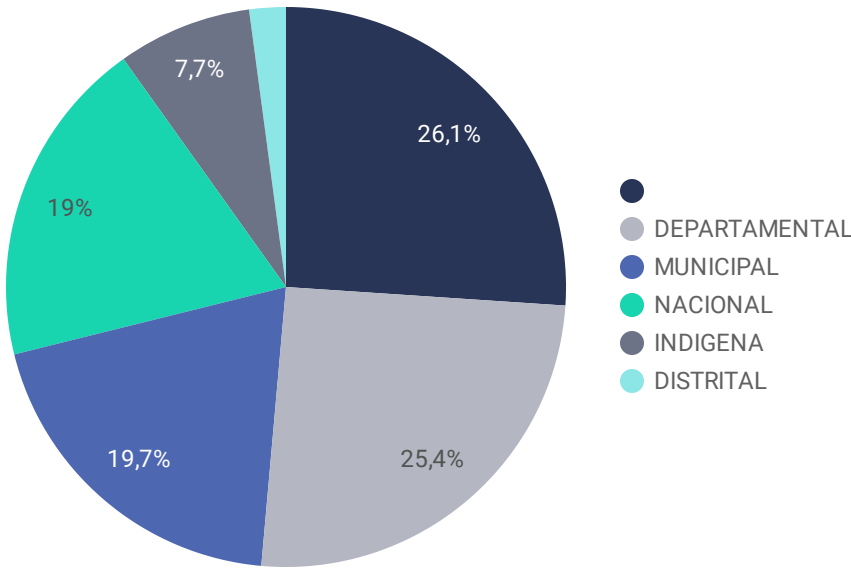
Prestadores por Departamento ▼

Prestadores por Municipio ▼

Cantidad de Prestadores
49.721

Region	Departamento...	Municipio	Poblacion	Irural	Superficie	Cód_Habilitac.	Nit	Prestador	direccion	telefono	email	rep_legal
1... Región Centro Sur	AMAZONAS	LETICIA	48.918	70	6182	9.100.100.194	901038239	FUNDACIO N MEDICAL MINISTRY INTERNATI ONAL AMAZON	CALLE 12 A NO 5-86	3124535123	juanalana@mimi.org	JUAN ALAN MUÑOZ JOHNSTON E
2... Región Centro Sur	AMAZONAS	LETICIA	48.918	70	6182	9.100.100.057	52622939	LILIANA PINEDA FIERRO	AV. VÁSQUEZ COBO CARRERA 10 N° 14-07 LOCAL 1 CONSULTO RIO N° 1	3102454332	lilipin@hotmail.com	
3... Región Centro Sur	AMAZONAS	LETICIA	48.918	70	6182	9.100.100.193	33357095	LISSETT PATRICIA GUARDO PUA	CARRERA 8 # 9-74, LOCAL 01	3115059396	lissett-guardo@hotmail.com	
4... Región Centro Sur	AMAZONAS	LETICIA	48.918	70	6182	9.100.100.105	94548021	ENRIQUE PARRA TABARES	CALLE 8 7-35, CONSULTO RIO 1	3114590636	enriqueparrat@hotmail.com	
5... Región Centro Sur	AMAZONAS	LETICIA	48.918	70	6182	9.100.100.147	1018433478	ALICIA PAOLA RUBIO	CALLE 11 # 8-98 LOCAL 3	3143319559	crodepleta@gmail.com	

Distribución por Carácter



Distribución por Región

