


Implementación de código QR para Manuales de Propietario

Manual de propietario

Antes



Manual de Propietario
se ofrecía en CD.

Ahora




Adiós CD

Ahora se utilizará QR
para descargar el Manual

Manual (Guía) del Propietario


Antes **Guía del propietario**



Contraportada

Portada

Ahora **Manual del Propietario**




Nuevo

Código QR + URL para descarga de OM

Código QR + URL para acceder al directorio de dealers

¿Como obtener el Manual de propietario?

1. Tomando una foto con el celular al código QR.
2. Escribiendo en el navegador la dirección o URL.
3. Descargandolo directamente de la pagina oficial www.honda.mx y seleccionando autos / servicio / descarga de manual de propietario.



Manual de propietario (versión de aspectos básicos)

DECLARACIONES

- Este manual del propietario (versión de aspectos básicos) debe considerarse como una parte integrante del vehículo y debe permanecer en el mismo a su venta.

Este manual del propietario (versión de aspectos básicos) abarca los modelos Honda PILOT incluyendo el equipamiento disponible y las opciones. Es posible que encuentren descripciones de características que no estén instaladas. La información y especificaciones que se incluyen en esta publicación son las existentes en el momento de su aprobación para la impresión. No obstante, Honda de México S.A. de C.V., se reserva el derecho de interrumpir o cambiar sin aviso previo especificaciones o diseño en cualquier momento, sin que ello presente obligaciones de ningún tipo.

Este manual del propietario (versión de aspectos básicos) está dirigida para ayudarte a familiarizarse con rapidez con su Honda PILOT. Brinda información básica e instrucciones sobre funciones tecnológicas y de conveniencia, así como procedimientos de emergencia y cómo obtener asistencia.

Este manual es para vehículos vendidos en México. Abarca todos los modelos Honda PILOT, así que puede encontrar descripciones de funciones y equipos que no se encuentran en su vehículo.

Las imágenes mostradas en este manual deben ser consideradas como ejemplos y utilizadas solo para efectos de demostración.

En la contraportada de este manual del propietario (versión de aspectos básicos) encontrará un código QR y dirección URL para descargar en dispositivos móviles el Manual de Propietario en su versión completa. Si desea una copia impresa del manual de propietario en su versión completa, visite a su distribuidor Honda, quien le informará su costo y tiempo de entrega.

Honda de México, S.A. de C.V. se esfuerza por ser proactiva en reducir nuestro impacto sobre el medio ambiente y recursos naturales. Al usar una entrega digital, reducimos una parte considerable de la información que usualmente se encuentra en el manual del propietario del vehículo, reducimos todavía más nuestro impacto sobre el medio ambiente.

Se actualizo

- Este manual del propietario (versión de aspectos básicos) debe considerarse como una parte integrante del vehículo y debe permanecer en el mismo a su venta.

Se actualizo

En la contraportada de este manual del propietario (versión de aspectos básicos) encontrará un código QR y dirección URL para descargar en dispositivos móviles el Manual de Propietario en su versión completa. Si desea una copia impresa del manual de propietario en su versión completa, visite a su distribuidor Honda, quien le informará su costo y tiempo de entrega.

Póliza garantía (cambios) pág.2

Introducción

HONDA

- Esta póliza de garantía aplica al vehículo nuevo registrado en el certificado de garantía. El cual se identifica a través del Número de Identificación Vehicular (NIV).
- Esta póliza contiene los términos de cobertura de la garantía para el vehículo especificado en el certificado y se entrega por el distribuidor autorizado Honda al comprador de un vehículo nuevo.
- El Certificado de garantía debe ser llenado por su distribuidor autorizado Honda durante la entrega del vehículo nuevo.
- El vehículo especificado en el certificado debe ser inspeccionado y recibir el mantenimiento con el distribuidor autorizado Honda, de acuerdo a los intervalos indicados en el programa de mantenimiento, los cuales están descritos en este documento.
- El distribuidor autorizado Honda debe asentar los servicios de mantenimiento realizados a su vehículo, teniendo el registro correspondiente incluido en este documento.
- La cobertura de garantía aplicable al vehículo registrado en el certificado de garantía, puede ser transferible por el periodo restante a propietarios subsecuentes, siempre y cuando los servicios de mantenimiento hayan sido realizados en un distribuidor autorizado Honda, conforme a los intervalos y especificaciones del programa de mantenimiento y haber sido registrados en este documento. Esta póliza de garantía debe permanecer en el vehículo y entregarse al nuevo propietario.
- La garantía es otorgada por Honda de México S.A. de C.V., representante de Honda dentro de la República Mexicana, que en lo sucesivo será denominada como Honda, a través de su red nacional de distribuidores autorizados.
- Junto con su póliza de garantía el distribuidor Honda le entrega el manual del propietario, en el encontrará la descripción de los cuidados que se deben seguir para mantener su vehículo en óptimas condiciones.
- Usted puede descargar el manual del propietario completo a través de nuestra página www.honda.mx o bien escaneando el código QR al verso del manual del propietario.
- Si usted tiene alguna inquietud sobre su vehículo, por favor contacte a un distribuidor autorizado Honda.
- Usted puede consultar el listado de distribuidores autorizados Honda a través de nuestra página www.honda.mx.

Honda de México S.A. de C.V.
Carretera a El Castillo N° 7250
Parque Industrial
El Salto, Jalisco C.P. 45680

Teléfono: 80 03 68 85 00
www.honda.mx
atencion_a_clientes@hdm.honda.com

Horario de atención
De lunes a viernes
9:00 am a 5:00 pm

Se actualizo

- Junto con su póliza de garantía el distribuidor Honda le entrega el manual del propietario (versión de aspectos básicos), en el encontrará la descripción de los cuidados que se deben seguir para mantener su vehículo en óptimas condiciones.

Se actualizo

- Usted puede descargar el manual del propietario versión completa a través de nuestra página www.honda.mx o bien a través del código QR impreso al reverso del manual del propietario (versión de aspectos básicos).

Póliza garantía (cambios) pág.6 y copia desprendible

Sistema de Entrega de Calidad 

Antes de que el propietario reciba su vehículo nuevo Honda, el distribuidor autorizado deberá realizar el servicio de pre-entrega (PE) y revisar su vehículo.

Si usted no está satisfecho con la condición del vehículo nuevo al momento de la entrega, notifíquelo a su distribuidor autorizado Honda para que esta condición sea rectificada.

Durante la entrega del vehículo nuevo el distribuidor ha:

Explicado la cobertura de garantía y me ha entregado la póliza de garantía. <input type="checkbox"/>	Explicado la operación del sistema de audio y sistema de navegación. <input type="checkbox"/>
Explicado los beneficios del programa Asistencia Honda y se ha entregado su manual. <input type="checkbox"/>	Explicado si mi vehículo cuenta con sistema de navegación y las condiciones para actualización de mapas y su costo. <input type="checkbox"/>
Explicado la operación de los controles y funciones del vehículo, ha entregado el manual de propietario y me ha informado como descargar el manual de propietario. <input type="checkbox"/>	Explicado la función y operación de los asientos originales Honda en caso de haberlos adquirido. <input type="checkbox"/>
Explicado el mantenimiento y los cuidados que debo tener con mi vehículo. <input type="checkbox"/>	Explicado el funcionamiento del control remoto así como el funcionamiento de la alarma e inmovilizador. <input type="checkbox"/>
Mostrado y entregado las herramientas y llanta de reserva o el equipo de reparación de neumáticos según aplique al vehículo. <input type="checkbox"/>	Entregado el vehículo con el tanque lleno y se me ha explicado el tipo de gasolina a utilizar. <input type="checkbox"/>
Explicado donde consultar la lista actualizada de distribuidores autorizados Honda. <input type="checkbox"/>	

Yo he inspeccionado visualmente el vehículo y no encontré defectos ni faltantes.

Nombre del propietario _____

Firma del propietario _____

Fecha de entrega _____

☒ El acumulador del vehículo se encuentra cargado al momento de la entrega. Anotar código de probador de baterías _____

Voltaje del acumulador al momento de la entrega _____



Nombre del asesor _____

Firma del asesor _____

☒ Registro de números DOT o serie de cada neumático de equipo original del vehículo nuevo. _____

Se actualizo

Explicado los beneficios del programa Asistencia Honda y se ha entregado su manual de propietario (versión aspectos básicos).

Explicado la operación de los controles y funciones del vehículo, ha entregado el manual de propietario y me ha informado como descargar el manual de propietario completo.

Comenzamos con
Honda Pilot 2023

Gracias por su atención