

Дашборд Yandex.Dzen

03.05.2022

Студент Яндекс.Практикум:
Баранов А.В.

Анализ пользовательского взаимодействия с карточками статей.

Цель исследования ответить на вопросы:

- Сколько взаимодействий пользователей с карточками происходит в системе с разбивкой по темам карточек?
- Как много карточек генерируют источники с разными темами?
- Как соотносятся темы карточек и темы источников?

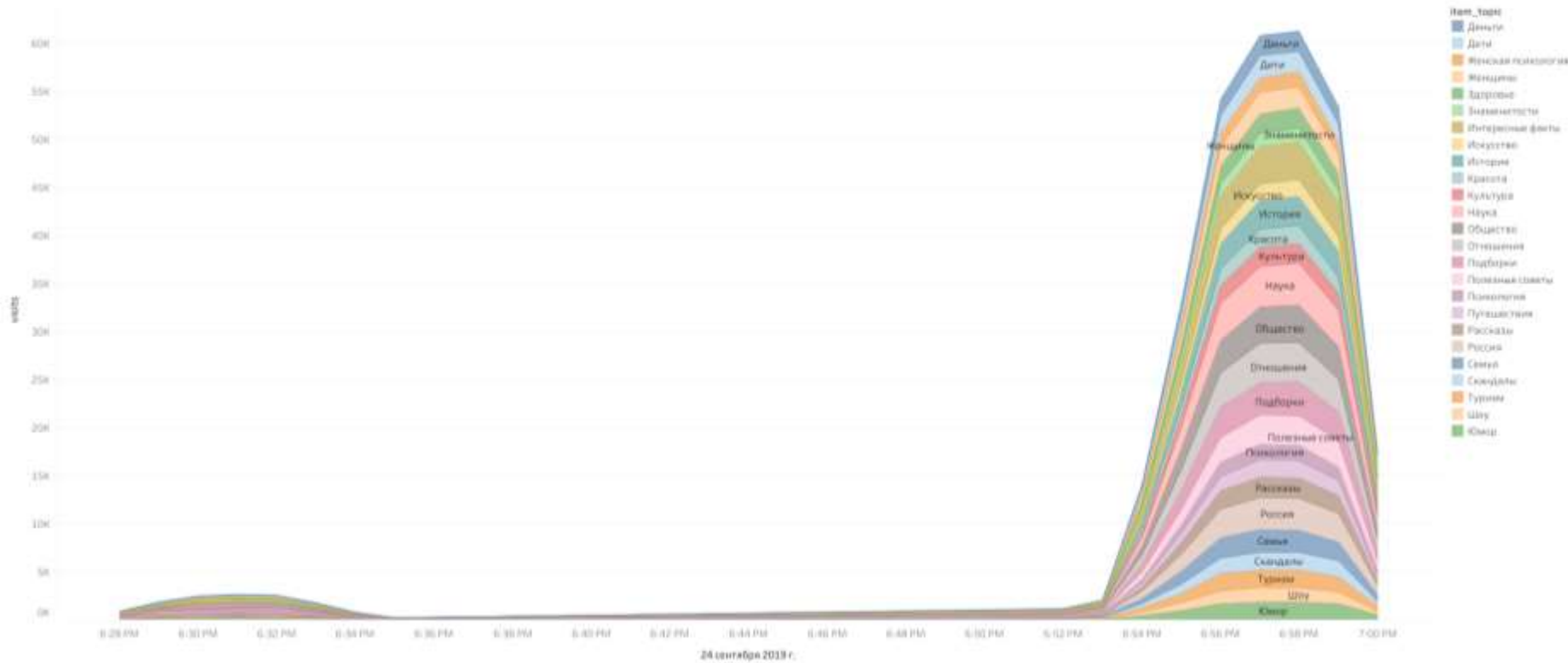
Информация о данных:

- Источники данных для дашборда: сырые данные о событиях взаимодействия пользователей с карточками в Яндекс.Дзен (таблица «log_raw»);
- База данных, в которой хранятся агрегированные данные: дополнительные агрегированные таблицы в БД «zen»;
- Временной промежуток исследования: 18.28 – 19.00 // 24 сентября 2019
- [Ссылка на дашборд](#)

Общие выводы по исследованию

- Всего 310 207 просмотров на заданном временном промежутке
- Темы с разными источниками от 1 до 4 587 карточек.
- Некоторые темы карточек и источников полностью совпадают (Россия - Россия), некоторые совпадают логически (Деньги - Финансы), есть некоторые пересечения тем для которых карточек нет (Женская психология – Интерьеры; Шоу – Сад и дача; Строительство – Скандалы; и т.д.).

События по темам карточек

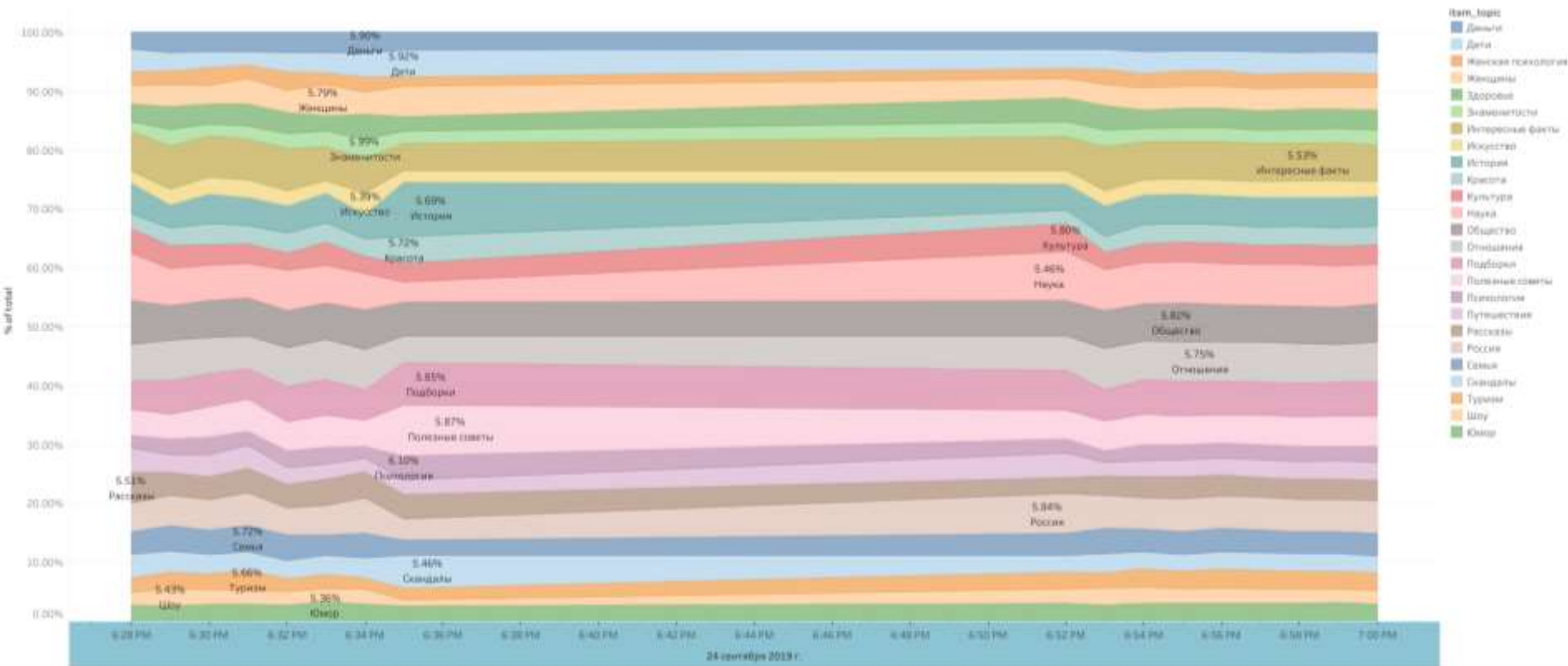


Большой всплеск
посещений во
временной
промежуток

18.50-19.00

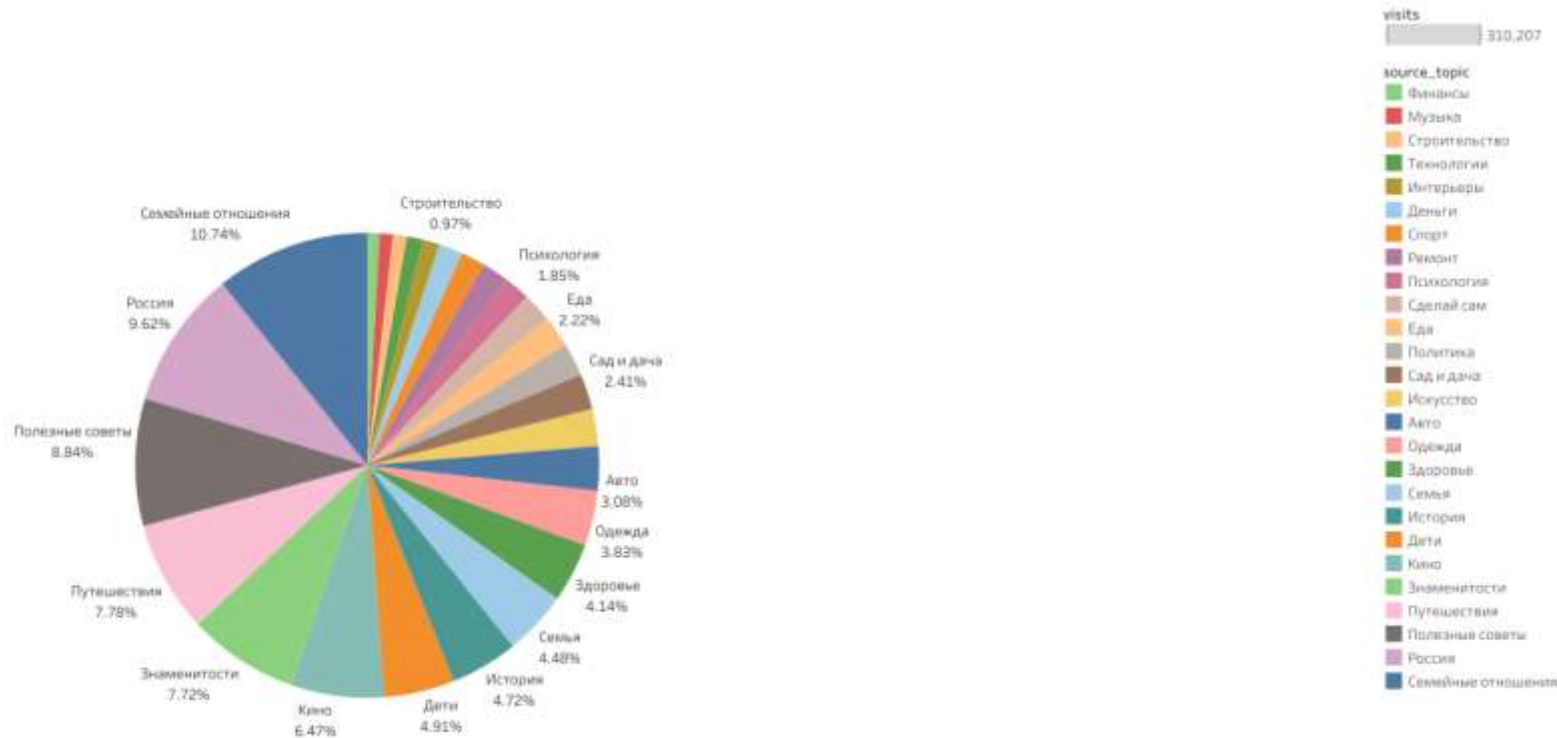
Люди стараются
заливать статьи к
определенному часу

% событий по темам карточек



Всего 25 тем карточек, все темы имеют общие тенденции в зависимости от времени.

События по темам источников



Всего 26 источников.

Топ 3 самых популярных:

10.74% - Семейные отношения

9.62% - Россия

8.84% - Полезные советы

Темы источников – темы карточек

Топ 3 самых популярных пересечений:

4 587 – Путешествия – Рассказы;

3 471 – Россия – Общество;

3 279 – Кино – Наука;

