



TGN

Gestão e Consultoria



Venha para o

Mercado Livre de Energia



www.tgngestaoeconsultoria.com



Há mais de 25 anos atuando com excelência e qualidade no mercado!



Projeto, instalação e manutenção em cabine primária de média tensão



Medições de grandezas elétricas, correção de fator de potência, instalação de bancos capacitores



Projeto, instalação para entradas de energia em baixa tensão, individual e coletivo



Gestão e consultoria no mercado livre de energia (ACL)

Parceiro:  **enel**
TRADING

 **TGN**
Gestão e Consultoria

A TGN Gestão e Consultoria

tem o compromisso de, através da aplicação da inteligência de dados, de incrementar a eficiência operacional, assegurar a adequação regulatória e oferecer a melhor experiência em todas as interações com o nosso cliente.

Segue relatório analítico e comparativo referente à empresa:

COMERCIO DE ALIMENTOS TAKARA MUTINGA LTDA

[Próximo](#)

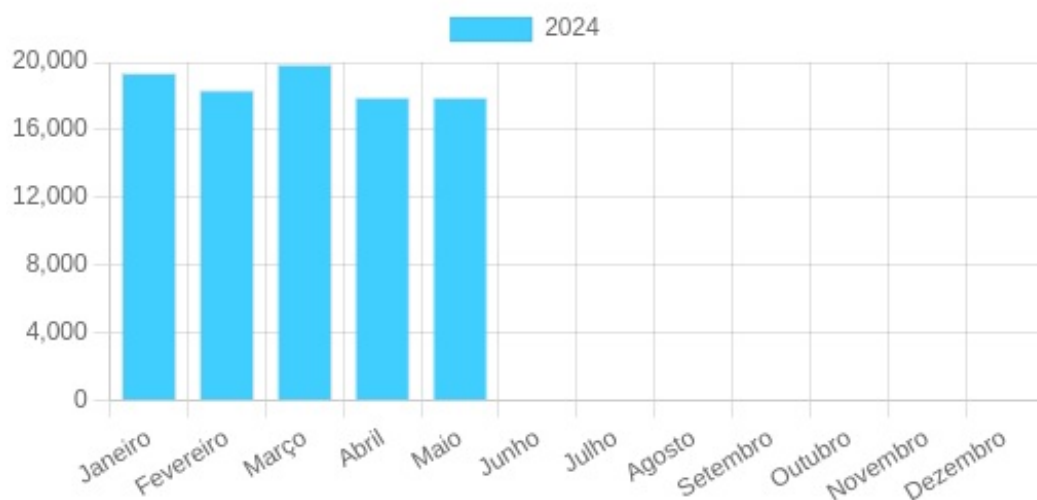


TGN
Gestão e Consultoria

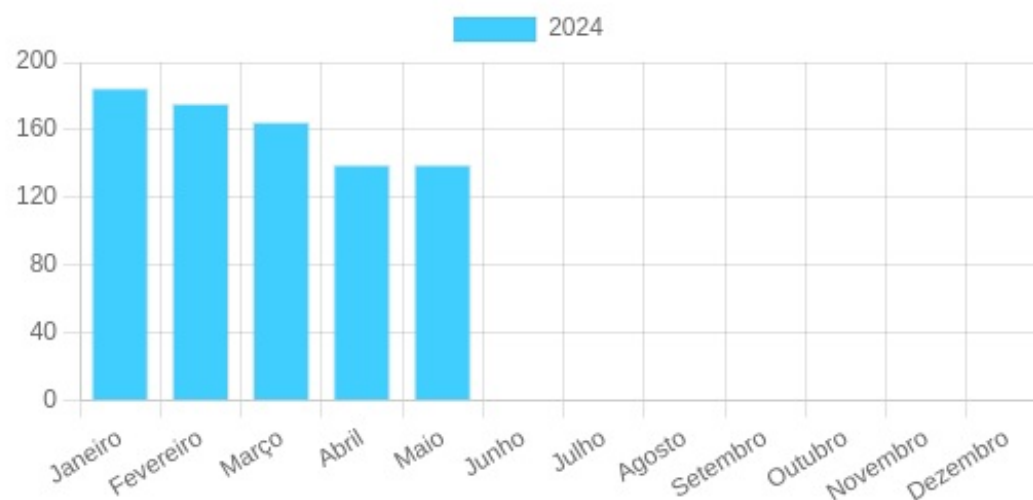


Faturamento

Março / 2024



Hitórico de Faturas



Demandas Máximas

Dados da Fatura:

Leitura
31/02/2024
31/03/2024

Valor
17969,3

Fator de Carga
0.534

Consumo
75181,644

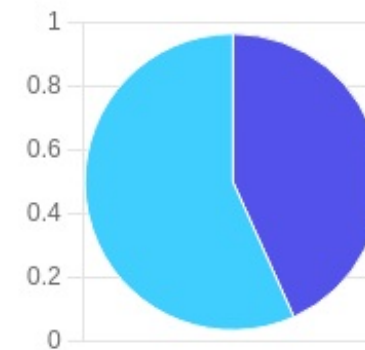
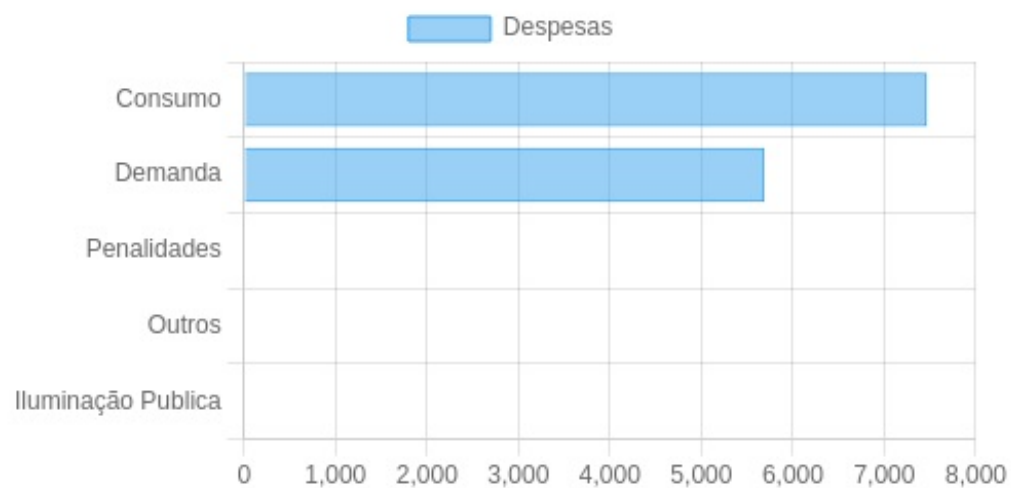
Custo Médio
239,01

Tarifa
A4 - Verde

Concessionária
ENEL

 **TGN**
Gestão e Consultoria

Faturamento



Consumo por Posto Tarifário

Divisão de Custo das Faturas

[Próximo](#)

Medição para Faturamento

Cliente	Mês/Ano	Volume Total	Total a pagar sem ICMS
COMERCIO DE ALIMENTOS TAKARA MUTINGA LTDA	05/2024	77,755	9606,44

Demonstrativo do consumo registrado para o mês de competência					
Unidades	Consumo/MWh	Consumo + Perdas (3,0%)	Percentual de Atendimento	PROINFA	Consumo + Perdas (3,0%) - PROINFA
COMERCIO DE ALIMENTOS TAKARA MUTINGA LTDA	77,061	79,373	100	1,618	77,755

Contrato de Energia			
Código do Contrato	Quantidade Contratada/MWh	Flexibilidade Mínima/MWh	Flexibilidade Máxima/MWh
ENELVI5/LP158/23	52,824	0,00	105,648
Contrato Longo Prazo	Montante/MWh	Preço (R\$/MWh)	Total sem ICMS
Fatura dentro do Take	77,755	119,91	9323,60

Demonstrativo do Faturamento à ser Emitido					
Unidades	Volume/MWh	Preço (R\$/MWh)	Valor Faturado da Energia	Encargos	Valor total da nota sem ICMS
COMERCIO DE ALIMENTOS TAKARA MUTINGA LTDA	77,755	119,91	9323,60	282,84	9606,44

[Próximo](#)

Faturamento

Itens de Fatura	Unid.	Quantidade (kW/kWh/kVArh)	Preço Unitário (R\$) com Tributos	Valor (R\$)	PIS/COFINS	Base Cál. ICMS (R\$)	Alíquota ICMS	ICMS	Tarifa Unit. (R\$)
DEMANDA PONTA C/ DESCONTO	KW	121,716	18,9306	2304,17	89,74	2304,17	0,18	414,75	14,78589
DEMANDA FORA PONTA C/ DESCONTO	KW	135,828	11,53045	1566,17	60,99	1566,17	0,18	281,91	9,006
DIF.FATUR.TUSD - HOMOLOG. CCEE	nan	0,0	0,0	1,09	0,01	0,0	0,0	0,0	0,0
CONSUMO ATIVO PONTA TUSD	KWH	5945,562	0,11524	685,17	26,68	685,17	0,18	123,33	0,09001
CONSUMO ATIVO F. PONTA TUSD	KWH	58856,679	0,11524	6782,75	264,18	6782,75	0,18	1220,89	0,09001
ENERGIA ACL	KWH	5945,562	0,42317	2515,98	0,01	0,0	0,0	0,0	0,42317
ENERGIA ACL	KWH	58856,679	0,26825	15788,3	0,01	0,0	0,0	0,0	0,26825
DEDUÇÃO ENERGIA ACL	KWH	5945,562	0,42317	-2515,98	0,01	0,0	0,0	0,0	0,42317
DEDUÇÃO ENERGIA ACL	KWH	58856,679	0,26825	-15788,3	0,01	0,0	0,0	0,0	0,26825
UFER PONTA TE	KWH	199,962	0,36132	72,25	2,81	72,25	0,18	13,0	0,28227
UFER FORA PONTA TE	KWH	1894,914	0,36139	684,8	26,67	684,8	0,18	123,26	0,28227
DEMANDA LEI ESTADUAL 16.886/18	KW	None	None	606,74	28,81	0,0	0,0	0,0	None
DEMANDA LEI ESTADUAL 16.886/18	KW	None	None	1215,2	57,71	0,0	0,0	0,0	None
ENCARGO DA CONTA COVID	KWH	64802,241	0,01544	1000,57	38,96	1000,57	0,18	180,1	0,01206
ENCARGO ESCASSEZ HÍDRICA	KWH	64802,241	0,01006	652,1	25,39	652,1	0,18	117,37	0,00786
BENEFÍCIO TARIFÁRIO BRUTO	nan	0,0	0,0	6050,35	235,66	6050,35	0,18	1089,06	0,0
BENEFÍCIO TARIFÁRIO LÍQUIDO	nan	0,0	0,0	-4961,29	-235,66	0,0	0,0	0,0	0,0
COSIP - SÃO PAULO - MUNICIPAL	nan	None	None	1025,41	0,01	0,0	0,0	0,0	None
Total									

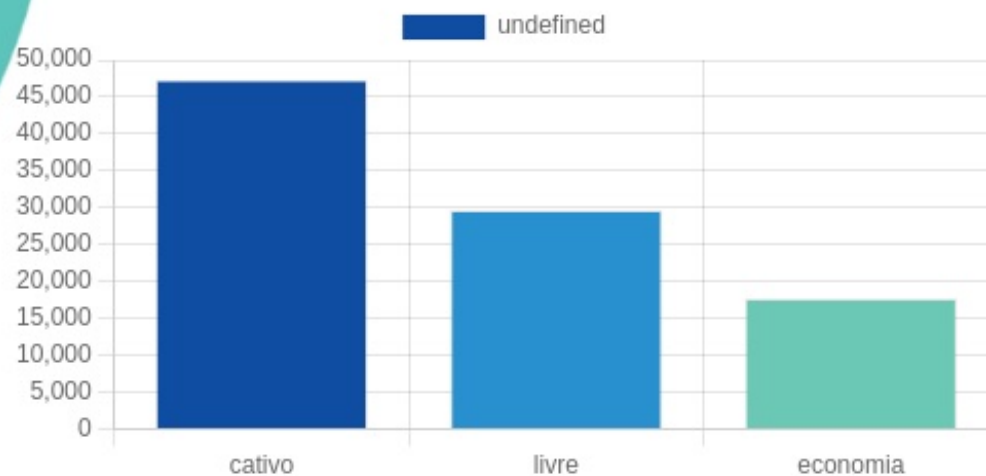
[Próximo](#)

Simulação - Cativo

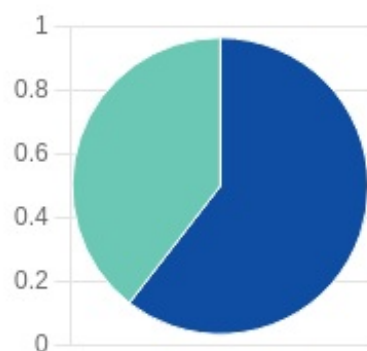
Itens de Fatura	Unid.	Quantidade (kW/kWh/kVArh)	Preço Unitário (R\$) com Tributos	Valor (R\$)	PIS/COFINS	Base Cál. ICMS (R\$)	Alíquota ICMS	ICMS	Tarifa Unit. (R\$)
DEMANDA FORA PONTA	KW	148,43	22,97	3409,42	150,36	3409,42	0,18	613,70	17,82
CONSUMO ATIVO PONTA TUSD	KWH	7276,14	1,03	7487,15	330,93	7487,15	0,18	1347,69	0,80
CONSUMO ATIVO F. PONTA TUSD	KWH	67905,0	0,12	7868,15	348,56	7868,15	0,18	1416,27	0,09
CONSUMO ATIVO PONTA TE	KWH	7276,14	0,55	3980,63	176,74	3980,63	0,18	716,51	0,42
CONSUMO ATIVO F. PONTA TE	KWH	67905,0	0,35	23549,45	1047,95	23549,45	0,18	4238,90	0,27
UFER PONTA TE	KWH	18,68	0,36	6,78	0,30	6,78	0,18	1,22	0,28
UFER FORA PONTA TE	KWH	635,98	0,36	231,10	10,33	231,10	0,18	41,60	0,28
DEMANDA LEI ESTADUAL 16.886/18	KW	None					0,0		
ATUALIZAÇÃO MONETÁRIA	KW	None					0,18		
JUROS + MULTA 2%	nan	None					0,18		
COSIP - SÃO PAULO - MUNICIPAL	nan	None					0,0		
COSIP - SÃO PAULO - MUNICIPAL	KW	0,0	0,00	0,00	0,00	0,00	0,18	0,00	
ULTRAPASSAGEM DEMANDA FORA PONTA	KW	0,0	0,00	0,00	0,00	0,00	0,18	0,00	
Total				R\$ 47247,22	R\$ 25,73				

[Próximo](#)

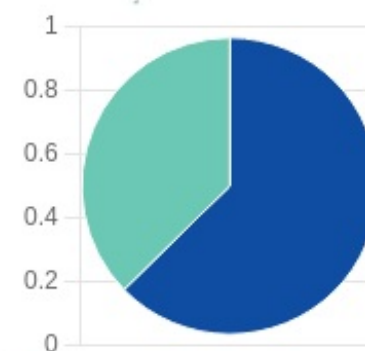
Economia Apurada



Faturamento Total



Custo Total x Economia



Obrigado!



TGN

Gestão e Consultoria

Marcos H. Teixeira

 (11) 9 9522-7045

Sergio G. Daleck

 (11) 9 8276-0469

 comercial@tgngestaoeconsultoria.com

 www.tgngestaoeconsultoria.com