
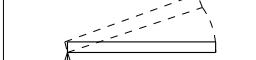
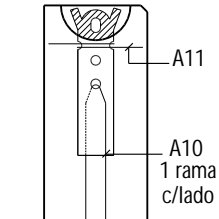
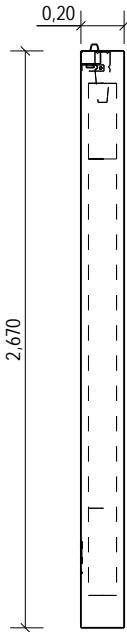
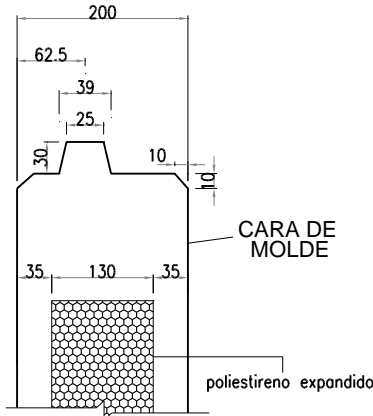


ASTORI		Nº de Obra:	11140-00		Elemento	PLACA		Tipo	PLT1		Hº	H-25		Fecha Ingreso:		Fecha Fin:	
Propietario: ASTORI																	
Obra: UP-F. VARELA-MERLO-TALLER																	
Ubicación:																	
Nro.	TIPO	MEDIDA	CANT.	SALD. HECHA	EXIST. SALDO	VOL. [m³]	PESO AP. [t]	[t]	[tall]	OBSERVACIONES							
1	PLT1	5.600	2			1.53	3.69										
TERMINACION SUPERFICIAL																	
TRANSPORTE POSICION VERTICAL										DESMOLDE CON REBATIMIENTO							
																	
A = 1.12		B = 1.12		C =		D =		p =		amin =		60º					



DESMOLDE TPA-FA-2,5-23
MONTAJE TPA-FA-2,5-23

DETALLE MACHIMBRE (mm)
MACHO PLACA 200mm



BARRAS CON FORMA DE DOBLADO

Pos.	Ø	Cant.	Material	Long.	Peso/p	Peso	Esquema	Codigo
A2	10	4	ADN-420	2.62	1.617	6.47	262	○
A6	10	4	ADN-420	5.55	3.424	13.70	555	○
A13	8	8	ADN-420	1.17	0.460	3.68	80	○
A15	10	4	ADN-420	5.39	3.327	13.31	264	○
A18	10	4	ADN-420	0.93	0.576	2.30	55	○
A10	12	2	ADN-420	1.16	1.027	2.05	11/42 → 6	○
A11	10	4	ADN-420	1.21	0.743	2.97	50	○
A12	6	3	ATR-500	4.29	0.953	2.86	e - 3cm Galvanizado	○
A19	12	4	AL-220 LISO	0.81	0.718	2.87	10/40 15/15	○
Total barras:							50.21 kg	

MALLA DE ARMADURAS

Pos/Mod	Ø-Separ-Ancho/Largo(mm)	Material	Cant.	Peso/p	Peso	Codigo
M1/Q131	5/5-150/150-2620x2150	ATR-500	2	11.98	23.99	○
M2/Q131	5/5-150/150-2620x2150	ATR-500	3	12.01	36.04	○
M1/Q131	5/5-150/150-2620x1650	ATR-500	1	8.98	8.98	○
Total mallas:					69.01 kg	

TRILOGIC

Posición	Tipo	Material	Cant.	Longitud	Peso	Esquema	Código
T1	TP20	ATR-500	2	5.549	13.684	4.2/8.6	○
T2	TP20	ATR-500	2	2.620	6.461	4.2/8.6	○

Total TRILOGIC:	20.14 kg
Peso total (kg) insertos:	1.77
Peso total (kg) armadura:	141.13

REFERENCIAS

- 1- PLANCHUELA 150x150x 3/16"
- 2- GANCHO DE IZAJE TPA-FA-2,5-23
- 3- MACIZADO 15x35cm
- 4- MACIZADO 35x50cm

NOTA:

en donde no se especifica,
el espesor de macizado es de 15cm

