


FED 웹프로젝트 2차 발표회

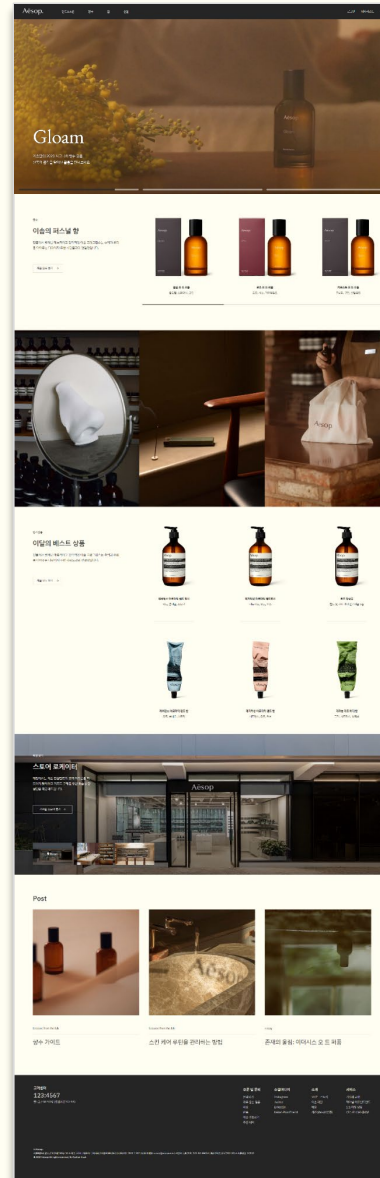
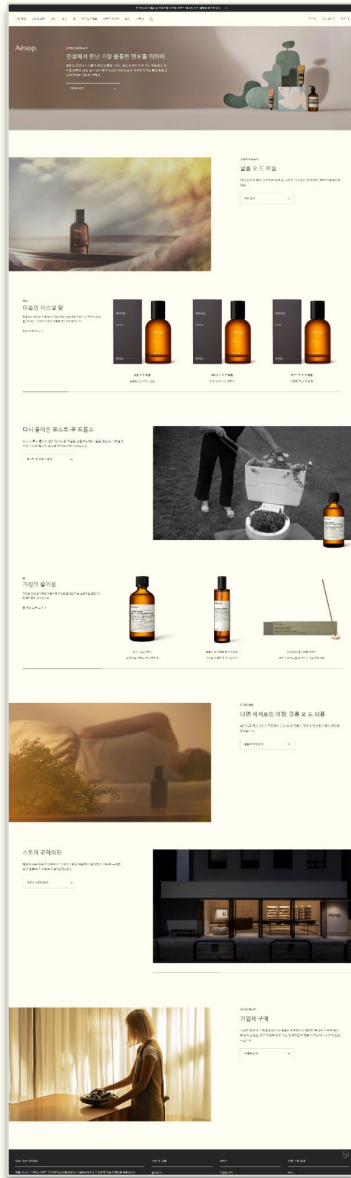
Aēsop®

발표자 우새미



사용한 tech

- VueJS로 데이터를 다뤄보는 것을 중점으로 작업을 진행
- 부가적인 기능은 javascript, jQuery 사용

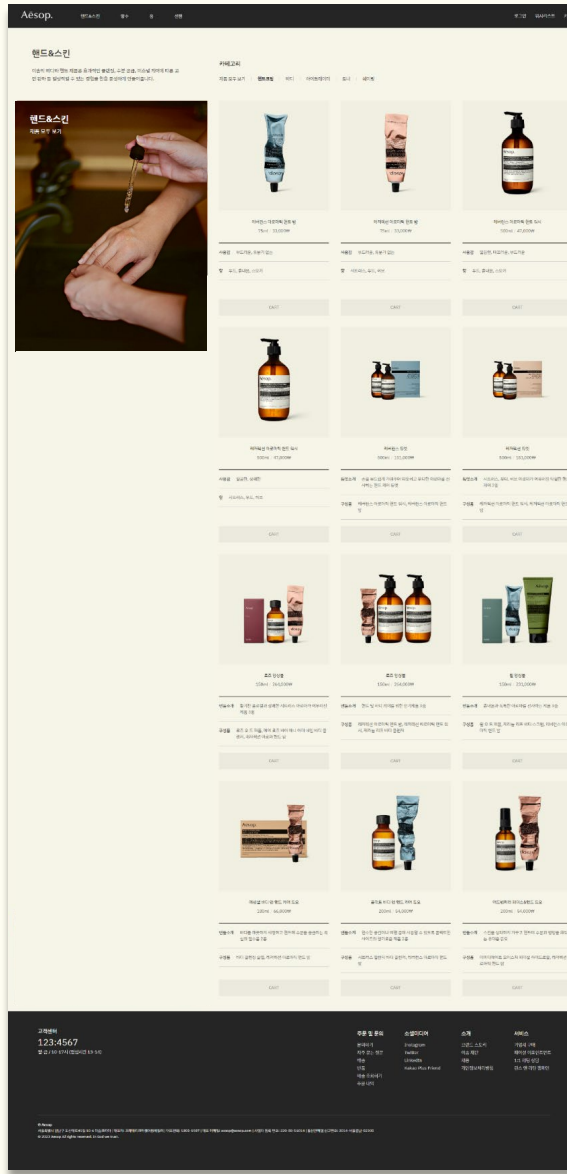
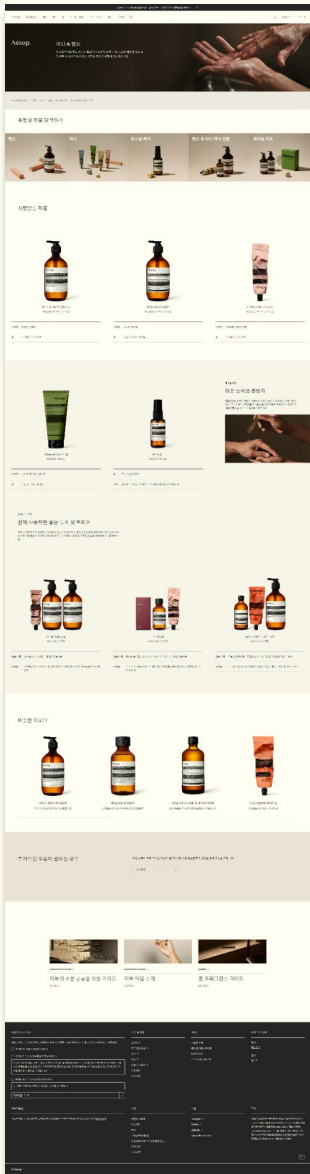


기존 이솝 홈페이지

- 사이트가 전체적으로 단조롭고 영역 구분이 모호함
- 이미지가 좌측, 우측 번갈아 반복되는 정렬로 언뜻 정리가 되어있지 않은 느낌을 주고 산만함

리뉴얼 방향

- 반복되는 구성의 지루함을 덜어내기 위해 섹션으로 영역을 나눠 구분감 생성
- 많은 양의 데이터를 효과적으로 담기 위해 슬라이드 활용 多

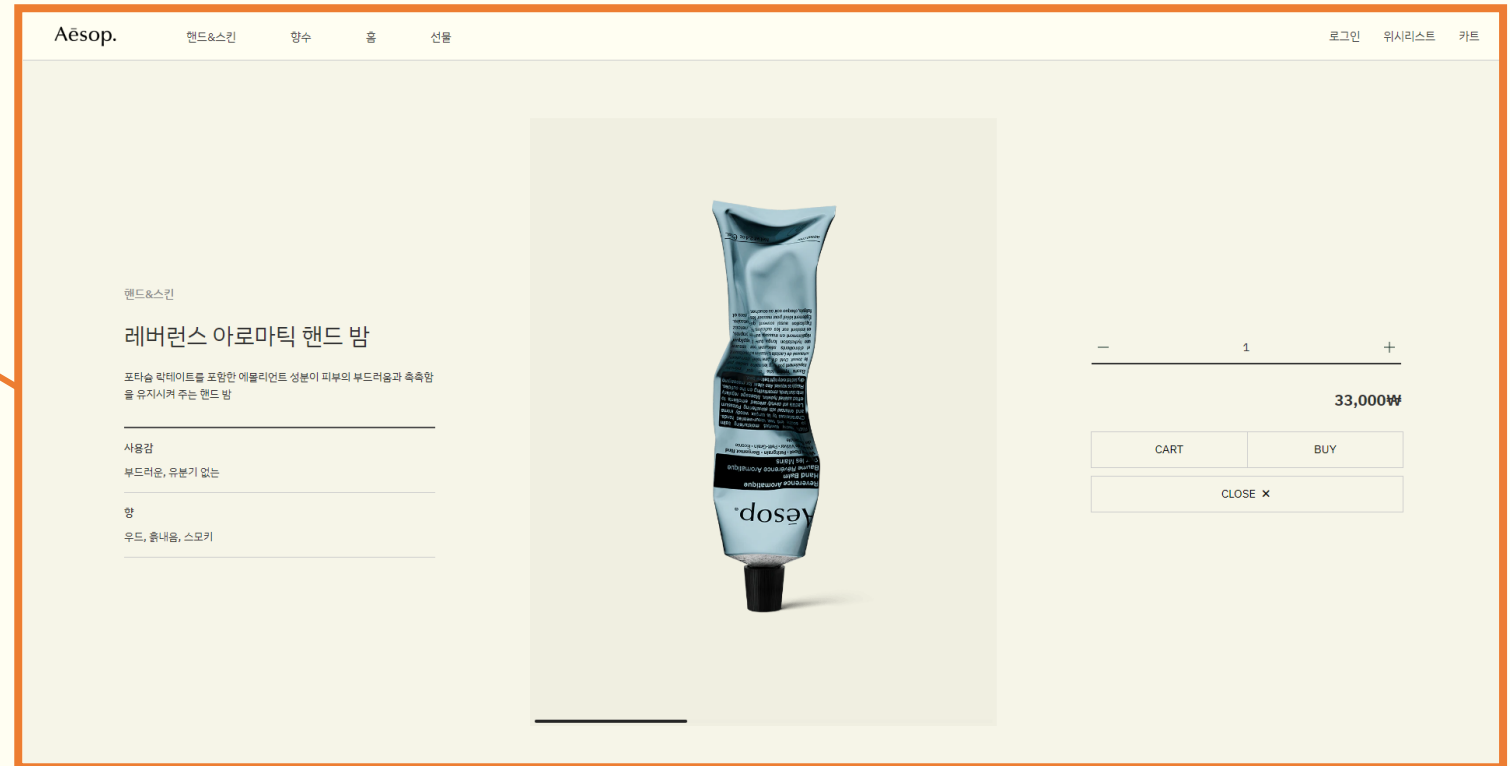
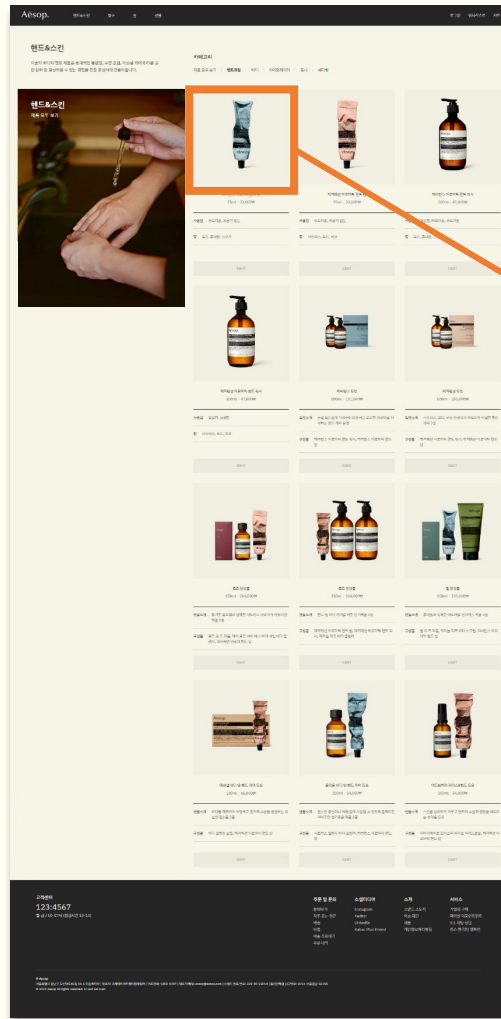


기존 이숍 홈페이지

- 한눈에 들어오지 않는 레이아웃
- 열마다 통일성 없는 개수의 이미지 나열과 꽉 채운 화면에 피로도가 높아짐
- 누끼이미지로 여백이 제각각 생겨 디자인 완성도가 떨어져 보임

리뉴얼 방향

- 원하는 정보를 쉽게 찾을 수 있도록 서브페이지 구성
- 한눈에 보기 쉽고 통일감 있도록 한쪽 방향으로 제품 이미지들 나열
- 형태의 유사성을 만들어서 정리된 레이아웃 (누끼이미지에 이미지 박스 추가)



- VUEX를 적극 활용해 서브페이지와 상세페이지 연동
- 지정된 데이터를 불러오는 방식으로 데이터를 효율적으로 다루는 상세페이지 구성

추후예정

—

1. 로그인 페이지 제작
2. 위시리스트(장바구니) 기능 구현
3. 미디어 쿼리 진행

감사합니다!