

Web technológiák BSc

3.gyak.

2021. 02. 24.

Készítette:

Bódi Martin

Villamosmérnök BSc

A6IDTT

Miskolc, 2021

1. feladat – Adatbázis létrehozása mysql segítségével

a; A mysql karakteres felületén:

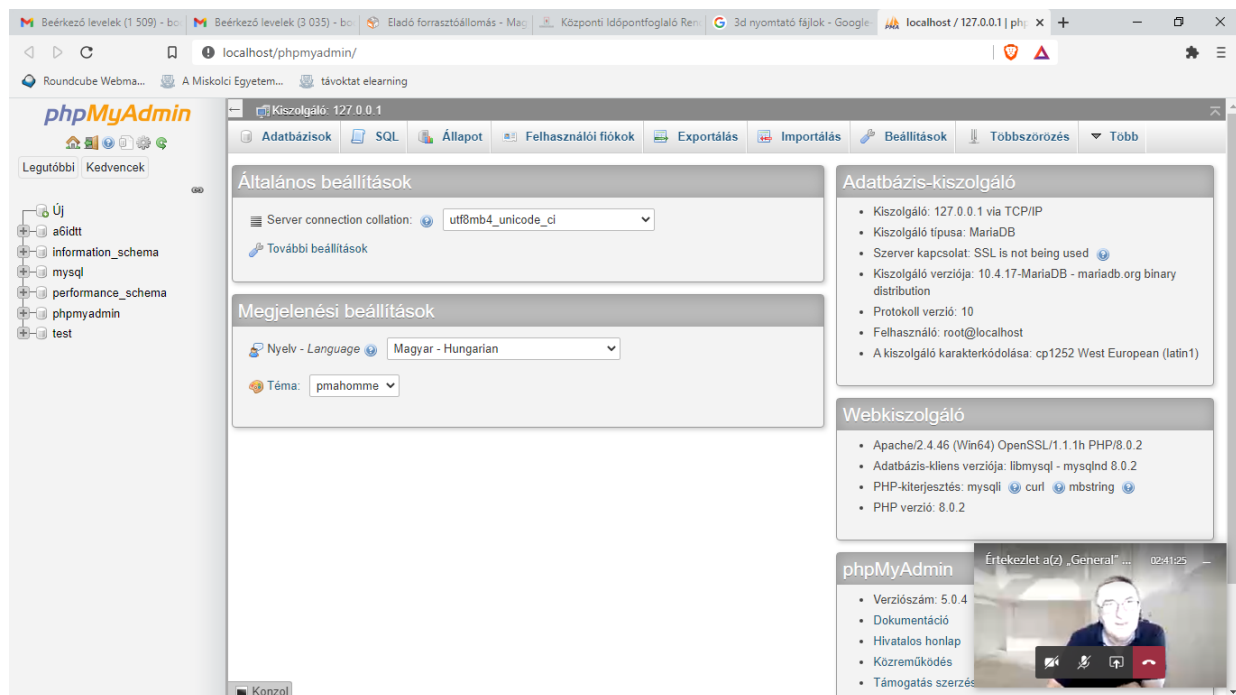
```
Administrator: Parancssor - mysql.exe -u root
Query OK, 1 row affected (0.001 sec)

MariaDB [(none)]> show database;
ERROR 1064 (42000): You have an error in your SQL syntax; check the manual that corresponds to your MariaDB server version for the right syntax to use near 'database' at line 1
MariaDB [(none)]> show databases;
+-----+
| Database |
+-----+
| a6idtt   |
| information_schema |
| mysql    |
| performance_schema |
| phpmyadmin |
| test     |
+-----+
6 rows in set (0.002 sec)

MariaDB [(none)]> _
```

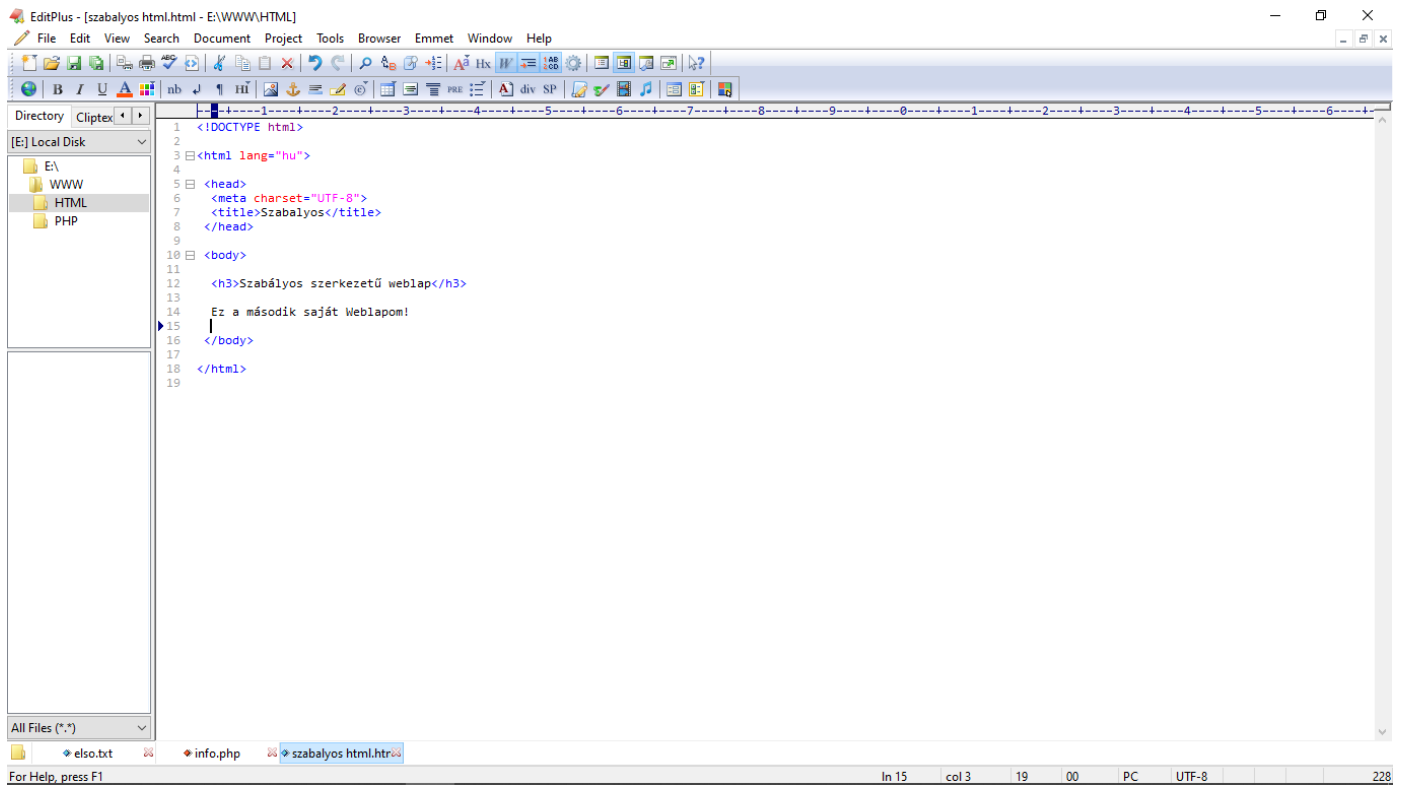
Elsőként létrehoztam egy adatbázist, neptunkódom nevével.
Majd lekérdeztem ennek meglétét.

b; Mysql grafikus felületen való ellenőrzés, phpMyAdmin szerveren

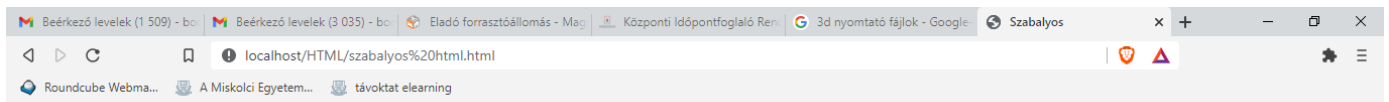


2. feladat -HTML szabályos szerkezetű weblap létrehozása

a; EditPlus programban való létrehozás:



Majd ennek ellenőrzése Localhost grafikus szerveren:



Szabályos szerkezetű weblap

Ez a második saját Weblapom!

b; Html fájlban történő szövegszerkesztés, és formázás

EditPlusban történő szövegszerkesztés.

FORRÁSKÓD:

<!DOCTYPE html>

```
<html lang="hu">
```

<head>

```
<meta charset="UTF-8">
```

<title>Szövegformázás: sortörés, szóköz</title>

</head>

<body>

Szövegformázás: sortörés, szóköz

Ebbe a részbe a weblap tartalma kerül!

Ez egy újabb sor, amit az előző sor alá írtunk.

[illegible]

```
<!-- <pre>....</pre> (preformatted, előformázott) -->
```

<PRE>

Név:

Születésnap:

Lakhely:

Telefonszám:

</PRE>

```
<PRE>Egyes sor. <br>Kettes sor. <br>Hármas sor.</PRE>
```

</body>

</html>