

前端考核題目

Build School 助教
2023.01

代辦清單

- 示意圖

todo... 新增

<input checked="" type="checkbox"/>	C#作業3題	編輯	刪除
<input type="checkbox"/>	JS作業-小瑪莉	編輯	刪除
<input checked="" type="checkbox"/>	JS作業-leaflet地圖	編輯	刪除

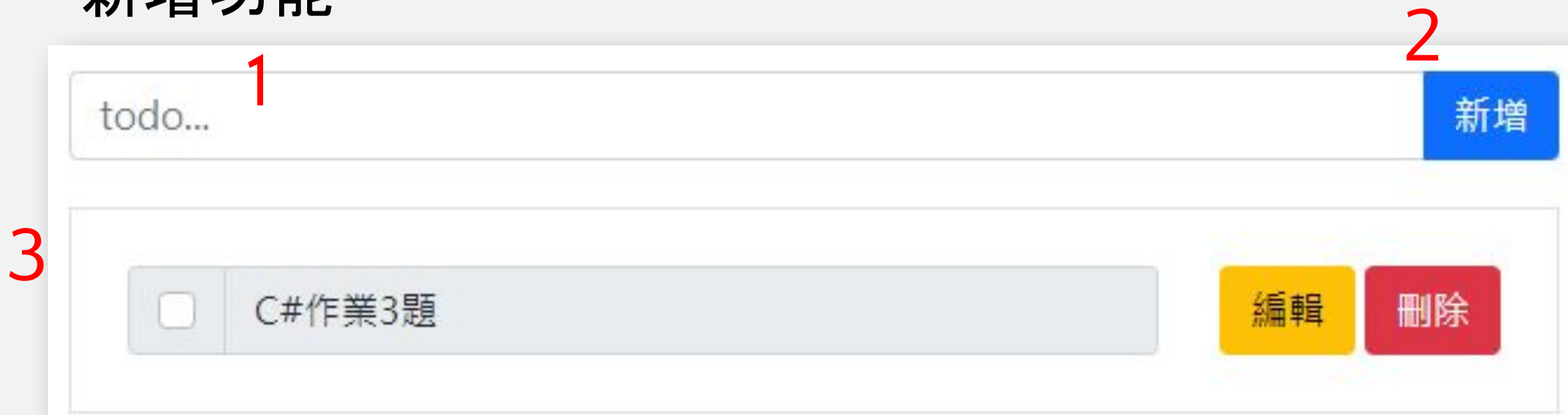
代辦清單

• 規則 (以下說明以上圖為例)

1. 新增、編輯、刪除功能皆須實作
2. 代辦事項需存入LocalStorage

代辦清單

• 新增功能

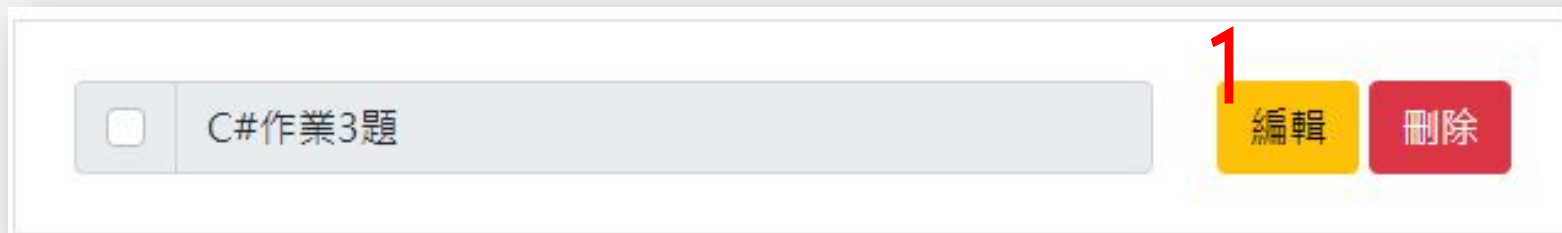


The screenshot shows a web application for a To-Do list. At the top, there is a text input field containing the placeholder text 'todo...' and a blue button labeled '新增' (Add). A red number '1' points to the input field, and a red number '2' points to the '新增' button. Below the input field is a list of tasks. The first task is 'C#作業3題' (C# Homework 3 questions), which is preceded by an unchecked checkbox. To the right of the task text are two buttons: a yellow '編輯' (Edit) button and a red '刪除' (Delete) button. A red number '3' points to the checkbox.

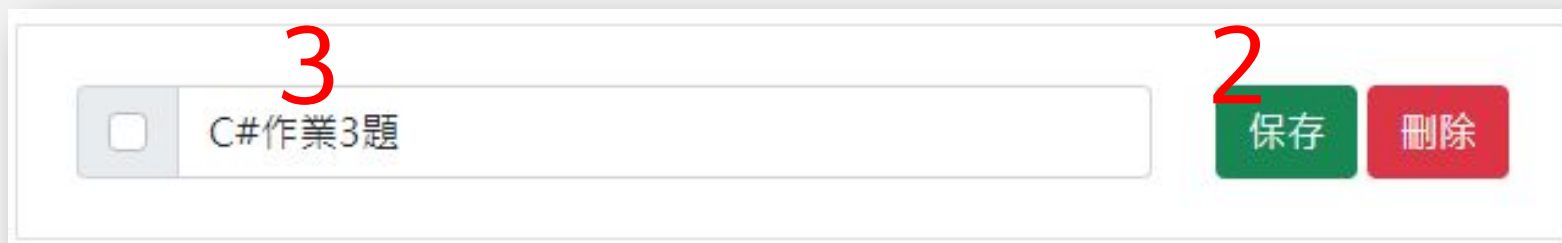
1. 輸入代辦事項
2. 按下新增按鈕
3. 加入代辦事項至代辦清單(新增至LocalStorage)

代辦清單

• 編輯功能 - 1



UI state 1: Initial state of the task list item. It shows a checkbox, the text "C#作業3題", a yellow "編輯" (Edit) button, and a red "刪除" (Delete) button. A red number "1" is positioned above the "編輯" button.



UI state 2: State after clicking the edit button. The "編輯" button has disappeared and is replaced by a green "保存" (Save) button. The text "C#作業3題" is now inside an active text input field. A red number "3" is positioned above the input field, and a red number "2" is positioned above the "保存" button.

1. 按下"編輯"按鈕
2. 原本的"編輯"按鈕消失, 出現"保存"按鈕
3. 輸入框由不可編輯變成允許編輯

代辦清單

• 編輯功能 - 2

1

☐ C#作業3題

2

保存 刪除

3

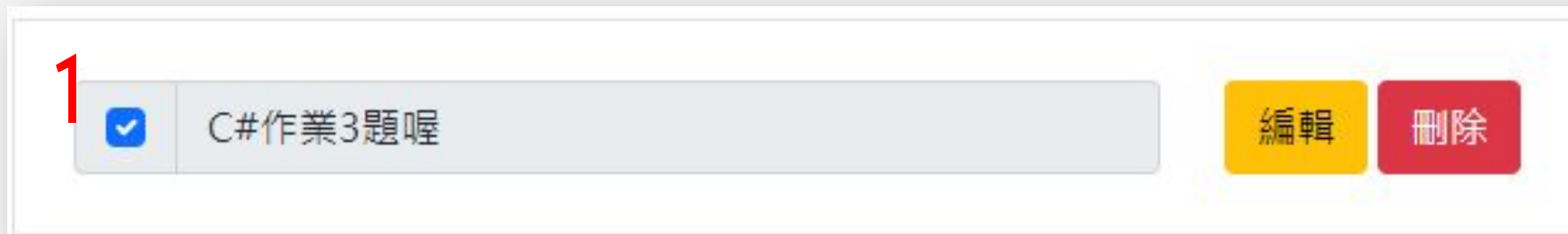
☐ C#作業3題喔

編輯 刪除

1. 輸入更新後的代辦事項
2. 按下"保存"按鈕後更新代辦事項(要更新LocalStorage)
3. "保存"按鈕消失, 出現"編輯"按鈕, 輸入框則變回不可編輯狀態

代辦清單


• 編輯功能 - 3



1. 打勾表示該事項已完成，也要更新至LocalStorage

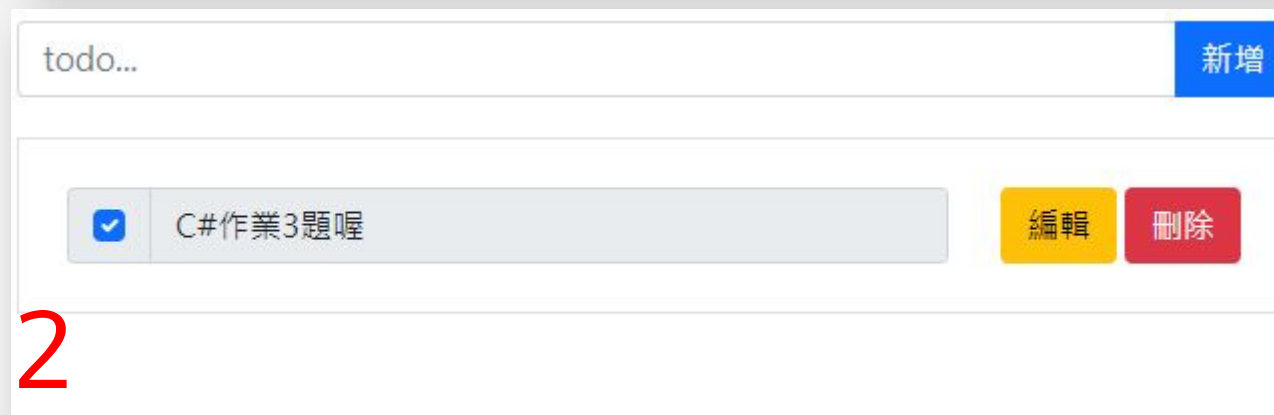
代辦清單

- 刪除功能



todo... 新增

<input checked="" type="checkbox"/>	C#作業3題喔	編輯	刪除
<input type="checkbox"/>	TEST	編輯	刪除



todo... 新增

<input checked="" type="checkbox"/>	C#作業3題喔	編輯	刪除
-------------------------------------	---------	----	----

1. 按下"刪除"按鈕, 即刪除該代辦事項(要更新LocalStorage)
2. 畫面也需更新刪除後的代辦清單