




# Análisis campañas de Marketing



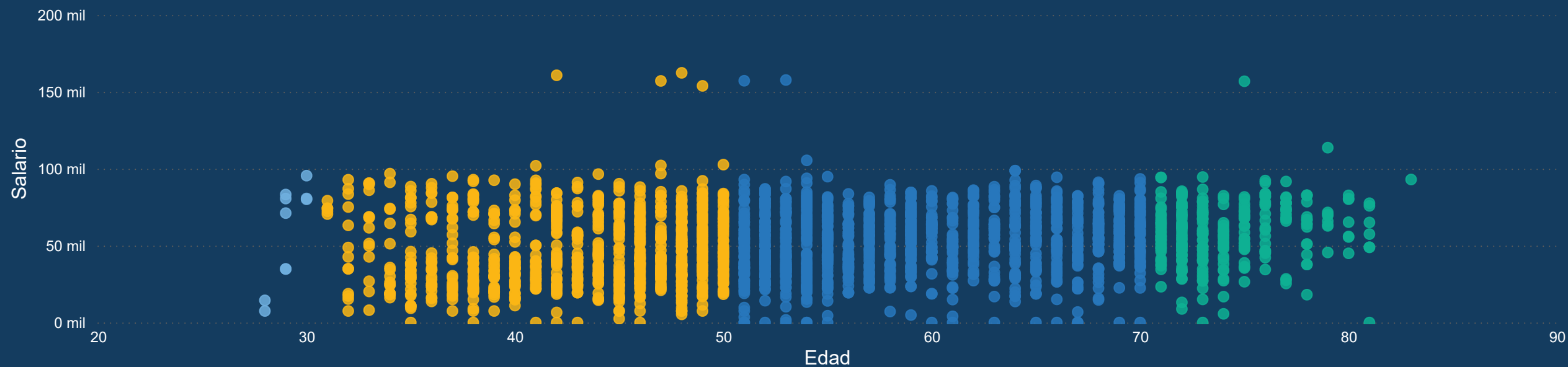
**Clientes**



**Productos**



**Campañas**





Edad

Todas

Salario

Todas

Estado Civil

Todas

Num Hijos

Todas

Productos

Todas

Año

2012

2013

2014

## Análisis de las campañas por Cliente

2235

Total de clientes

€ 51,40 mil

Promedio salario

€ 40,75

Gasto por Compra

33 mil

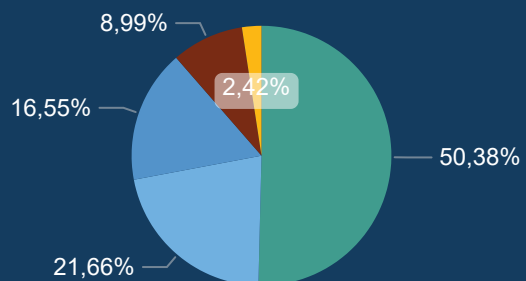
Compras Totales

12 mil

visitas Web

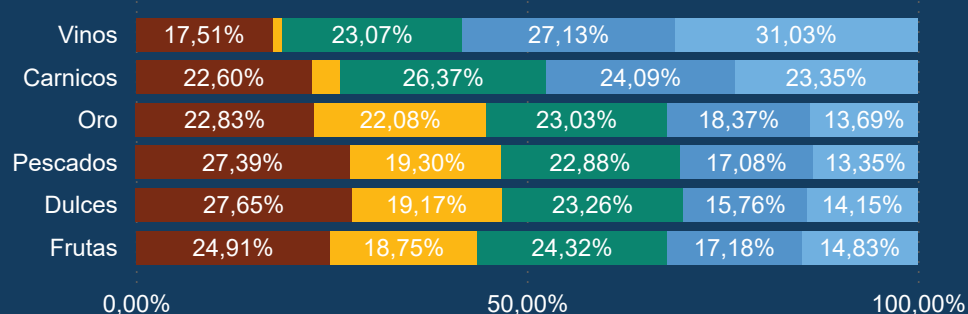
## Total de clientes por Educacion

GRADUATION PHD MASTER 2N CYCLE BASIC



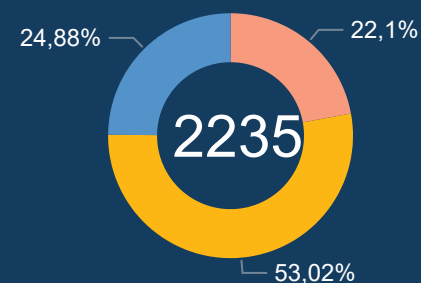
## Compra por producto y educacion

2N CYCLE BASIC GRADUATION MASTER PHD

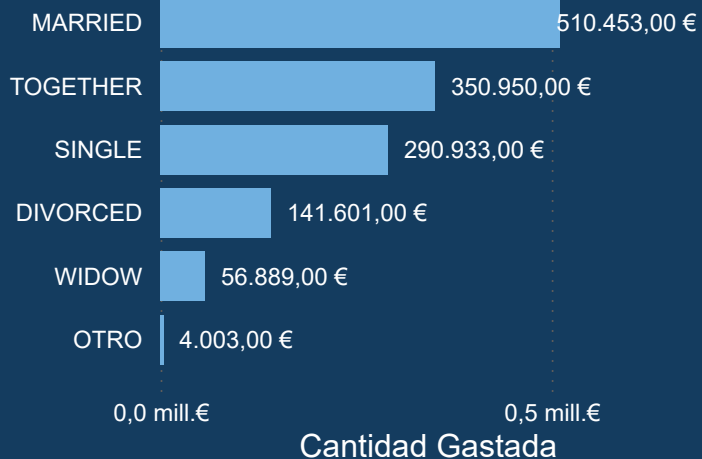


## Total de clientes por Año

2012 2013 2014

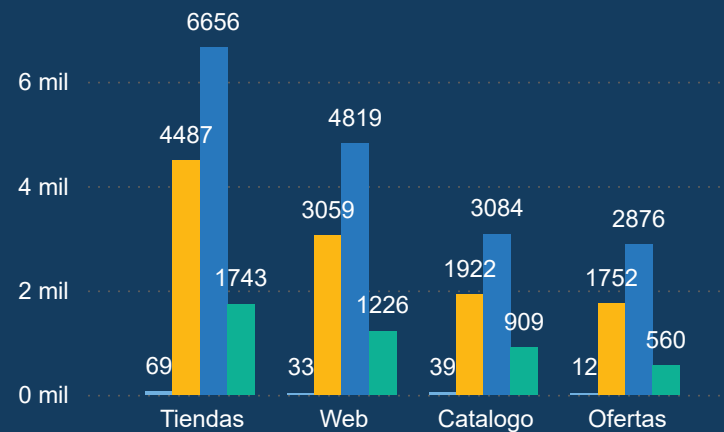


## Cantidad Gastada por Estado Civil

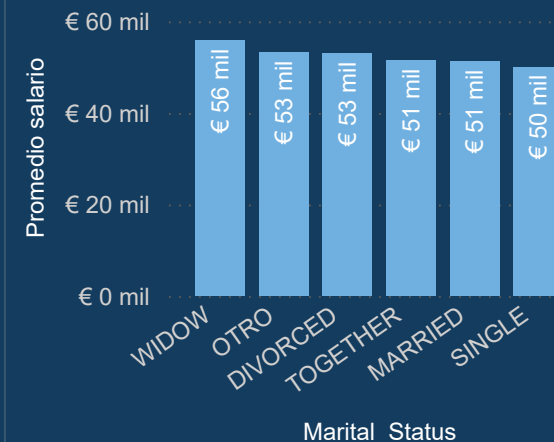


## Compras Totales por Edad y Lugar

&lt; 30 años 31-50 51-70 71-90



## Promedio salario por Marital\_Status





Productos

Todas

Estado Civil

Todas

Edad

Todas

Salario

Todas

Año

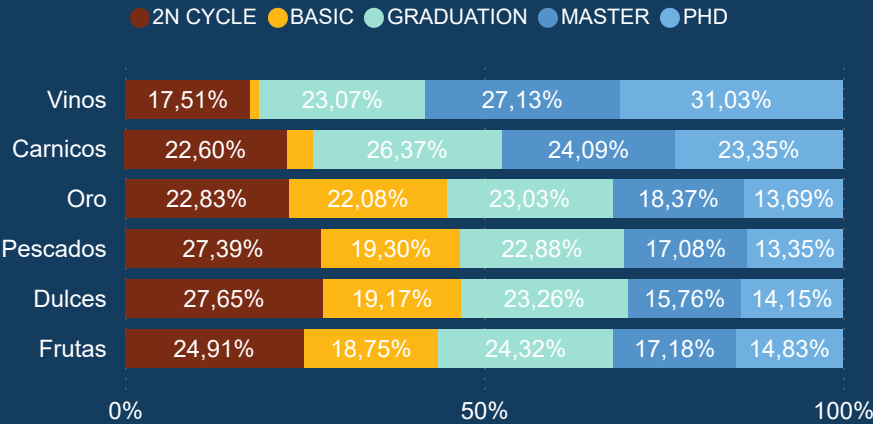
2012

2013

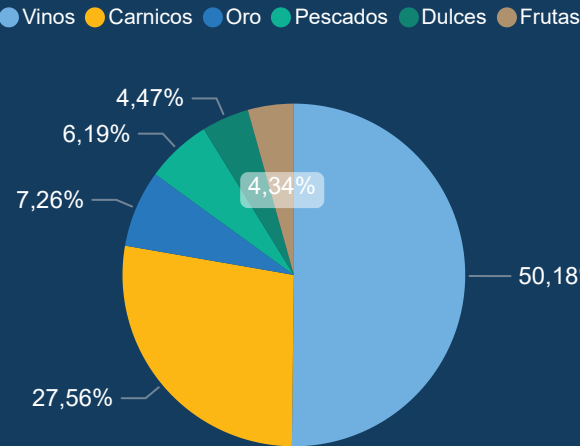
2014

# Análisis de las campañas por Productos vendidos

Compra por producto y educacion



Cantidad por Producto



Pescados  
84 mil

Vinos  
680 mil

Frutas  
59 mil

Carnicos  
373 mil

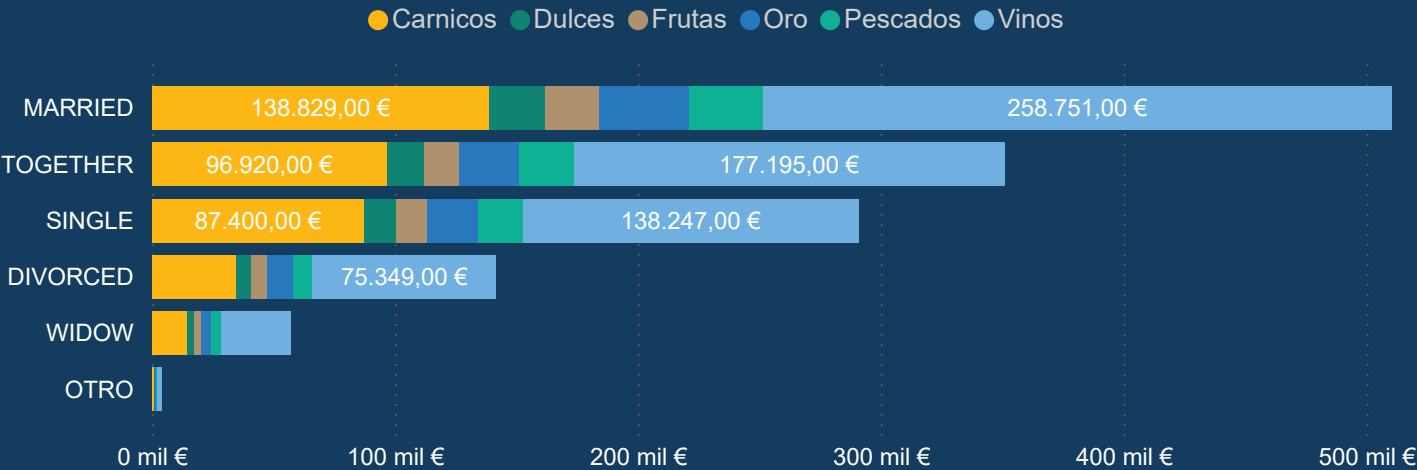
Dulces  
61 mil

Oro  
98 mil

Compras de los tipos de Productos por Edad

Categ_Productos	< 30 años	31-50	51-70	71-90	Total
Vinos	3.401,00 €	205.334,00 €	366.449,00 €	104.701,00 €	679.885,00 €
Carnicos	3.407,00 €	132.893,00 €	183.785,00 €	53.283,00 €	373.368,00 €
Oro	313,00 €	34.055,00 €	50.245,00 €	13.727,00 €	98.340,00 €
Pescados	606,00 €	30.528,00 €	41.156,00 €	11.641,00 €	83.931,00 €
Dulces	372,00 €	22.566,00 €	29.674,00 €	7.940,00 €	60.552,00 €
Frutas	217,00 €	21.737,00 €	29.288,00 €	7.511,00 €	58.753,00 €
Total	8.316,00 €	447.113,00 €	700.597,00 €	198.803,00 €	1.354.829,00 €

Cantidad Gastada por Estado Civil





## Productos

Todas

## Campaña

Todas

## Edad

Todas

## Salario

Todas

## Año

2012

2013

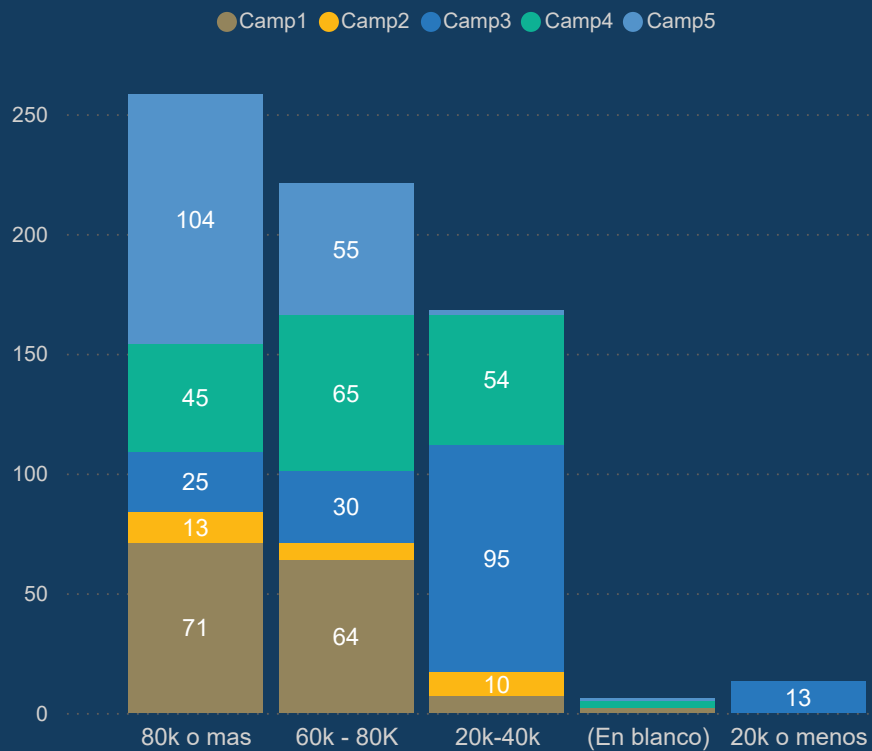
2014

# Análisis de las campañas

## Aceptacion por Educacion

Educacion	Campaña 1	Campaña 2	Campaña 3	Campaña 4	Campaña 5	Total
2N CYCLE	14	2	15	10	10	51
BASIC	0	0	6	0	0	6
GRADUATION	82	16	78	81	86	343
MASTER	18	2	24	31	28	103
PHD	30	10	40	45	38	163
Total	144	30	163	167	162	666

## Aceptacion segun grupo de Salario

Aceptacion  
Campaña 1

144

Aceptacion  
Campaña 2

30

Aceptacion  
Campaña 3

163

Aceptacion  
Campaña 4

167

Aceptacion  
Campaña 5

162



Quejas

20

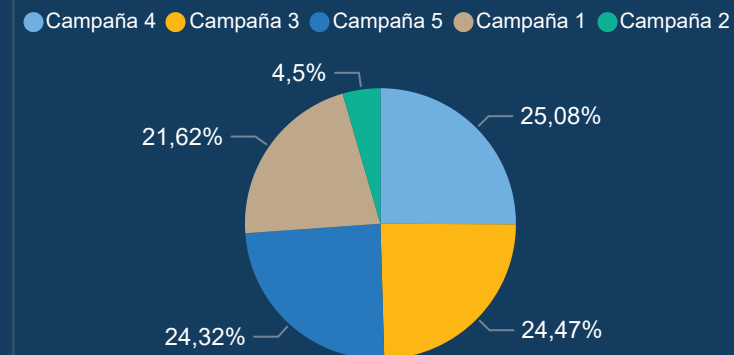
Campañas

5

Aceptación total

666

## Aceptación de campañas



## Quejas por Educación

