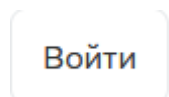




Registration form

1) При входе на главную страницу <https://sbermarket.ru/> , в верхнем правом углу находится кнопка входа:



2) При нажатии на кнопку “Войти” появляется форма входа:

Добро пожаловать

Введите номер телефона, чтобы войти или зарегистрироваться

Номер телефона
+7 () - - -

Получить код в СМС

Войти по Сбер ID

☐ Хочу заказывать для бизнеса

☒ Получать выгодные предложения

Нажимая на кнопку, вы соглашаетесь на сбор и обработку персональных данных

3) Содержание формы входа:

- Текстовое поле для ввода номера телефона:



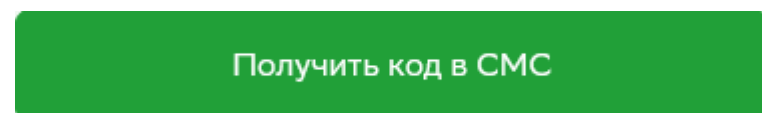
Номер телефона
+7 () - - -

- При вводе корректного номера - рамка формы становится зеленой:



Номер телефона
+7 (906) 556-57-49|

- Кнопка регистрации через СМС:




Получить код в СМС

- Кнопка регистрации/авторизации через Сбер ID:



 Войти по Сбер ID

- Чек-бокс переключения авторизации для бизнеса:



Хочу заказывать для бизнеса

- Кнопка регистрации/авторизации с помощью аккаунта “ВКонтакте”:



- Кнопка регистрации/авторизации с помощью аккаунта “Mail.ru”:




- Чек-бокс для рассылки:

☒ Получать **выгодные предложения**

- Ссылка на согласие обработки персональных данных:

Нажимая на кнопку, вы соглашаетесь
на **сбор и обработку персональных данных**

4) При корректно введенном номере и нажатии кнопки “Получить СМС” появляется окно ввода шестизначного кода из СМС:



← ×

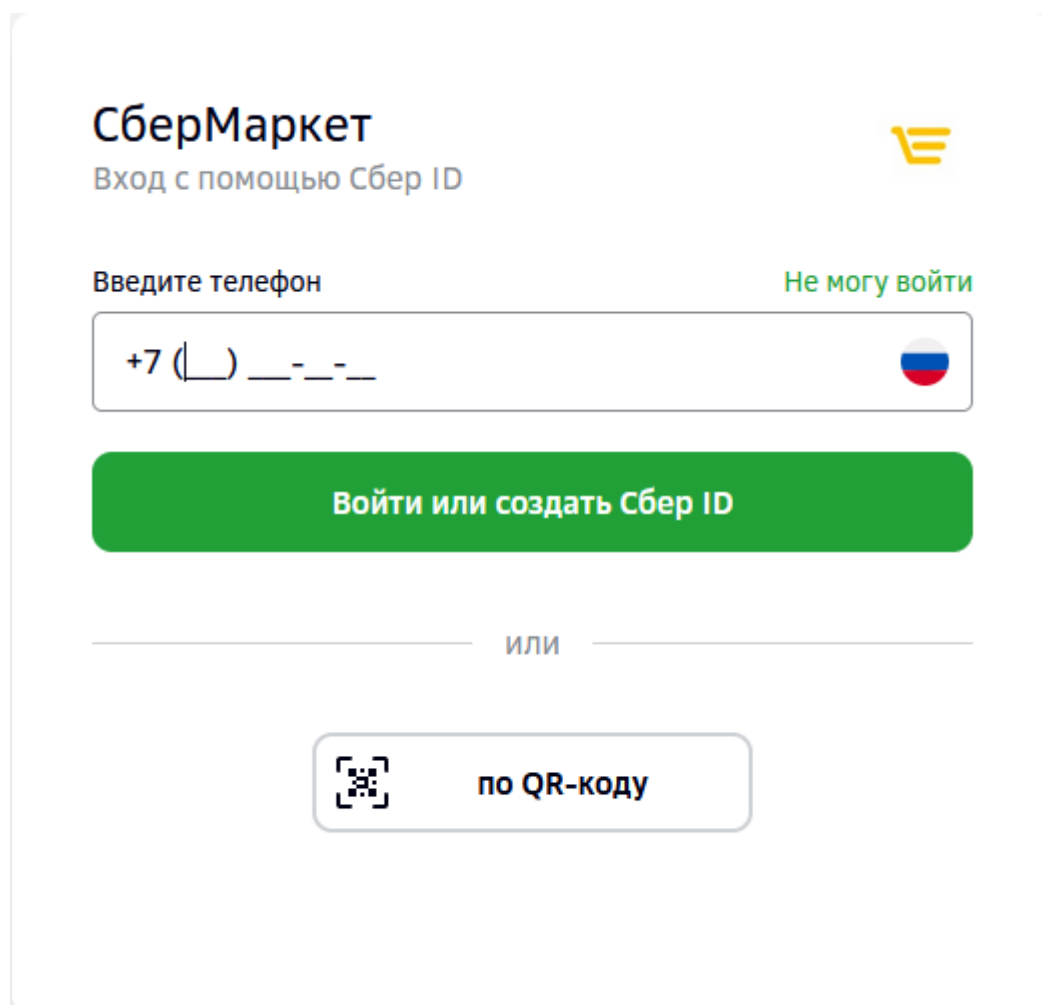
Введите код из СМС

+7 (906) 556-57-49 [Изменить](#)

● ● ● ● ● ●

Новый код — через 43 сек.

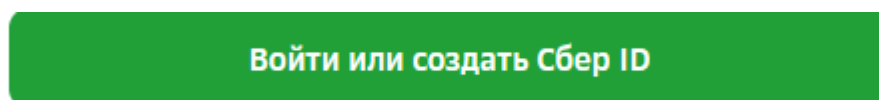
5) При нажатии кнопки “Войти по Сбер ID” появляется форма входа:



- Текстовое поле для ввода номера телефона:




- Кнопка регистрации/авторизации:



- При корректно введенном номере телефона, открывается форма с шестизначным кодом из СМС:

←

×



Введите код из СМС

+7 (906) 556-57-49

Изменить

●

●

●

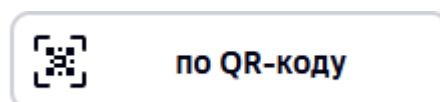
●

●

●

Новый код — через 43 сек.

- Кнопка входа по QR-коду:




- При нажатии кнопки “по QR-коду” открывается форма входа по QR-коду:

Вход по QR-коду

С помощью Сбер ID


Отсканируйте его
с помощью QR-сканера
в приложении

СберБанк Онлайн >

☒ Запомнить меня 

Срок действия кода: 4:55


или

 по телефону

- QR-код:



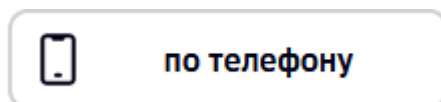
- Чек-бокс для последующего автологина:

☒ Запомнить меня 

- Ссылка ведущая на страницу с инструкциями по установке приложения “Сбербанк Онлайн”:

[СберБанк Онлайн >](#)

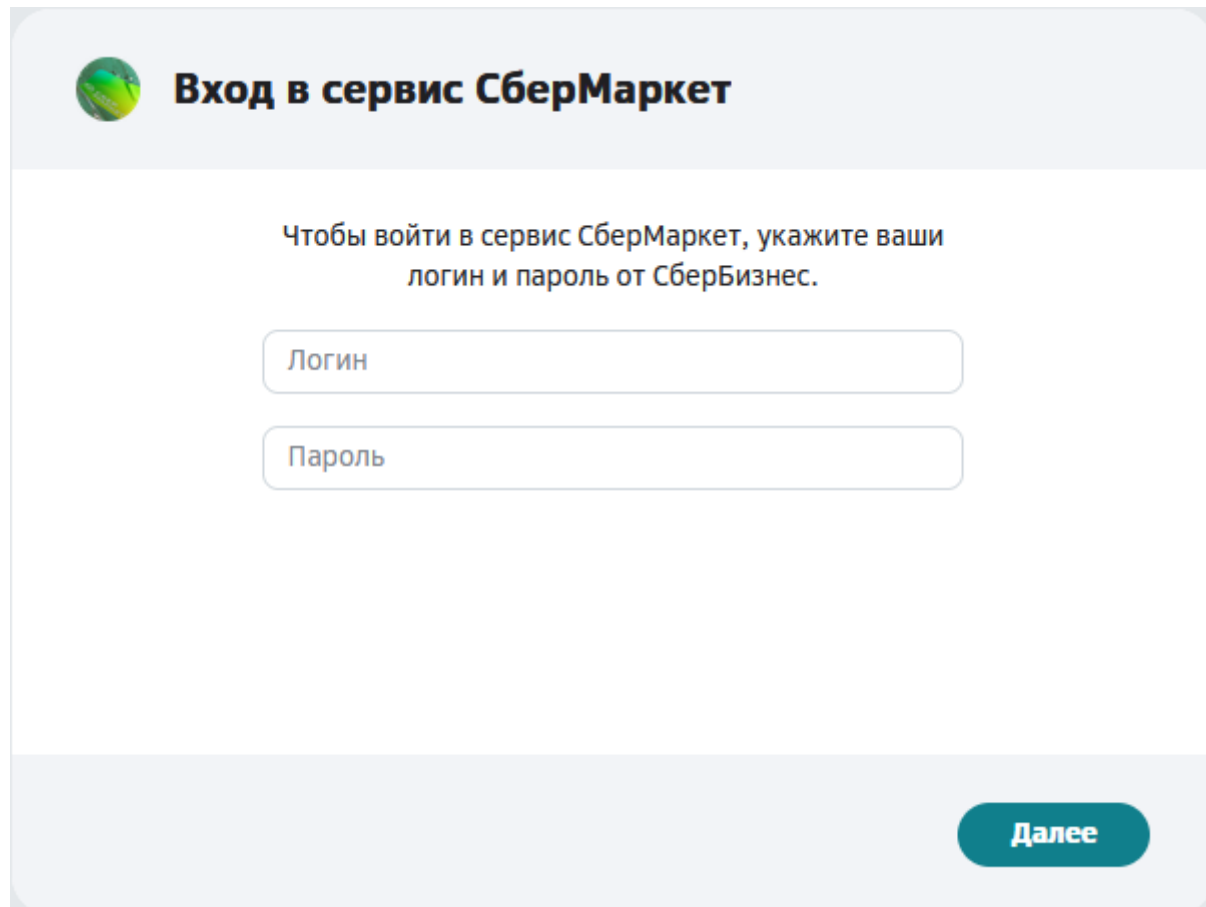
- Кнопка возврата к меню регистрации/авторизации через Сбер ID по номеру телефона:



6) При активации чек-бокса “Хочу заказывать для бизнеса” - форма регистрации/авторизации меняется:

Скриншот формы регистрации/авторизации. Вверху — иконка пользователя. Текст: "Добро пожаловать", "Введите номер телефона, чтобы войти или зарегистрироваться". Поле для ввода "Номер телефона" с подсказкой "Номер должен начинаться с '+7 (9..)". Кнопки: "Получить код в СМС", "Войти по Сбер ID", "Войти по СберБизнес ID". Чек-боксы: "Хочу заказывать для бизнеса" (активен), "Получать выгодные предложения" (активен). Внизу — уведомление о согласии на сбор и обработку персональных данных.

7) При нажатии по появившейся кнопке “Войти по СберБизнес ID” открывается окно авторизации/регистрации:



Вход в сервис СберМаркет

Чтобы войти в сервис СберМаркет, укажите ваши логин и пароль от СберБизнес.

Логин

Пароль


Далее

- Текстовое поле для логина:



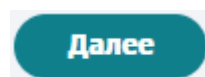
Логин

- Текстовое поле для пароля:



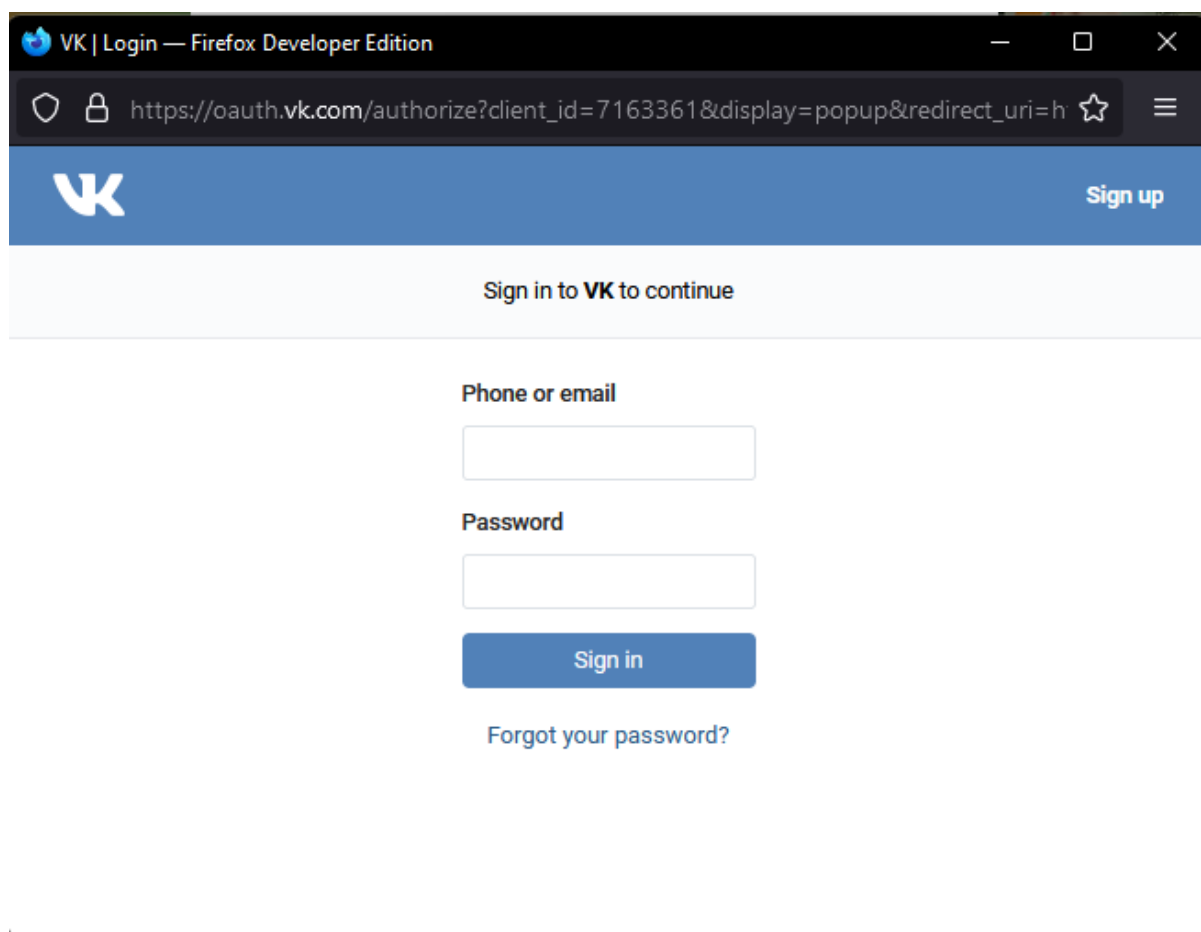
Пароль

- Кнопка подтверждения:



Далее

8) При нажатии на кнопку “VK” - открывается всплывающее окно для авторизации “Вконтакте”:



VK | Login — Firefox Developer Edition

https://oauth.vk.com/authorize?client_id=7163361&display=popup&redirect_uri=h

VK Sign up

Sign in to VK to continue

Phone or email

Password

Sign in

[Forgot your password?](#)

- Текстовое поле для ввода логина от страницы “Вконтакте”:

Phone or email

- текстовое поле для ввода пароля от страницы “Вконтакте”:

Password

- Кнопка авторизации:

Sign in

- Ссылка для восстановления пароля от страницы “Вконтакте”:

[Forgot your password?](#)

9) При нажатии кнопки “@” - открывается всплывающее окно для авторизации/регистрации с помощью “Mail.ru”:

Authorization — Firefox Developer Edition

https://account.mail.ru/login?opener=o2&x=&page=https%3A%2F%2F

@mail | from

Sign in to the account


Account name @mail.ru

Enter password → Cancel

Other sign-in methods

VK ID

Recover access Create account

 Быстрый вход по QR-коду
Наведите камеру телефона
[Подробнее](#)

- Текстовое поле для ввода логина электронной почты:

|Account name

- Выпадающий список (Drop-down) для выбора почты:

@mail.ru ▼

- Кнопка перехода к полю ввода пароля от почты:

Enter password →

- Кнопка входа через “Вконтакте” (При нажатии необходима авторизация “Вконтакте” (смотри пункт № 8)):

 VK ID

- Ссылка на восстановление доступа к почте:

[Recover access](#)

- Ссылка на создание почты:

[Create account](#)

- QR-код для входа через почту с помощью телефона:



Быстрый вход по QR-коду

Наведите камеру телефона

[Подробнее](#)