



**BellaPro**  
BEAUTY SALON APP

GUÍA DEL ESTILISTA PRO | ÉXITO EN TU SALÓN


[Soporte & Ventas](#)

# Instalación Instantánea

BellaPro usa tecnología PWA. No necesitas descargar nada de la App Store; se instala directamente desde tu navegador.

## En tu PC (Chrome / Edge)

- 1 Haz clic en el icono de la computadora con flecha en la barra de direcciones.
- 2 Selecciona "Instalar" para crear un acceso directo en tu escritorio.



## En tu Smartphone



**Android:** Menú `:` > "Añadir a pantalla de inicio".

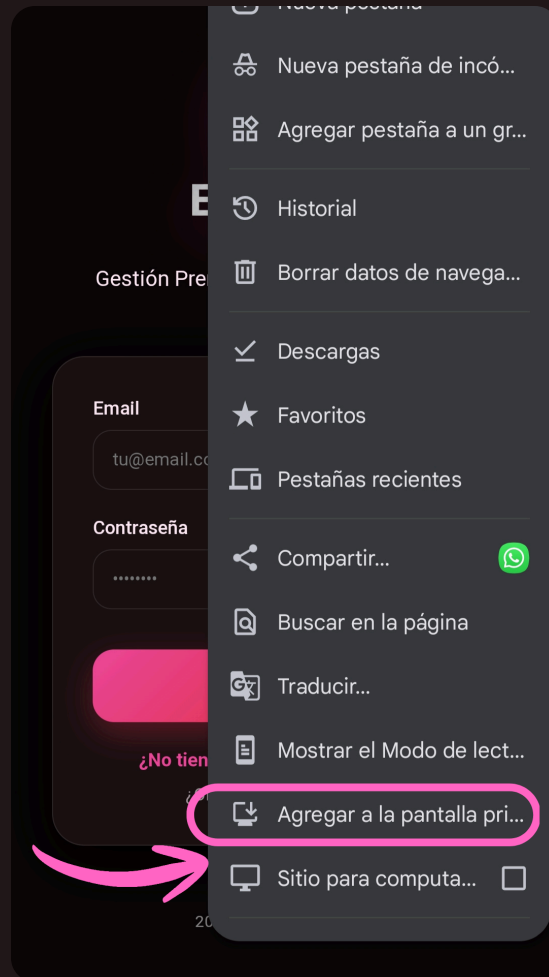


**iPhone:** Toca "Compartir" > "Añadir a pantalla de inicio".

### Paso 1: Abrir menú



### Paso 2: Instalar App



# Seguridad & Acceso

Tus datos son privados y están cifrados mediante Google Firebase.

**Acceso Exclusivo:** Tu cuenta es única para tu salón. Nadie externo puede ver tus finanzas o base de clientes aunque conozca el enlace. Tu Licencia Vitalicia garantiza acceso permanente sin suscripciones.

# Agenda Inteligente

El sistema de turnos está diseñado para ser rápido. Puedes ver tus turnos del día en la pantalla de inicio o la agenda completa en la sección Turnos.



**Nuevo Turno:** Selecciona cliente, el servicio pre-cargado, elige día y hora en el selector visual y asigna el valor.

← **Nuevo Turno**

Cliente  
Seleccionar cliente... ▾

Elegir Servicio  
Corte Dama   Corte Caballero   Coloración   Mechas/Balayage

Elegir Día  
sáb, 21 feb   dom, 22 feb   lun, 23 feb   mar, 24 feb   mié, 25

Elegir Hora  
09:00   09:30   10:00   10:30  
11:00   11:30   12:00   12:30  
13:00   13:30   14:00   14:30

# Comunicación Directa

Automatizamos los mensajes comunes para que ahorres tiempo y reduzcas ausencias.

## Recordatorios

Toca el logo de WhatsApp en cualquier turno para enviar un mensaje con la fecha, hora y servicio a la clienta.

## Tickets Digitales


Envía un comprobante profesional por WhatsApp al finalizar el trabajo, con el logo de tu salón y el detalle del costo.

# Control Financiero

BellaPro calcula tus ingresos automáticamente según los turnos realizados.

## Balance Neto

Registra gastos operativos (materiales, alquiler) para obtener tu ganancia real en tiempo real.



# Inventario

No te quedes sin stock en medio de una tintura. Configura alertas de stock mínimo.

Los productos se marcarán en **rojo** cuando alcancen el nivel crítico configurado.

# Tus Datos, Tu Control

Aunque BellaPro sincroniza en la nube, siempre puedes tener una copia física de tus datos.

## Exportar

En Ajustes, usa "Exportar JSON" para descargar un archivo con todos tus clientes y turnos.

