

GITHUB

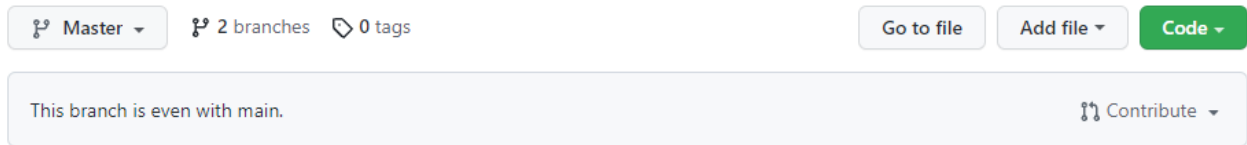
13/10/21

Índice de contenido

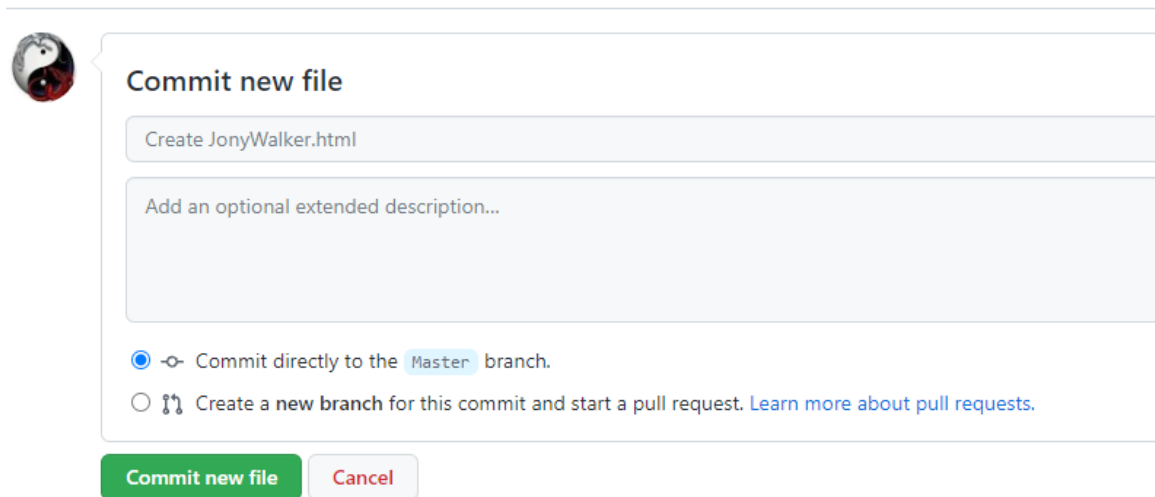
1 Cuenta Github.....	3
1.1 Crear un repositorio en nuestra cuenta de Github.....	3
1.2 Crear un documento y subirlo a nuestro repositorio en rama “master”.....	3
1.3 Crear una nueva rama.....	3
1.4 Modificar el mismo documento y subirlo a la nueva rama.....	4
1.5 Unir las ramas revisando posibles conflictos y sinergias.....	5
1.6 Link:.....	6

1 Cuenta Github.

1.1 Crear un repositorio en nuestra cuenta de Github

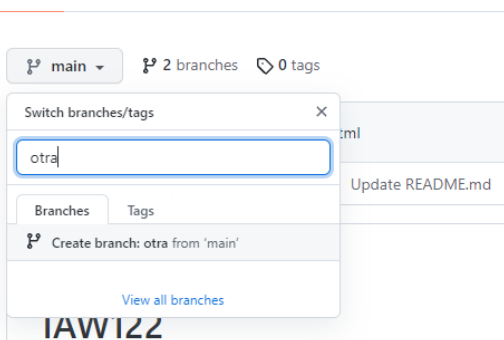


1.2 Crear un documento y subirlo a nuestro repositorio en rama "master".

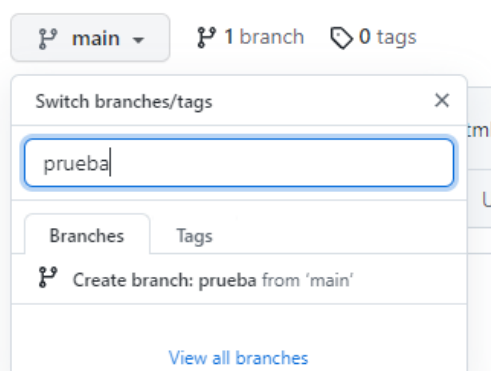


1.3 Crear una nueva rama.

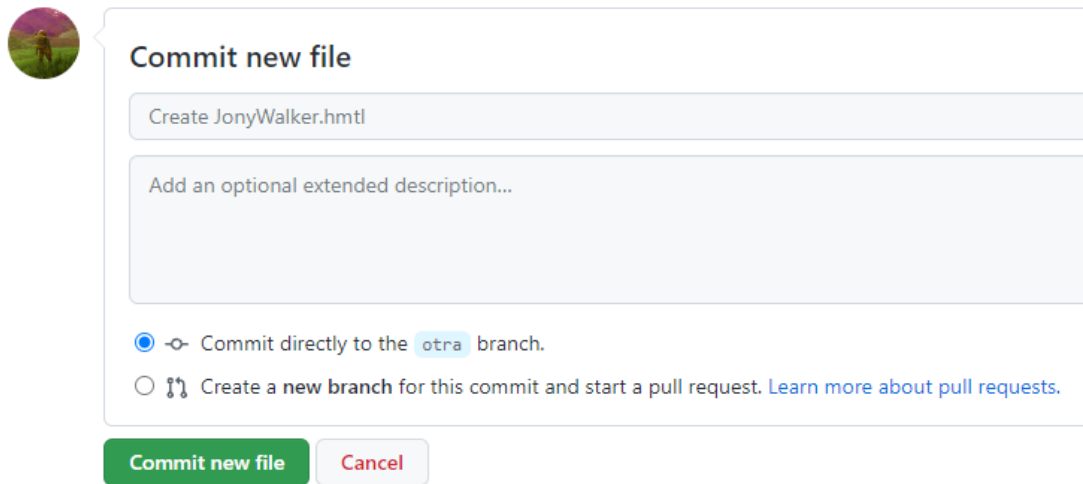
- Rama otra:



- Rama Prueba:



1.4 Modificar el mismo documento y subirlo a la nueva rama.



Commit new file

Create JonyWalker.html

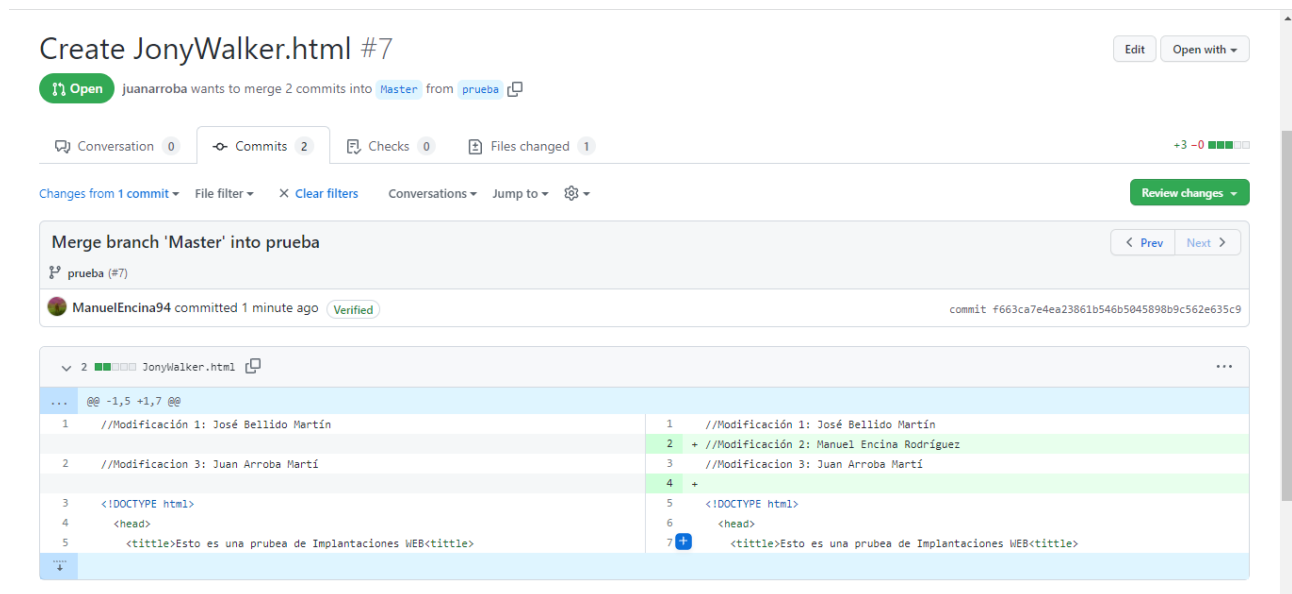
Add an optional extended description...

☒ Commit directly to the **otra** branch.

☐ Create a new branch for this commit and start a pull request. [Learn more about pull requests.](#)

Commit new file Cancel

1.4.1 Y así unimos los archivos en las 2 ramas.



Create JonyWalker.html #7

Open Juanarroba wants to merge 2 commits into Master from prueba

Conversation 0 Commits 2 Checks 0 Files changed 1 +3 -0

Changes from 1 commit File filter Clear filters Conversations Jump to Review changes

Merge branch 'Master' into prueba

prueba (#7)

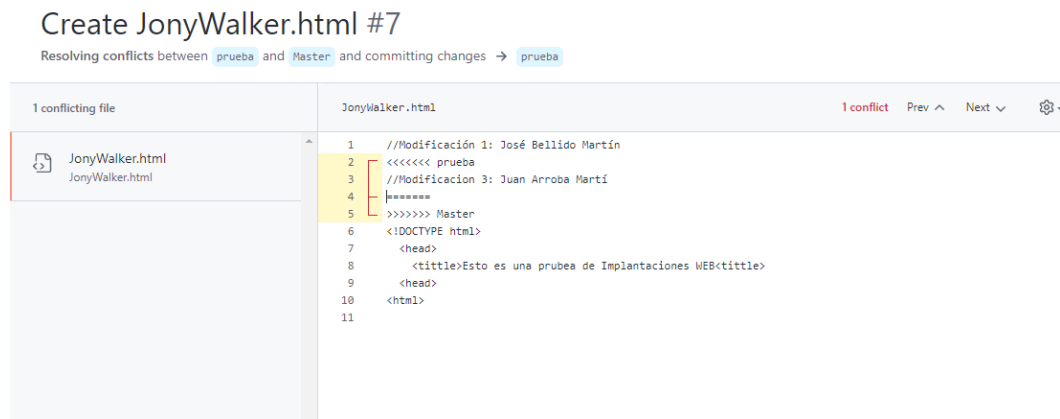
ManuelEncina94 committed 1 minute ago Verified commit f663ca7e4ea23861b546b5045898b9c562e635c9

2 JonyWalker.html

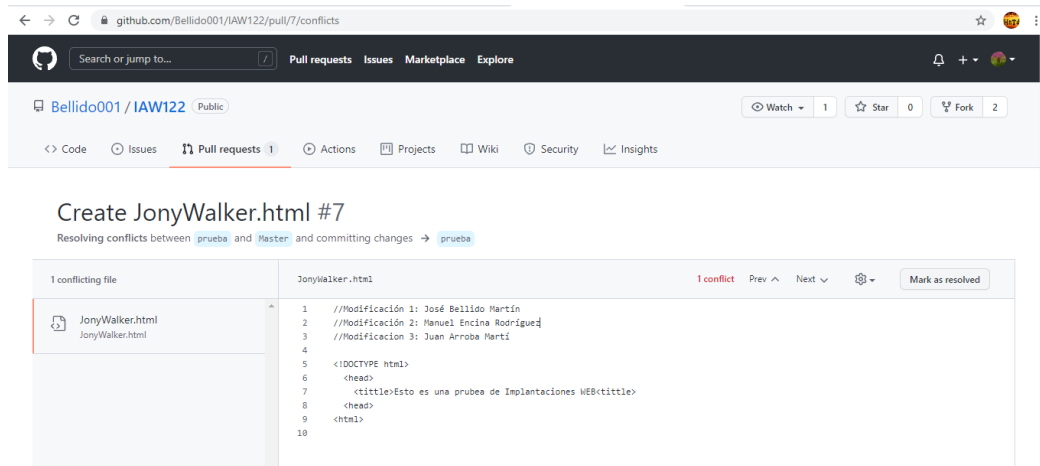
@@ -1,5 +1,7 @@	
1 //Modificación 1: José Bellido Martín	1 //Modificación 1: José Bellido Martín
	2 + //Modificación 2: Manuel Encina Rodríguez
2 //Modificación 3: Juan Arroba Martí	3 //Modificación 3: Juan Arroba Martí
	4 +
3 <DOCTYPE html>	5 <DOCTYPE html>
4 <head>	6 <head>
5 <title>Esto es una prueba de Implantaciones WEB</title>	7 <title>Esto es una prueba de Implantaciones WEB</title>

1.5 Unir las ramas revisando posibles conflictos y sinergias.

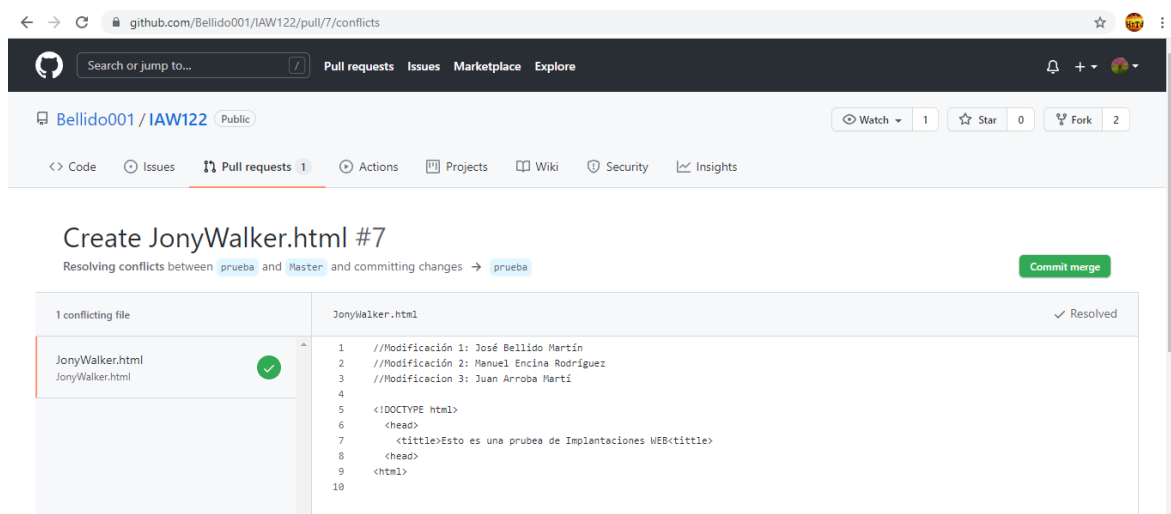
1.5.1 Al modificar el archivo tendrá un conflicto de qué contenido lleva y nos mostrará la comparación.



1.5.2 Damos en mark as resolved y nos dejará modificar el archivo para corregir el conflicto.



1.5.3 Y se marca como resuelto.



1.6 Link:

- Acceso al repositorio de José Bellido:

<https://github.com/Bellido001/IAW122/tree/Master>