



# Servicio Talleres: Reporte de errores encontrados en la semana del 21 de enero de 2019:

**El objetivo** de este reporte simplemente es encontrar todos los errores que se generaron en nuestra primera versión del proyecto que está alojado en el sistema, identificar que se tiene que cambiar y ver si se puede obtener una optimización del sistema.

Este pequeño documento constará de 4 secciones principales:

- la ventana de inicio
- Administrador
- Coordinador
- Usuarios.

## Ventana de Inicio.

<http://148.204.142.251/isc/ServicioDeporte/public/login>

esto es todo lo que se ve en la página el tamaño se acomoda perfectamente a todo tipo de dispositivos.

1.- Registro: el hipervínculo de “Registrarme” está mal hecho.

Este es el URL del hipervínculo:

<http://148.204.142.251/registro/RegistroUsuario>

Y este es el URL que debería de dar:

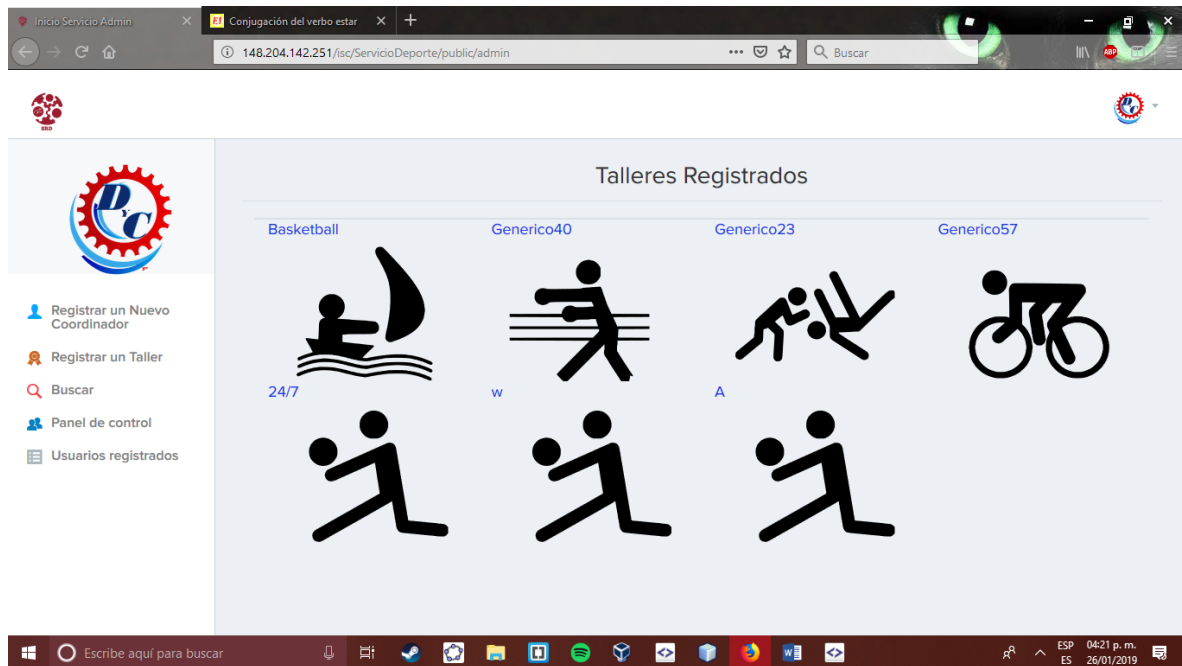
<http://148.204.142.251/isc/ServicioDeporte/public/registro/RegistroUsuario>

Todo lo demás funciona como debe, existen cambios que nuestro cliente pido que se deben de hacer desde base de datos, con esto, los formularios de registro, la visualización de perfiles y la edición de información se deben realizara, con esto dicho, no se le dará más mención porque son errores no contemplados a lo que nos pidieron.



## Administrador

<http://148.204.142.251/isc/ServicioDeporte/public/admin>



A partir de ahora todas las paginas tiene una distinta validación.

Vemos al lado izquierdo un menú de opciones que tienen títulos como:

- Registrar un Nuevo Coordinador:
- Registrar un Taller
- Buscar
- Panel de control
- Usuarios registrados

En el centro un menú de Talleres registrados.

Y en la esquina superior derecha un menú desplegable:

- Perfil
- Home
- Casa

## Registrar un Nuevo Coordinador

1. En la elección del plantel se debería limitar la carrera o bachiller.  
ejemplo de manera actual-> Plantel: UPIIZ (nivel superior), Carrera/Bachiller/Cargo:  
Genérico 1 (bachiller).



# Instituto Politécnico Nacional

## Unidad Profesional Interdisciplinaria de Ingenierías campus Zacatecas



2. Uno no puede estar en el semestre 56 o cualquiera mayor a 12, pero no está contemplado.
3. Si eres un docente técnico no es necesario llenar (de preferencia ocultar) Semestre y grupo.
4. (Comentario del cliente) Hay que contemplar a coordinadores fuera de la institución. (en la tabla de planteles y como coordinadores). De ser electa seria elegir solo nivel de estudios (secundaria, media superior, superior, maestría, doctorado, posgrado).

### Registrar un Taller

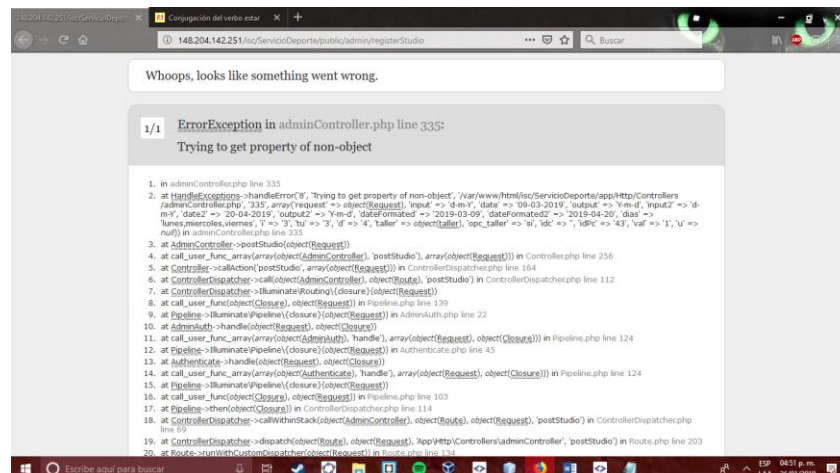
1. Al momento de inscribir un taller y decidir que el coordinador no está en el sistema simplemente registra el taller sin coordinador, a pesar de que puedes darle cualquier estado al taller (activo, inactivo, suspendido temporalmente, sin coordinador), esto es un fallo de sistema porque todos los coordinadores deberían estar en el sistema según el cliente.

### Buscar

Esta interfaz es un menú de búsqueda que puede encontrar una boleta específica (ya sea de usuario, coordinador, o Administrador) o un taller por su nombre.

### Boleta específica

- a. Cuando buscamos un usuario específico tenemos tomar en cuenta que gente fuera de la institución también estará en el sistema y no tendrán boleta
- b. Coordinador con Permisos de coordinador, Coordinador sin Permisos de coordinador, Usuario con Permisos de coordinador y Usuarios sin Permisos de coordinador:
  - i. Se tiene que especificar qué son los permisos de coordinador
  - ii. Porqué existen Coordinadores sin permisos de coordinador(?) [Todos los coordinadores pueden ser coordinador de un taller sin coordinador, pero sin los permisos, el administrador no lo reconoce, por lo tanto no puede gestionar a ese coordinador]
  - iii. Los Usuarios con permisos de coordinador no pueden inscribirse a ningún taller como coordinadores de éste, deben de hablar con el admin para que él cree su taller y lo meta como coordinador. Este proceso tiene un fallo.





Instituto Politécnico Nacional  
Unidad Profesional Interdisciplinaria de Ingenierías campus Zacatecas



- iv. Cuando le quito tanto los permisos de coordinador como tipo coordinador, el usuario se queda registrado como coordinador de un taller (posible error es que ningún coordinador pueda ser un nuevo coordinador del taller).
- c. Los registros de usuarios a talleres desde la página del usuario Funcionan correctamente pero es un poco difícil de entender que sí se hizo registro.
  - i. Posibles correcciones\*:
    - 1. Redireccionar a la página del taller después de guardar un cambio, donde está el número de inscritos (éste cambiará).
    - 2. Simplemente hacer aclaraciones en el reporte.

### Nombre del taller

- a. Listas de asistencia: a pesar de que mi horario son solo los viernes, puedo crear listas de asistencia con cualquier día de la semana, lo que vuelve al campo innecesario a la vista práctica.
- b. lo registros de nuevos usuarios al taller desde el taller son igual de complejos, mismas posibles soluciones\*.
- c. Si se registra un usuario previamente registrado en el taller, la sig. asistencia hace duplicado de información, los posibles errores pueden ser:
  - i. Fue registrado desde la página del usuario y no se contempló filtro de seguridad.
  - ii. Simplemente generó un doble registro del dato porque no se pudo enviar la información a base de datos [en ese momento fue un recurso compartido](información en cache, que fue solicitada en la lista).
  - iii. El duplicado no es debido a la solicitud incompleta de registro, sino a un fallo en la generación de la lista.
- d. Funciones especiales: "borrar estadísticas" borra registros de listas de asistencia, mientras que "borrar las asistencias" borra datos de estadística.

### Panel de control

- 1. Opciones de Borrado: Mensaje emergente: Ortografía y Gramática.
- 2. Talleres registrados en el sistema -> Opción avanzado de edición de X taller. Con o sin cambios, confirmamos y volvemos al inicio, todo este proceso funciona con éxito excepto que genera un error fatal:
  - a. Los talleres registrados no se pueden visualizar (ninguno). Ni desde la página principal, ni desde búsqueda de taller. `ErrorException: Trying to get property of non-object (importante)`. No encuentra un objeto o encuentra un campo vacío.
- 3. Usuarios de cualquier tipo (ultimas 2 tablas):
  - a. Solo es búsqueda de usuario por boleta.
  - b. La eliminación de un usuario termina siendo en su perfil.



# Instituto Politécnico Nacional

## Unidad Profesional Interdisciplinaria de Ingenierías campus Zacatecas



- Quando editas el tipo de un administrador, no hay un mensaje emergente de confirmación y éste no puede volver a ser administrador. Ahora la base no tiene administradores, porque desde el panel de control también puedes editar tú info.

### Perfil

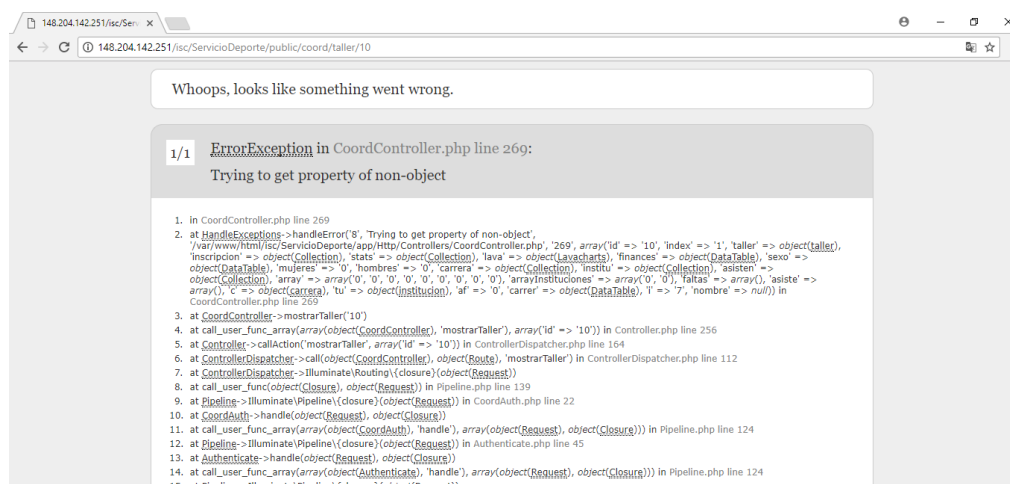
- Editando tu perfil: Campos de la nueva contraseña necesita ser de tipo password, se ve un tipo texto.

### Coordinador

<http://148.204.142.251/isc/ServicioDeporte/public/coord>



Con las visualizaciones de taller pasa exactamente lo mismo que con el administrador:





con el perfil pasa exactamente lo mismo que el administrador.

### Vista de usuario

- En la vista de usuario se generan los mismos problemas que en usuario.
- En la confirmación del cambio de información de usuario se pueden sobrecargar las cookies.

## Usuario

<http://148.204.142.251/isc/ServicioDeporte/public/user>



### Perfil:

- Al editar mi perfil error de URL: <http://148.204.142.251/user/EditInfo> es donde me manda pero debería mandarnos a:  
<http://148.204.142.251/isc/ServicioDeporte/public/user/EditInfo>