

# Relatorio de vendas considerando produtos e segmentos

Ano, Mês

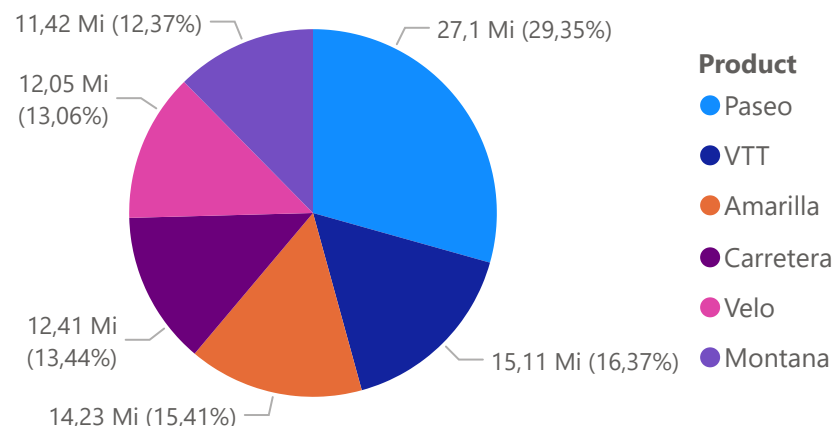
^ ☐ 2013

- ☐ janeiro
- ☐ fevereiro
- ☐ março
- ☐ abril
- ☐ maio
- ☐ junho
- ☐ julho
- ☐ agosto
- ☐ setembro
- ☐ outubro
- ☐ novembro
- ☐ dezembro

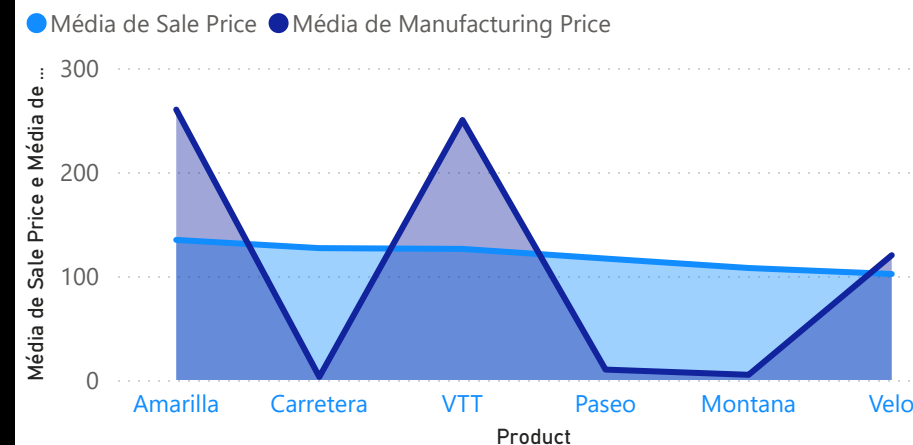
^ ☒ 2014

- ☒ janeiro
- ☒ fevereiro
- ☒ março
- ☒ abril
- ☒ maio
- ☒ junho
- ☒ julho
- ☒ agosto

## Soma de Sales por Product

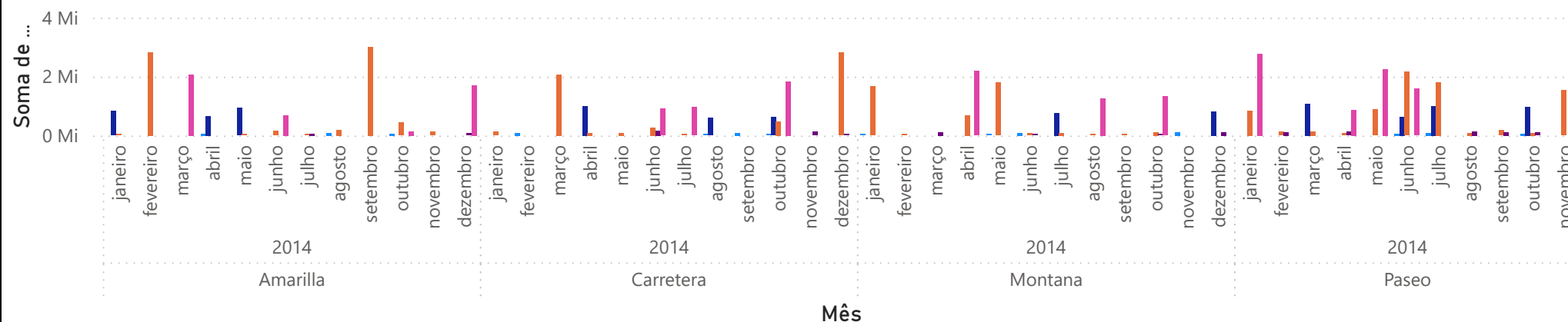


## Média de Sale Price e Média de Manufacturing Price por Product



## Soma de Sales por Product, Ano, Mês e Segment

Segment ☒ CHANNEL PARTNERS ☒ ENTERPRISE ☒ GOVERNMENT ☒ MIDMARKET ☒ SMALL BUSINESS



# Relatório de vendas considerando países e lucro

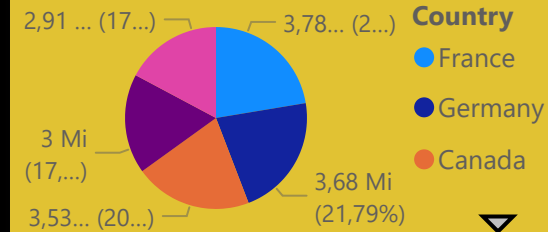
118,73 Mi

Soma de Sales

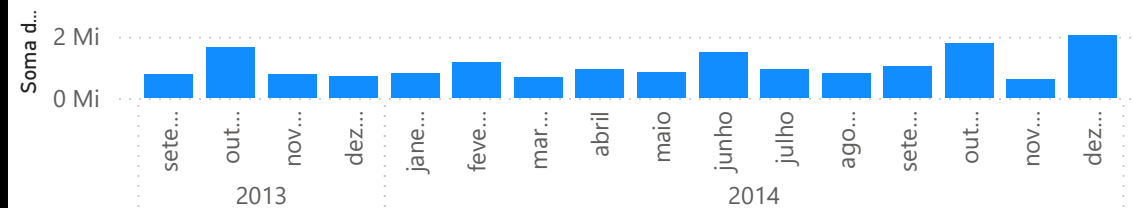
1 Mi

Soma de Units Sold

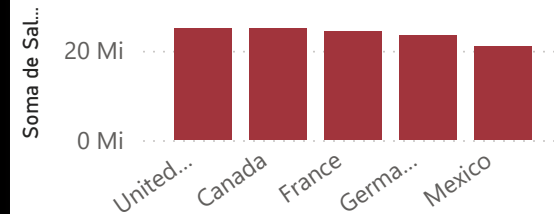
Soma de Profit por Country



Soma de Profit por Ano e Mês

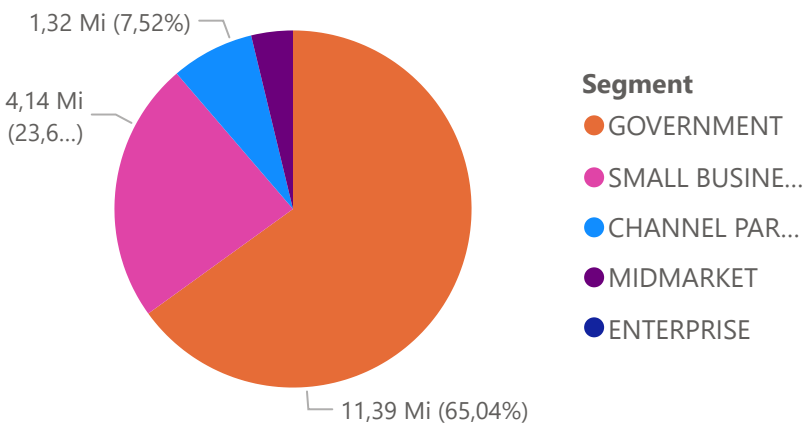


Soma de Sales por Country

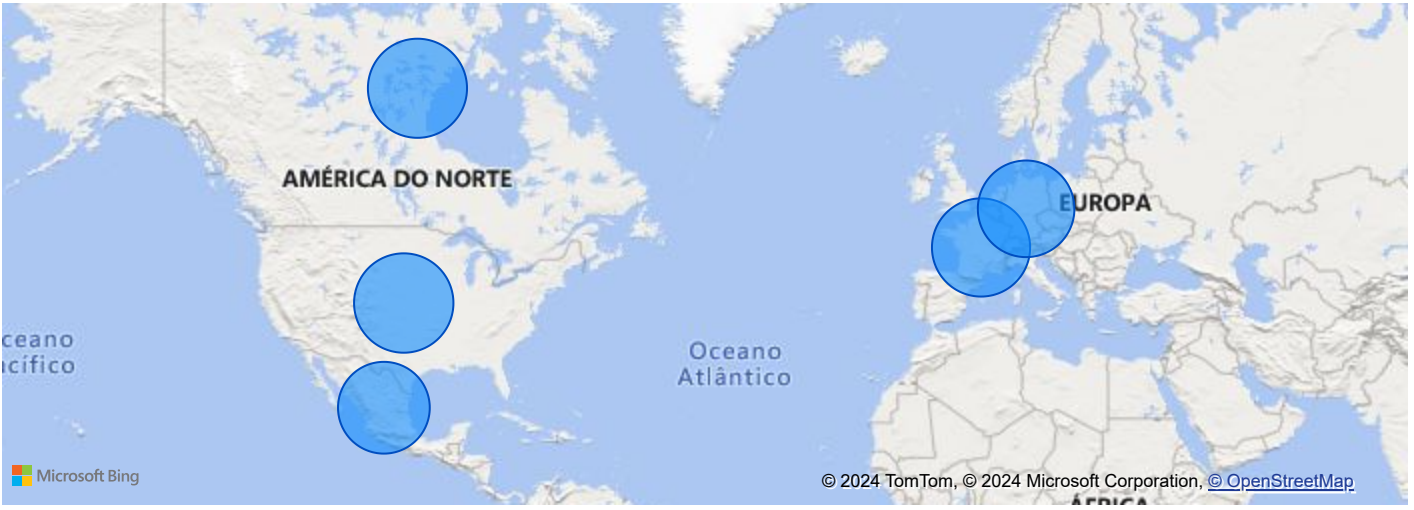


# Distribuição de lucros, Vendas e unidades vendidas por país e segmento

Soma de Profit por Segment



Soma de Sales e Soma de Units Sold por Country



Soma de Profit por Country

