









| REVENUES (SALES) | | TREND | jan | feb | mar | apr | may | jun | jul | aug | sep | oct | nov | dec | |
|------------------|--|---|--------|--------|--------|--------|--------|--------|---------|--------|--------|--------|--------|----------|----------|
| LA | |  | \$ 186 | \$ 108 | \$ 92 | \$ 122 | \$ 190 | \$ 71 | \$ (21) | \$ 37 | \$ 24 | \$ 178 | \$ 92 | \$ 97 | \$ 1,176 |
| NY | |  | \$ 15 | \$ 16 | \$ 198 | \$ 44 | \$ 25 | \$ 68 | \$ 43 | \$ 119 | \$ 37 | \$ 118 | \$ 29 | \$ 171 | \$ 883 |
| SF | |  | \$ 166 | \$ 185 | \$ 89 | \$ 170 | \$ 131 | \$ 70 | \$ 50 | \$ 149 | \$ 179 | \$ 104 | \$ 119 | \$ 187 | \$ 1,599 |
| Paris | |  | \$ 21 | \$ 113 | \$ 83 | \$ 17 | \$ 130 | \$ 26 | \$ 167 | \$ 102 | \$ 82 | \$ 33 | \$ 88 | \$ 193 | \$ 1,055 |
| Tokyo | |  | \$ 70 | \$ 160 | \$ 125 | \$ 84 | \$ 191 | \$ 97 | \$ 52 | \$ 45 | \$ 173 | \$ 136 | \$ 144 | \$ 167 | \$ 1,444 |
| London | |  | \$ 61 | \$ 99 | \$ 70 | \$ 162 | \$ 28 | \$ 163 | \$ 101 | \$ 103 | \$ 78 | \$ 33 | \$ 162 | \$ 159 | \$ 1,219 |
| Shanghai | |  | \$ 105 | \$ 55 | \$ 163 | \$ 12 | \$ 117 | \$ 83 | \$ 163 | \$ 120 | \$ 171 | \$ 79 | \$ 105 | \$ 69 | \$ 1,242 |
| TOTAL SALES | |  | \$ 624 | \$ 736 | \$ 820 | \$ 611 | \$ 812 | \$ 578 | \$ 555 | \$ 675 | \$ 744 | \$ 681 | \$ 739 | \$ 1,043 | \$ 8,618 |

