

# Rapport sur le Benin

**BENIN**

**Analyse des  
Indicateurs  
démographiques ,  
économiques et  
sociales**



# Contexte

Le Bénin, nation d'Afrique de l'Ouest, est un pays dont l'histoire contemporaine se lit autant à travers ses transformations sociales et économiques que dans les chiffres qui les traduisent. Depuis 1950, le pays a connu une métamorphose profonde : sa population a explosé, son économie a connu des cycles d'expansion et de crise, sa santé publique s'est améliorée de façon spectaculaire, et son environnement, naguère préservé, subit aujourd'hui les effets d'une modernisation rapide.



## Objectifs

- Analyser les tendances démographiques et sociales du Bénin depuis 1950.
- Identifier les progrès réalisés dans les domaines de la santé, de l'éducation et de l'économie.
- Détecter les disparités régionales et les risques liés à la croissance démographique et au développement économique.
- Fournir des recommandations stratégiques pour favoriser un développement inclusif, durable et équitable dans les années à venir.

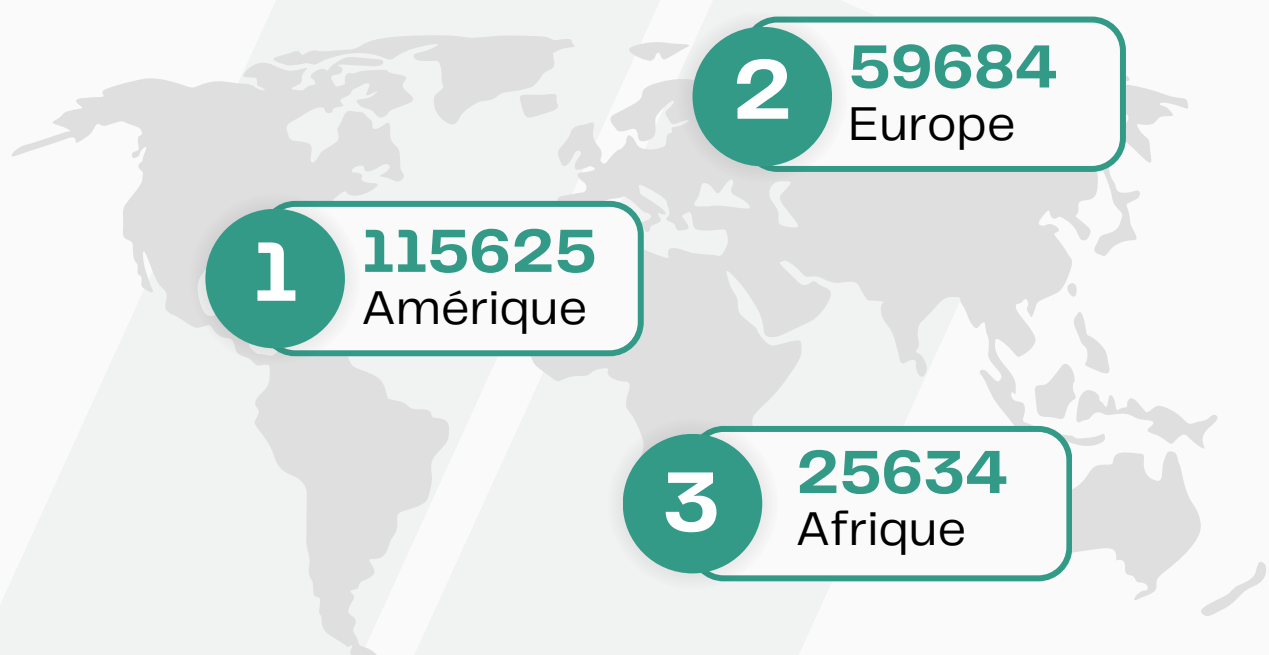
## Méthodologie

- Collecte et préparation des données : identification des sources, extraction (téléchargement, scraping, API), nettoyage, harmonisation et consolidation dans des datasets finaux documentés.
- Exploration et analyse : étude des tendances historiques et spatiales, détection des anomalies, création d'indicateurs dérivés et agrégations par département ou région.
- Visualisation et storytelling : conception de tableaux de bord interactifs Power BI, intégrant cartes, séries temporelles et filtres dynamiques pour révéler tendances, anomalies et insights exploitables pour les décideurs publics.



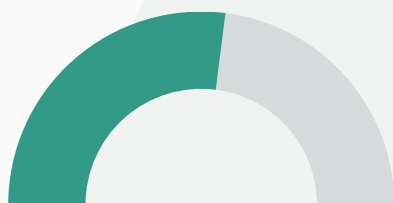
# Population et Démographie

Lorem ipsum dolor sit amet, consectetur adipiscing elit. Morbi egestas pretium enim, eget auctor sapien consectetur vel. Orci varius natoque penatibus et magnis dis parturient montes, nascetur ridiculus mus. Sed mi velit, pharetra eu eleifend in, ornare eget mi. Phasellus nisi quam, posuere a velit in, consequat congue diam. Curabitur non pulvinar nunc. Vivamus viverra orci ut leo venenatis viverra.



Lorem ipsum dolor sit amet, consectetur adipiscing elit. Morbi egestas pretium enim, eget auctor sapien consectetur vel. Orci varius natoque penatibus et magnis dis parturient montes, nascetur ridiculus mus.

## Taux de réponse



Premier envoi du sondage

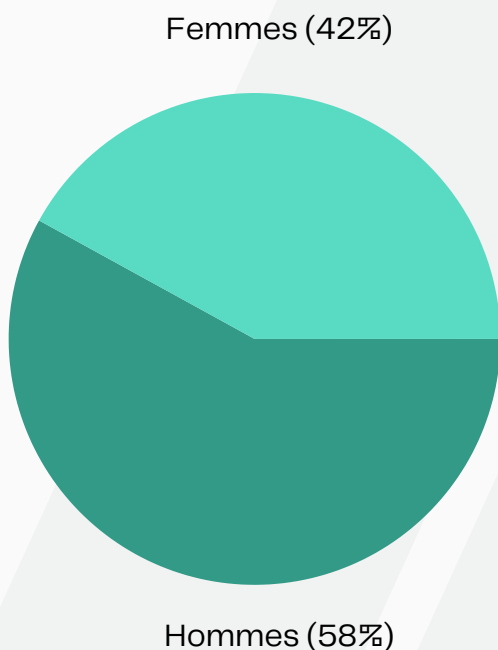


Second envoi du sondage

# Profil des participants

## Caractéristiques

Lorem ipsum dolor sit amet, consectetur adipiscing elit. Morbi egestas pretium enim, eget auctor sapien consectetur vel. Orci varius natoque penatibus et magnis dis parturient montes, nascetur ridiculus mus. Sed mi velit, pharetra eu eleifend in, ornare eget mi. Phasellus nisi quam, posuere a velit in, consequat congue diam. Curabitur non pulvinar nunc. Vivamus viverra orci ut leo venenatis viverra.



1

58%

Des sondés sont  
des hommes



### Profil cible

Hommes , 25–35ans



### Cœur de cible

Hommes , 30ans

Lorem ipsum dolor sit amet, consectetur adipiscing elit. Morbi egestas pretium enim, eget auctor sapien consectetur vel. Orci varius natoque penatibus et magnis dis parturient montes, nascetur ridiculus mus. Sed mi velit, pharetra eu eleifend in, ornare eget mi. Phasellus nisi quam, posuere a velit in, consequat congue diam. Curabitur non pulvinar nunc. Vivamus viverra orci ut leo venenatis viverra. In placerat turpis ac dapibus elementum. Proin vel erat laoreet, efficitur dui vel, lobortis sapien. Cras et ornare mi.

Fusce scelerisque finibus ligula, ut consectetur tortor interdum et. Sed aliquam rutrum dui. Praesent dictum elementum augue, tristique pulvinar nulla tincidunt a. Suspendisse accumsan elementum pellentesque.

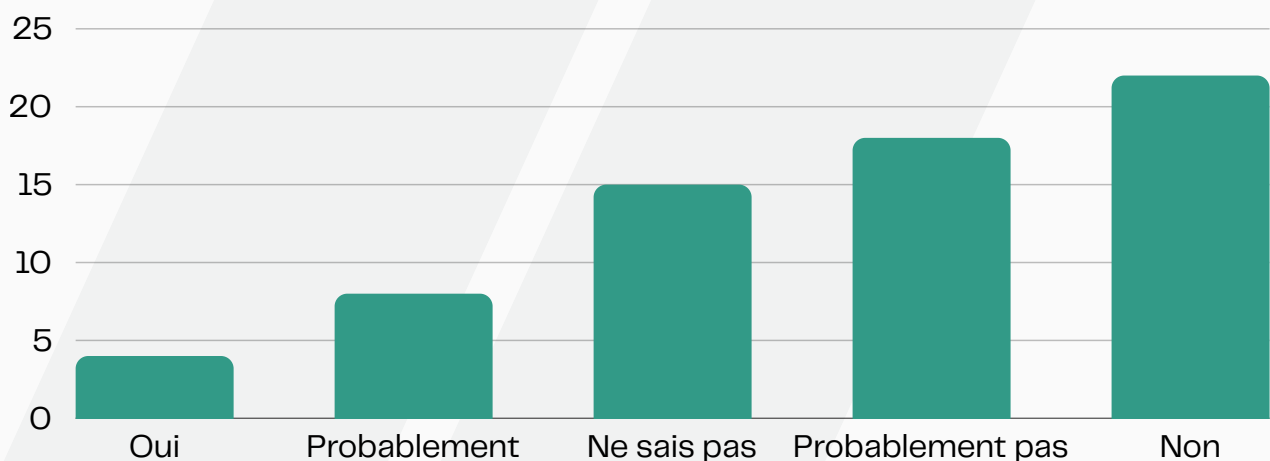
# Résultats globaux

## Tendances et observations

Lorem ipsum dolor sit amet, consectetur adipiscing elit. Morbi egestas pretium enim, eget auctor sapien consectetur vel. Orci varius natoque penatibus et magnis dis parturient montes, nascetur ridiculus mus. Sed mi velit, pharetra eu eleifend in, ornare eget mi. Phasellus nisi quam, posuere a velit in, consequat congue diam. Curabitur non pulvinar nunc. Vivamus viverra orci ut leo venenatis viverra.

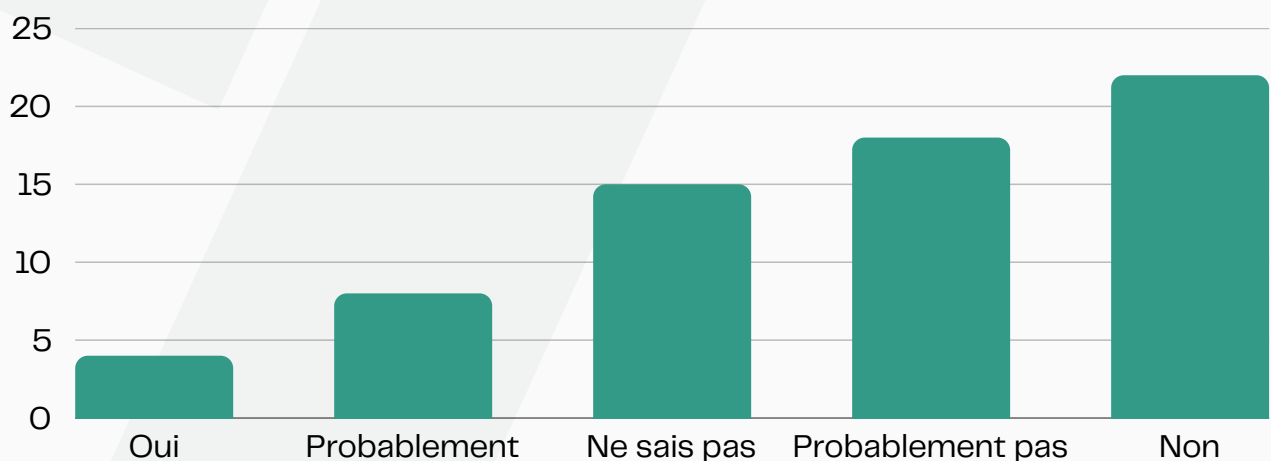
### Question 1 :

Lorem ipsum dolor sit amet, consectetur adipiscing elit. Morbi egestas pretium enim, eget auctor sapien consectetur vel ?



### Question 2 :

Lorem ipsum dolor sit amet, consectetur adipiscing elit. Morbi egestas pretium enim, eget auctor sapien consectetur vel ?



# Conclusion

## Synthèse des résultats

Lorem ipsum dolor sit amet, consectetur adipiscing elit. Morbi egestas pretium enim, eget auctor sapien consectetur vel. Orci varius natoque penatibus et magnis dis parturient montes, nascetur ridiculus mus. Sed mi velit, pharetra eu eleifend in, ornare eget mi. Phasellus nisi quam, posuere a velit in, consequat congue diam. Curabitur non pulvinar nunc. Vivamus viverra orci ut leo venenatis viverra.

### Question 1 :

Lorem ipsum dolor sit amet, consectetur adipiscing elit. Morbi egestas pretium enim, eget auctor sapien consectetur vel ?

Lorem ipsum dolor sit amet, consectetur adipiscing elit. Morbi egestas pretium enim, eget auctor sapien consectetur vel. Orci varius natoque penatibus et magnis dis parturient montes, nascetur ridiculus mus. Sed mi velit, pharetra eu eleifend in, ornare eget mi. Phasellus nisi quam, posuere a velit in, consequat congue diam. Curabitur non pulvinar nunc. Vivamus viverra orci ut leo venenatis viverra.

### Question 2 :

Lorem ipsum dolor sit amet, consectetur adipiscing elit. Morbi egestas pretium enim, eget auctor sapien consectetur vel ?

Lorem ipsum dolor sit amet, consectetur adipiscing elit. Morbi egestas pretium enim, eget auctor sapien consectetur vel. Orci varius natoque penatibus et magnis dis parturient montes, nascetur ridiculus mus. Sed mi velit, pharetra eu eleifend in, ornare eget mi. Phasellus nisi quam, posuere a velit in, consequat congue diam. Curabitur non pulvinar nunc. Vivamus viverra orci ut leo venenatis viverra.

**Merci pour votre  
attention**

---



**@reallygreatsite**