



FORO 2

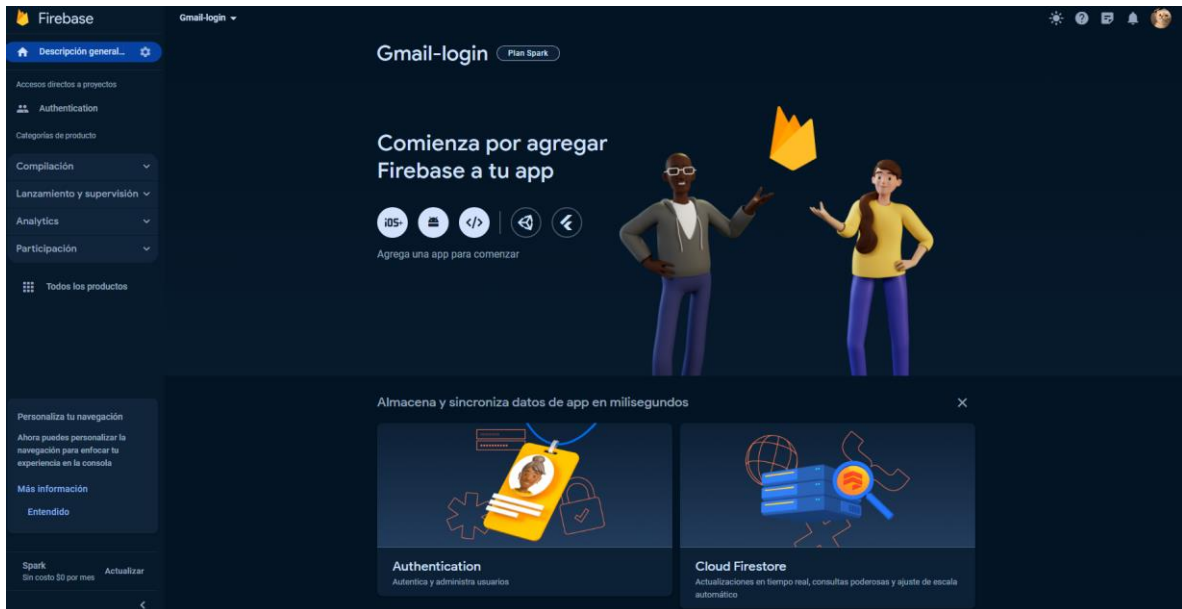
DSM941 G01T

Login usando Gmail

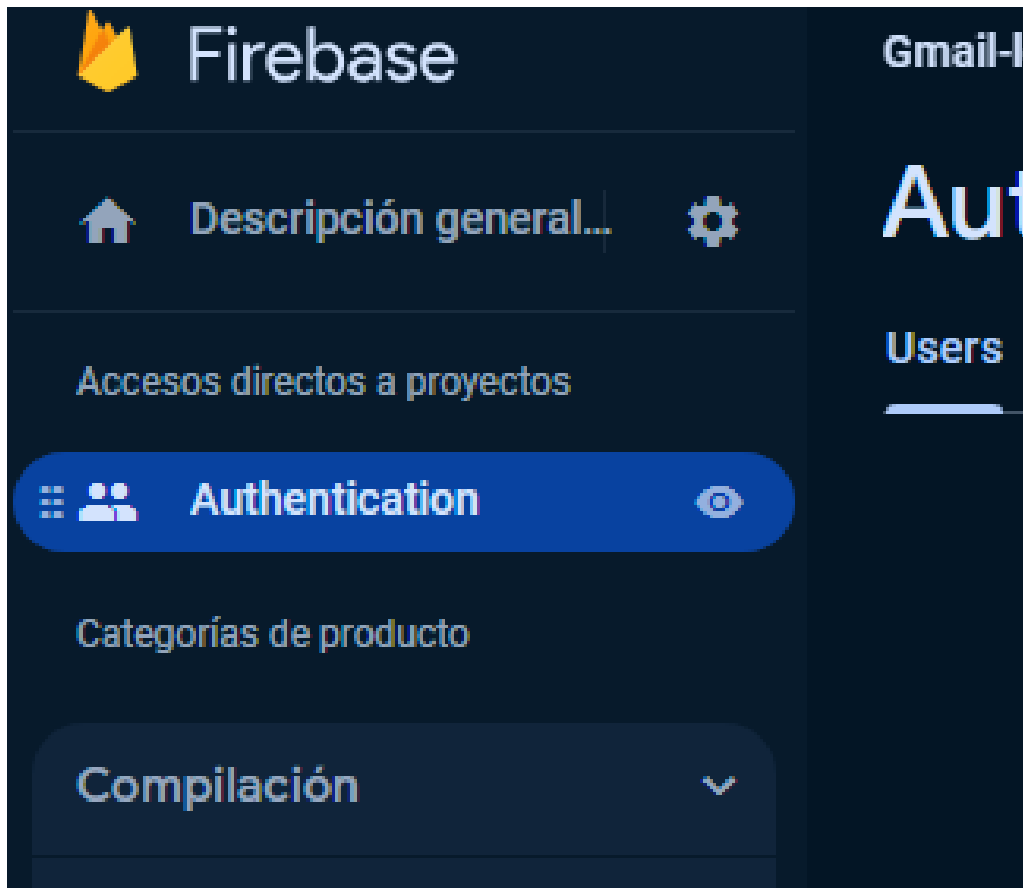
APELLIDO	NOMBRE	CARNÉ
NOVOA VELASQUEZ	YESENIA NICOLE	NV210134
GUERRERO ZELAYA	DIEGO BENJAMIN	GZ210369

Fecha de entrega:
3 de diciembre 2023

1. Entramos a nuestra base de datos en Firebase



2. En la barra de herramientas damos clic en “autenticar”



3. Dentro de autenticar daremos clic al botón azul que diga “agregar usuario”
seleccionamos Google y lo habilitamos

Gmail-login

Authentication

Users | Sign-in method | Templates | Usage | Settings | Extensiones

Agregar usuario

Identificador

Proveedores

Fecha de creación

Fecha de acceso

UID de usuario

Este proyecto todavía no tiene usuarios

plates | Usage | Settings | Extensiones

Se agregó benjaminguerrerez@gmail.com.

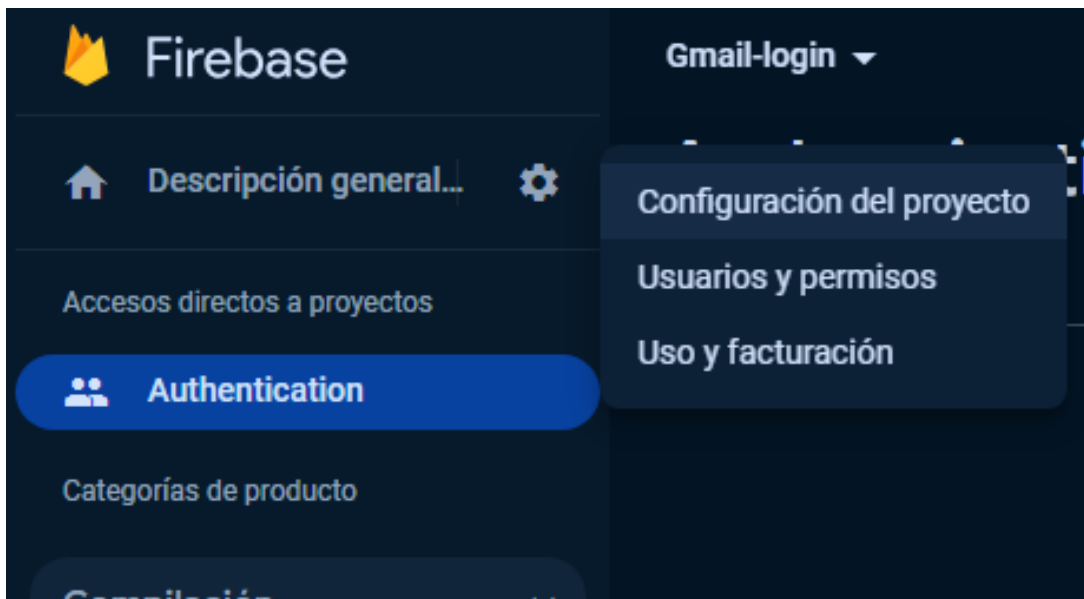
Buscar por dirección de correo electrónico, número de teléfono o UID de usuario

Agregar usuario

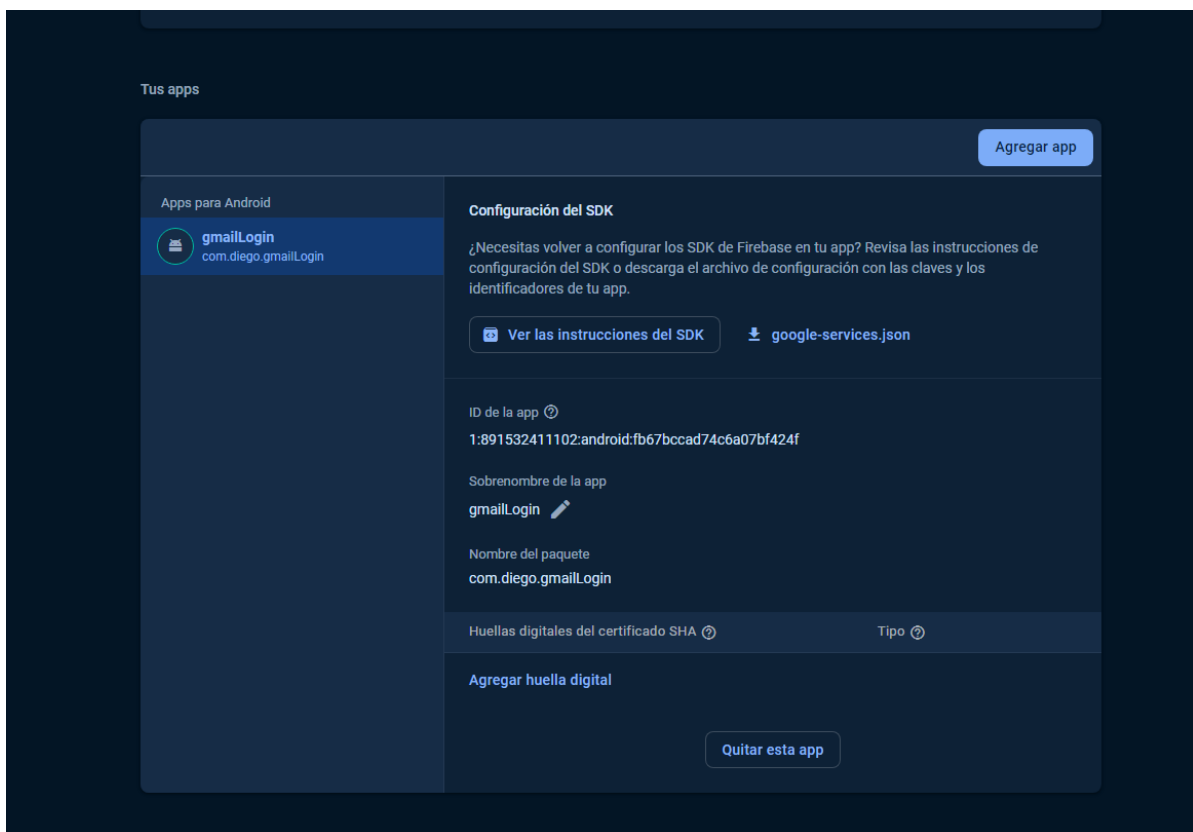
Identificador	Proveedores	Fecha de creación	Fecha de acceso	UID de usuario
benjaminguerrerez@gmail.c...		3 dic 2023		wbYdzVWnNsb5kVx25xxqCDH4kF...

Filas por página: 50 1 - 1 of 1

4. Luego nos vamos a la configuración del proyecto4. Luego nos vamos a la configuración del proyecto



5. Una vez dentro nos saldrá la siguiente pantalla y bajaremos hasta encontrar la “configuración de SDK”



6. En esa configuración ingresaremos las dos huellas digitales que nos pide un SHA-1 Y SHA-256, con eso la base de datos ya estaría correctamente configurada

Tus apps

Se agregaron nuevas huellas digitales de certificados.

Agregar app

Apps para Android

gmailLogin

com.diego.gmailLogin

Configuración del SDK

¿Necesitas volver a configurar los SDK de Firebase en tu app? Revisa las instrucciones de configuración del SDK o descarga el archivo de configuración con las claves y los identificadores de tu app.

Ver las instrucciones del SDK

google-services.json

ID de la app

1:891532411102:android:fb67bccad74c6a07bf424f

Sobrenombre de la app

gmailLogin

Nombre del paquete

com.diego.gmailLogin

Huellas digitales del certificado SHA

Tipo

5A:F1:AE:BC:C5:9A:C5:E8:79:09:2A:D0:46:9E:3C:03:8B:E8:45:5E

SHA-1

45:2E:01:3C:E7:E0:B7:D8:1E:96:49:59:4B:32:F9:13:14:8B:32:3D:C0:C5:F1:65:E4:69:5C:DA:39:E8:30:98

SHA-256

Agregar huella digital

Quitar esta app

El Android Studio me esta presentando problemas a la hora de realizar pruebas, investigue el porque de los fallos y es por incompatibilidad con el procesador AMD, los problemas se tuvieron que haber arreglado tocando unas configuraciones en la BIOS pero no funciono por lo que no deja hacer simulaciones, a continuación capturas del fallo en cuestión:

