

circumspectis

ein Projekt von Nurdan
Turan & Berkay Olmaz

Agenda


1. Value Proposition
2. How the app works
3. How the app works backend
4. Design Decisions
5. Priorities until submission


1. value proposition

- Benutzer können QnA's einfach auswerten
- Keine Anmeldung zum Beantworten nötig
- Anonym oder namentlich
- Echtzeitanalyse



1. value proposition persona

	Statement / Zitat Wie kann ich individuelle Informationen so einfach wie möglich erlangen?
Student S 20-40 Jahre alt	Persönliche Ziele - zielgerichtet und zeitsparen Informationen erhalten
Höchste Bildung Fachhochschulreife	An wen berichtet die Person? Investor
Persönlichkeit introvertiert extrovertiert analytisch kreativ konservativ liberal passiv aktiv	Wie groß ist das Unternehmen in dem Ihre Persona arbeitet? 51-250 Mitarbeiter
Branche EDV / IT	Zielvorgaben im Beruf - Reichweite - Informationssammlung
Social Media f ¹ in ²	Wie werden die Ziele gemessen? - Bewertungen der Analysen
	Bevorzugte Kommunikationswege Mail, Social Media
	Wie informiert sich die Person? - Fachzeitschriften - Medien

	Statement / Zitat Wie kann ich die Zufriedenheit meiner Mitarbeiter messen? Was kann ich dafür tun, dass sich MA wohlfühlen? Wie wird die Absprache in den Teams empfunden? Gibt es Verbesserungsmöglichkeiten?
Christian A. 35 Jahre alt	Persönliche Ziele - Mitarbeiterzufriedenheit - ein "gutes" Miteinander - Teamwork makes the dream work
Höchste Bildung Abitur	An wen berichtet die Person? Geschäftsführerin
Persönlichkeit introvertiert extrovertiert analytisch kreativ konservativ liberal passiv aktiv	Wie groß ist das Unternehmen in dem Ihre Persona arbeitet? 251-500 Mitarbeiter
Branche EDV / IT	Zielvorgaben im Beruf - Mitarbeiterzufriedenheit - Koordination seines Teams - Projektplanungen
Social Media in ¹ <sup>2	Wie werden die Ziele gemessen? - Meetings und Zusammentragen - Mitarbeiterumfragen z.B.: Great Place To Work
	Bevorzugte Kommunikationswege Telefon, Face-to-Face, Mail, Meeting

2. How the app works

01

Login oder ohne
Login fortfahren

02

Eine Umfrage
erstellen und
den Link teilen

03

Fragen werden
beantwortet und
werden nach
Beendigung
eingesehen

04

Auswertung der
Umfrage für
Ersteller jederzeit
möglich

2. how the app works - backend

Neue Umfrage erstellen

Titel:

Frage:

[Zurück](#)

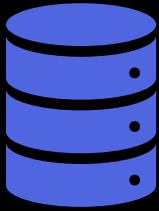
question		
id	INTEGER	
survey_id	INTEGER	
text	VARCHAR(200)	
response		
id	INTEGER	
survey_id	INTEGER	
answer	VARCHAR(200)	
survey		
id	INTEGER	
title	VARCHAR(100)	
question	VARCHAR(200)	

- Login - Login wird unter Login und Registrierung unterscheiden
- Registrierung - speichert Benutzernamen und Passwort in einer Datenbank
- Create - Titel und Frage können erstellt werden
- Link & Auswertung - Link zu der Umfrage wird gegeben und Auswertung wird angezeigt + CSV

3. design decisions

- Einfache Benutzeroberfläche – zeitsparend, unkompliziert
- Möglichkeit zur Strukturierung – Themenbasiert
- Übersicht – zu den Fragen & dem Fortschritt der Befragung
- Sicherheit – Zugriff nur mit Link
- Interaktive Elemente – Bsp. Info Button / Fortschrittsbalken / Multiple Choice Fragen

4. Priorities until submission



Registrierung & Login
inkl. Datenbank



Linkerstellung der
Umfrage



CSS Anpassungen –
visuelle Anpassung



Vielen Dank fürs Zuhören