

【友盟+】2017年1月手机分析报告

2017年2月

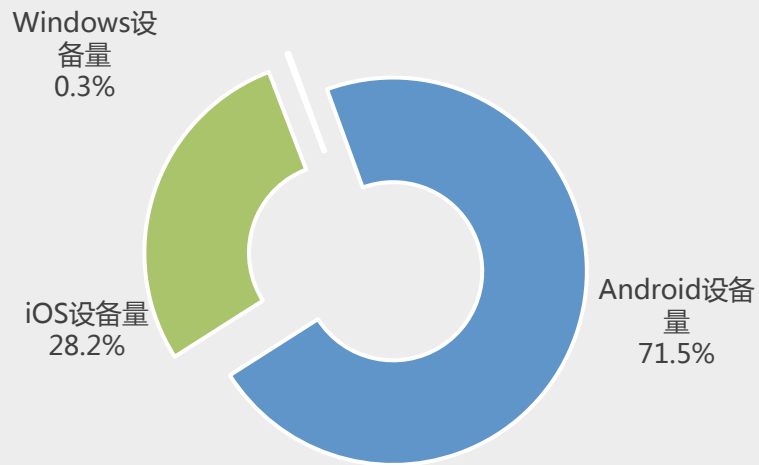
2017年1月手机市场概况

- 2017年1月Android设备份额上升，iOS设备份额下降，Windows设备份额变化不大。
- Android设备品牌分布上，华为排名跃至首位，小米退居第二；小米、三星份额下降明显，其他品牌小幅变化。
- Android机型分布上，小米 4LTE、红米 NOTE 1LTE本月份额下降明显，OPPO A37m、OPPO R9s上升明显。
- 分辨率分布上，呈现出低分辨率活跃设备份额持续走低，高分辨率活跃设备份额不断提升的趋势。
- 不同省份机型分布来看，TOP5省份Android机型均呈现小米多款机型份额下降明显，OPPO机型上升明显态势；iOS 机型中iPhone 7、iPhone 7 Plus份额不断提升，iPhone 5S下降明显。

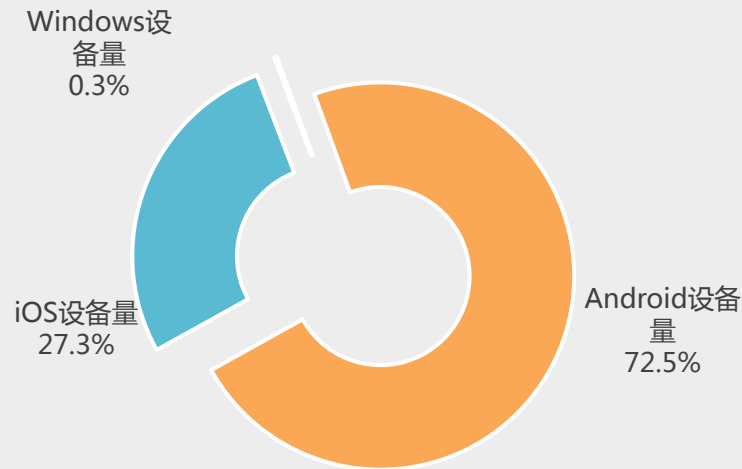
移动设备活跃量

- 从活跃设备类型份额来看，本月Android设备份额上升，iOS设备份额下降，Windows设备份额变化不大。

2016年12月移动活跃用户类型占比



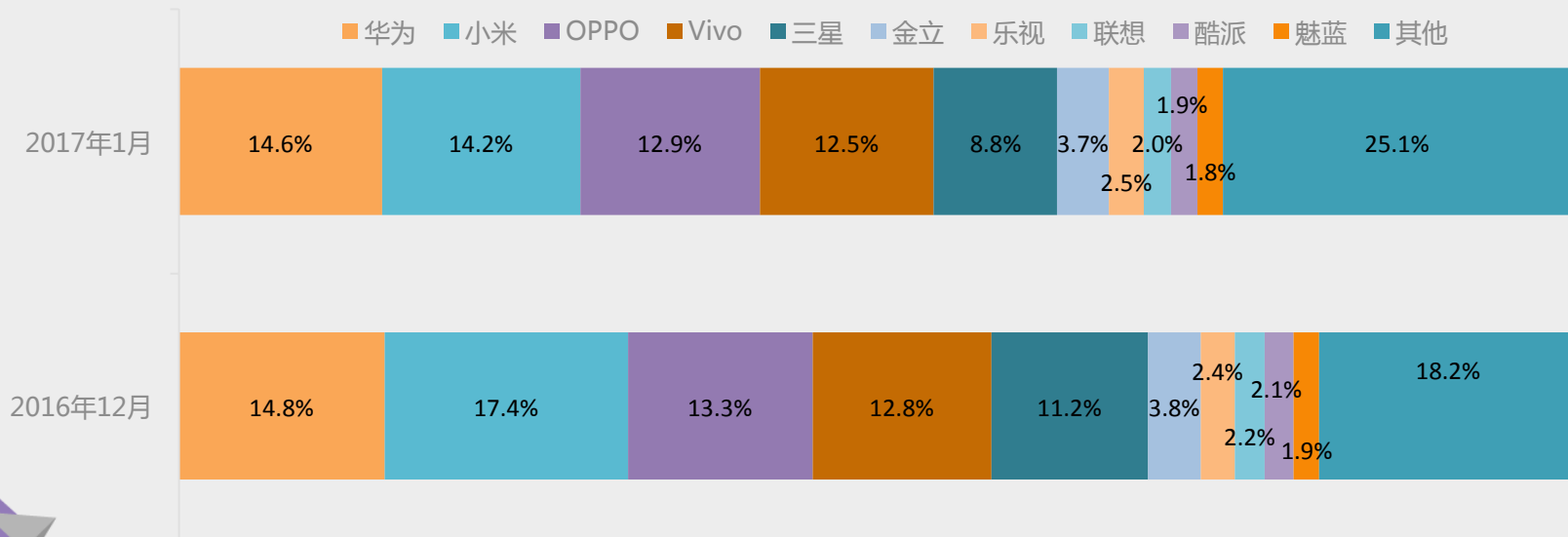
2017年1月移动活跃用户类型占比



Android设备品牌占比

- Android设备品牌分布方面，2017年1月TOP品牌中小米、三星份额下降明显，其他品牌小幅变化。华为排名跃至首位，小米退居第二。

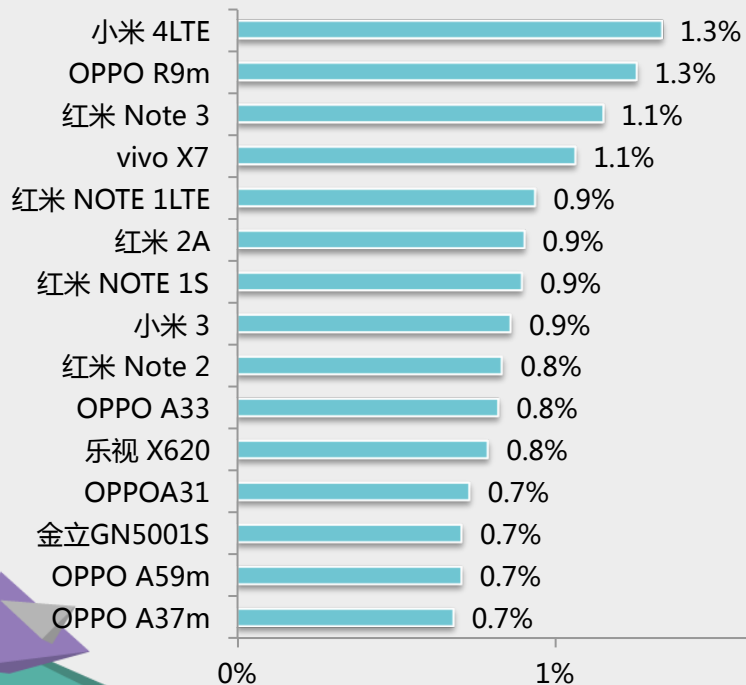
Android品牌份额



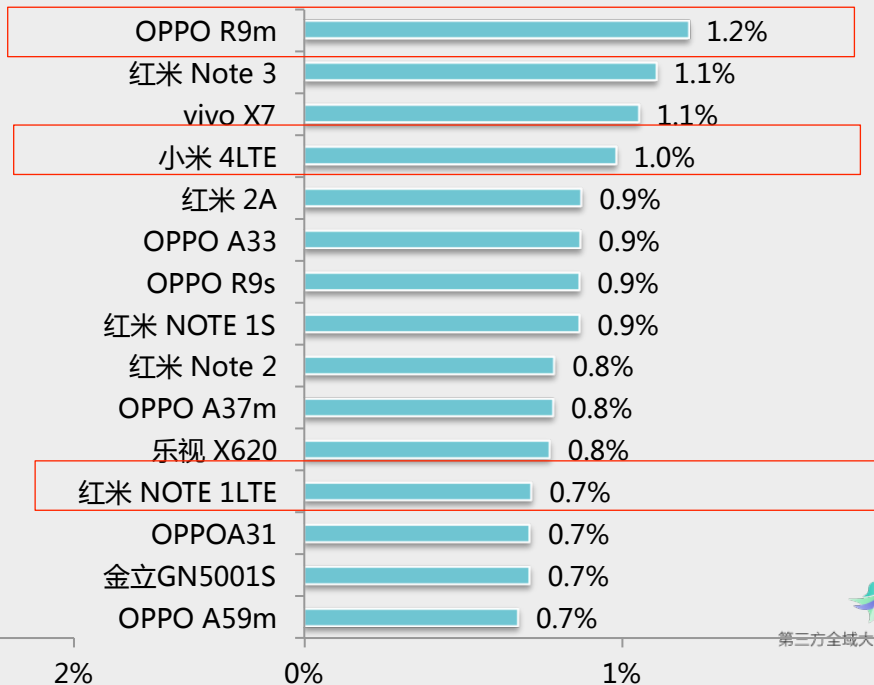
Android机型分布

- 对比12月来看，本月OPPO R9m排名首位，小米4LTE下滑至第四；小米 4LTE、红米 NOTE 1LTE本月份额下降明显，OPPO A37m、OPPO R9s上升明显。

12月Android机型TOP



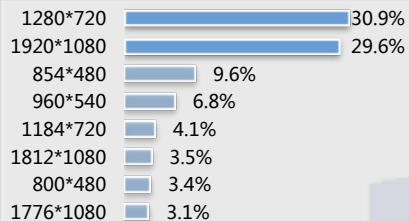
1月Android机型TOP



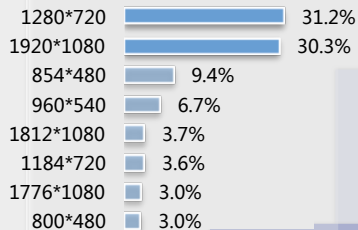
Android设备分辨率

- Android设备720p和1080p是主流，对比12月，低分辨率活跃设备份额持续下降。

Android 2016年12月设备分辨率



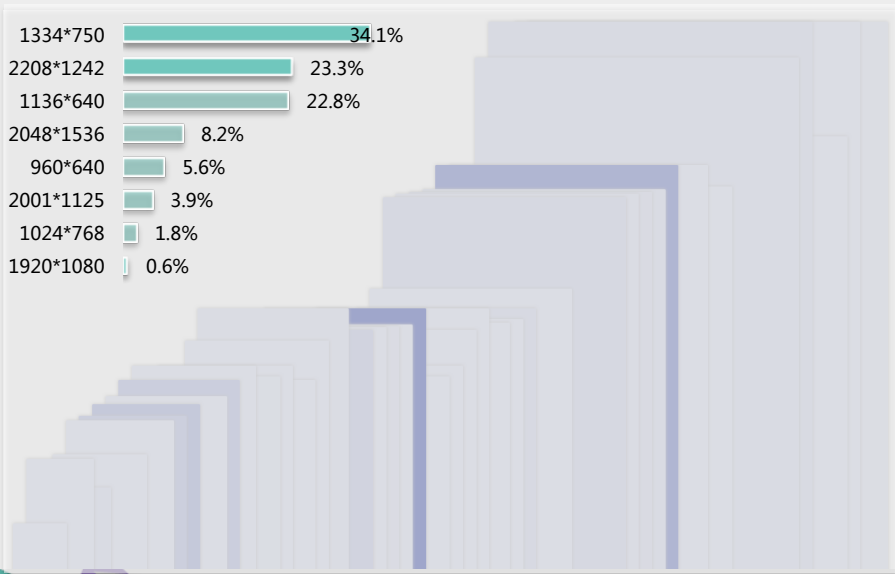
Android 2017年1月设备分辨率



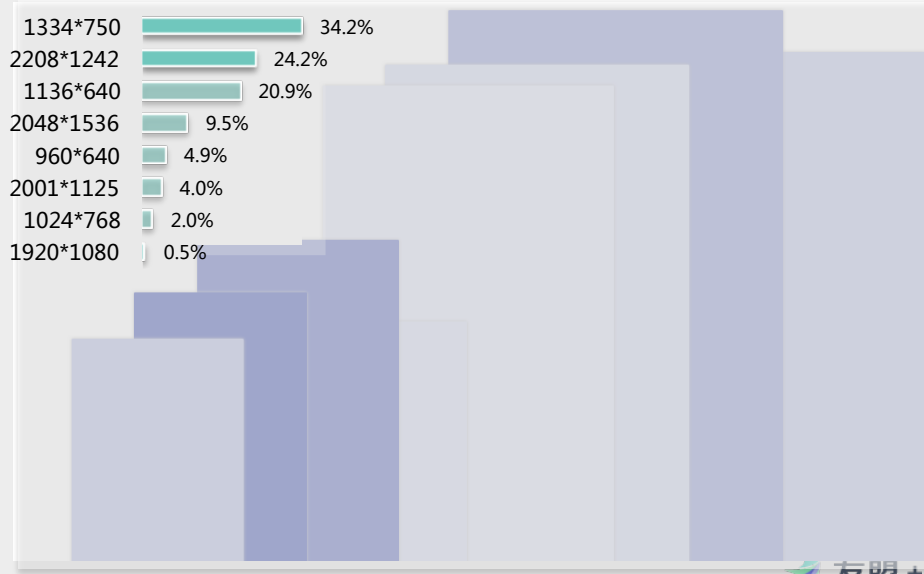
iOS设备分辨率

- 整体来看，本月iOS设备高分辨率份额进一步提升，低分辨率持续下降。

iOS 2016年12月设备分辨率



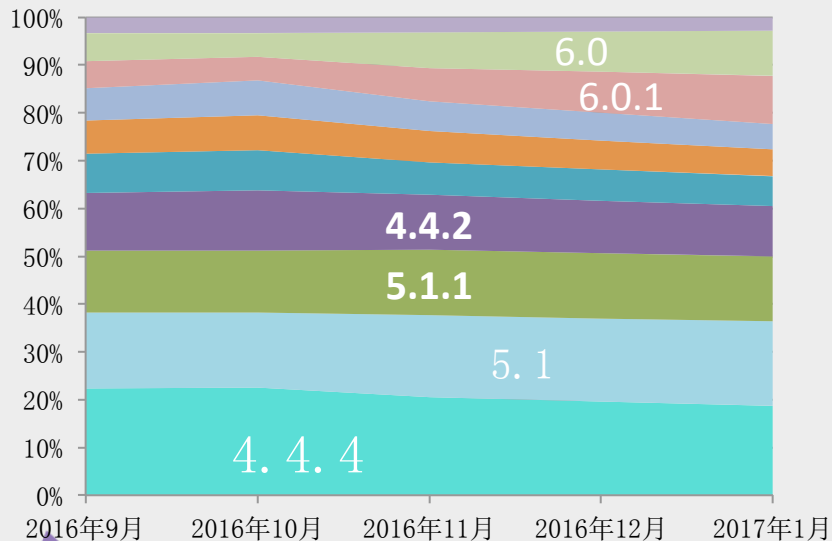
iOS 2017年1月设备分辨率



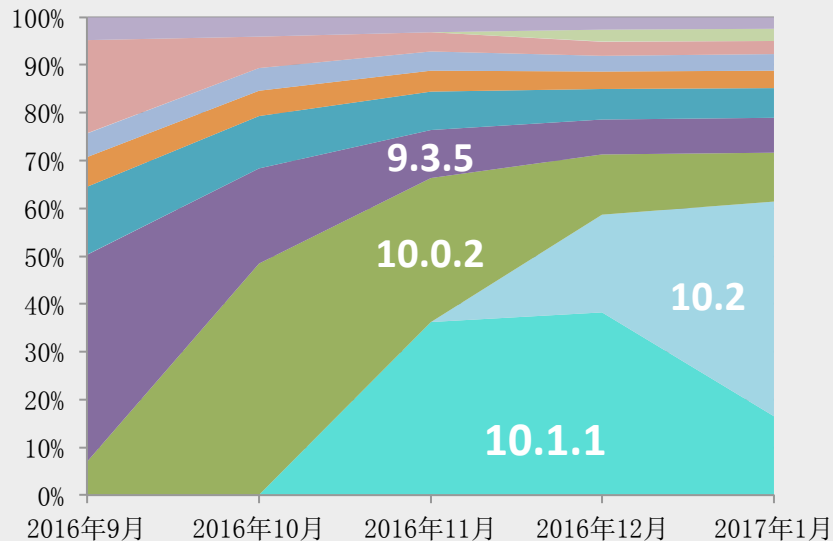
系统版本分布

- 从操作系统来看，Android设备6.0版本份额持续上升，4.4和5.1版本目前仍占较大份额。
- iOS设备10.2版本份额持续提升，排名跃至首位，10.1.1版本份额下降明显。

Android设备操作系统变化趋势



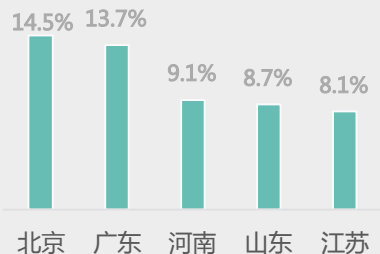
iOS设备操作系统变化趋势



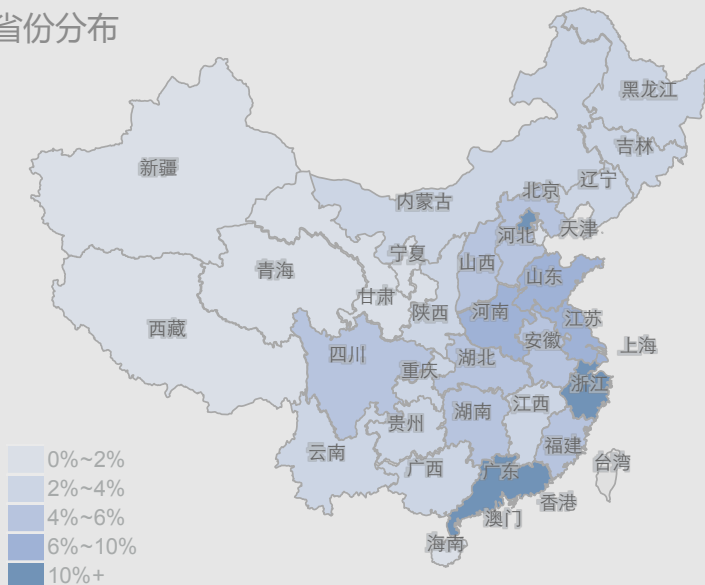
省份分布

- 活跃设备整体从省份分布来看，广东、北京、浙江、江苏、山东占比最高，排名前列；
- 不同设备省份分布对比整体来看，Android 设备北京活跃设备占比最高，河南占比也较高，跻身前五；iOS 上海占比较高，跻身前五。

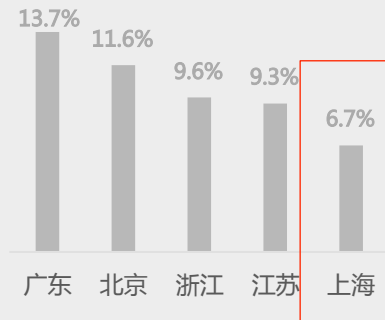
Android活跃设备占比
Top5省份



省份分布



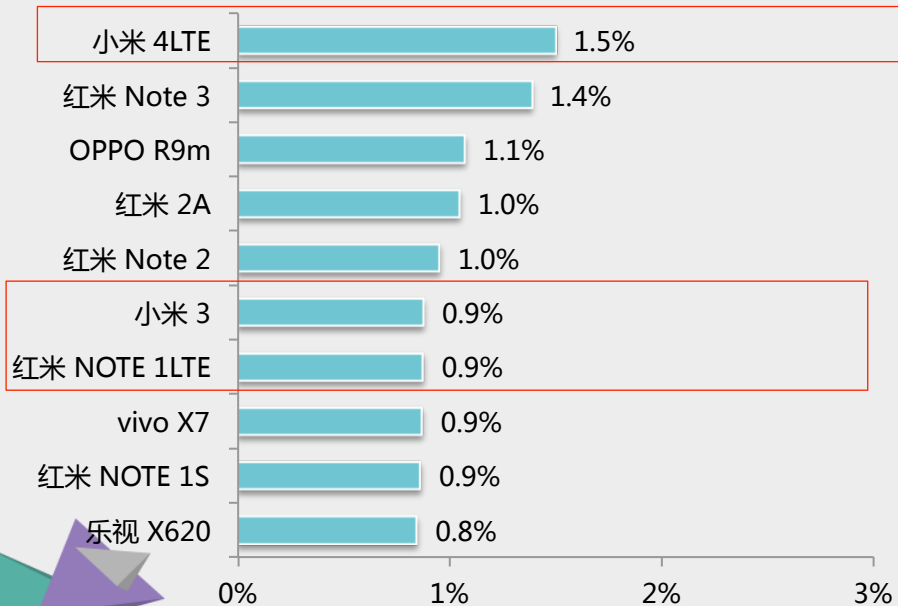
iOS活跃设备占比
Top5省份



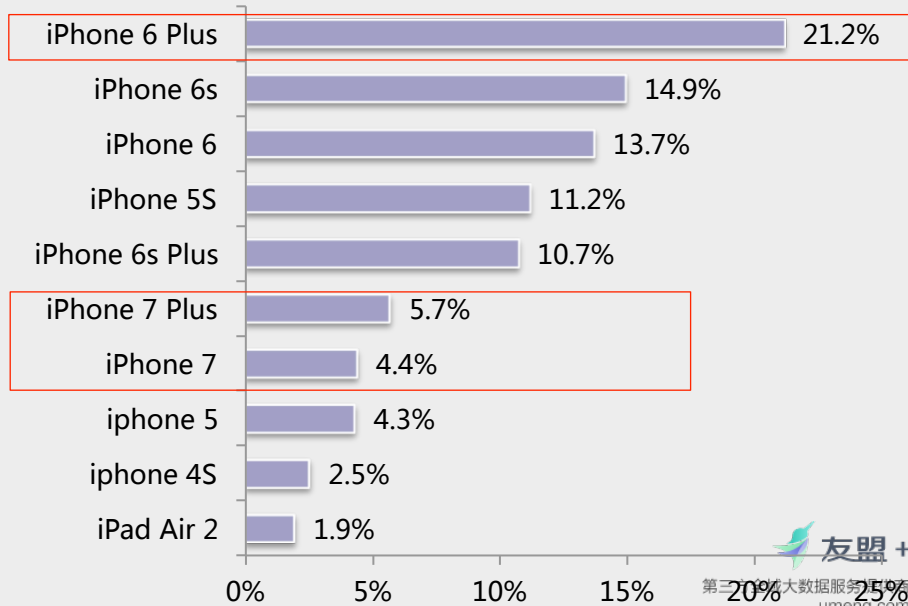
机型分布——广东

- 对比上月，广东Android设备TOP10机型中小米 4LTE、小米 3、红米 NOTE 1LTE份额下降明显。
- iOS机型本月iPhone 7 Plus、iPhone 7份上升明显，iPhone 6、 iPhone 5S份额明显下降。

Android机型TOP10



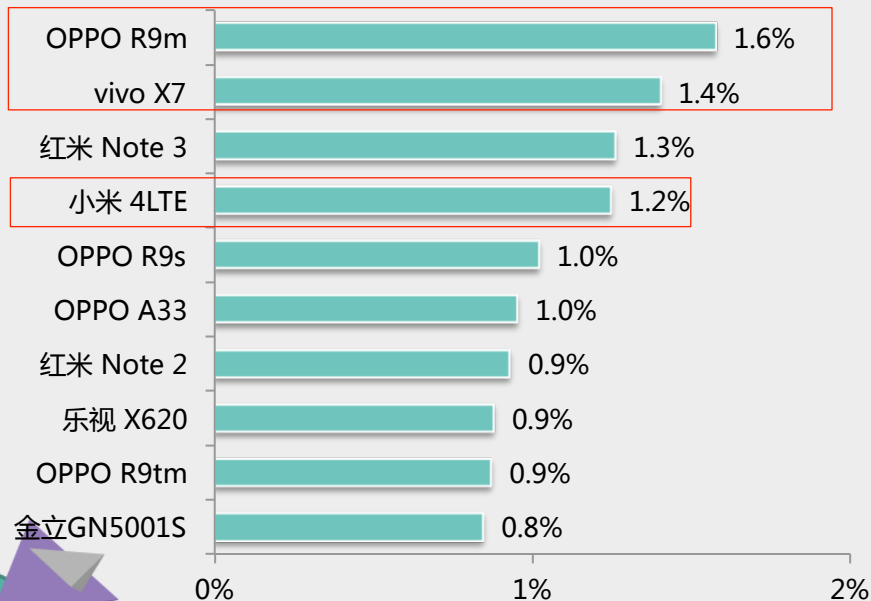
iOS机型TOP10



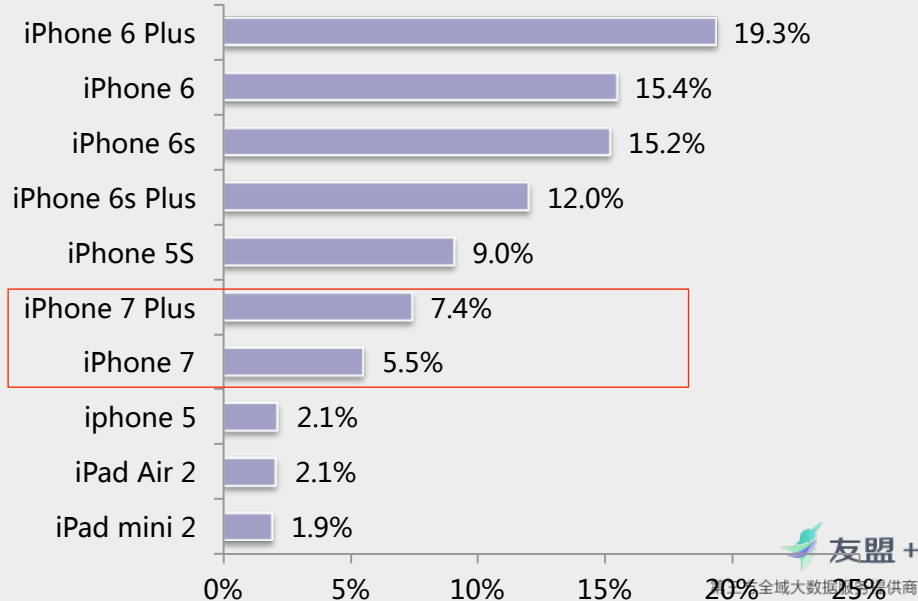
机型分布——北京

- 对比上月，北京Android机型中小米 4LTE份额下降较多，OPPO多款机型和Vivo X7份额上升明显，其中OPPO R9s份额上升最多。
- iOS机型对比上月iPhone 7 Plus、iPhone 7份额持续增长，iPhone 5S份额下降较多。

Android机型TOP10



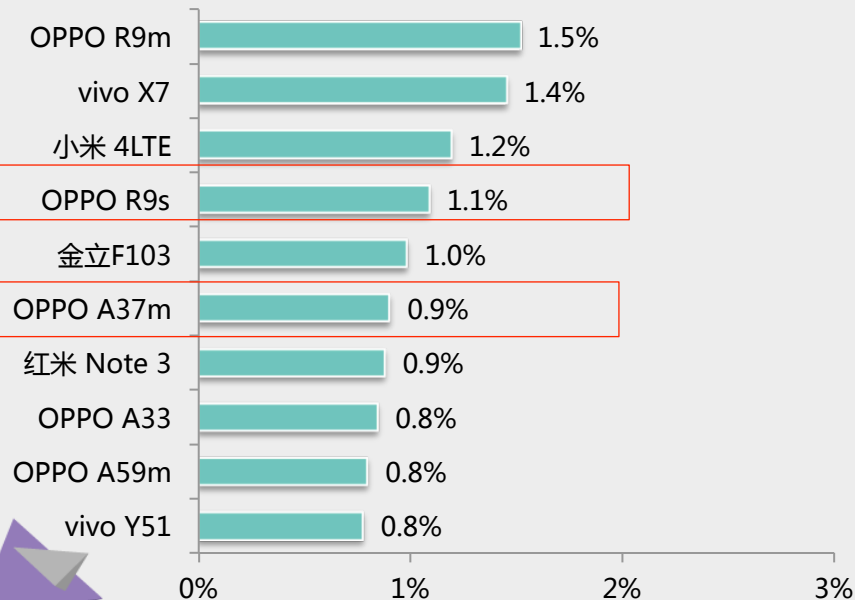
iOS机型TOP10



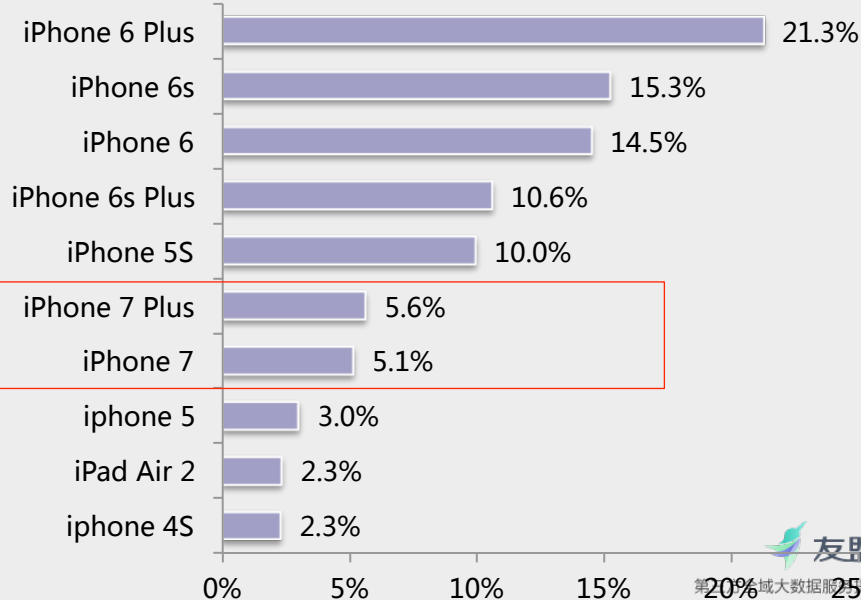
机型分布——浙江

- 本月浙江Android机型中小米 4LTE份额下降明显，OPPO R9s、OPPO A37m份额呈现明显增长。
- iOS机型中iPhone 7、iPhone 7 Plus持续明显增长，iPhone 5S份额下降明显。

Android机型TOP10



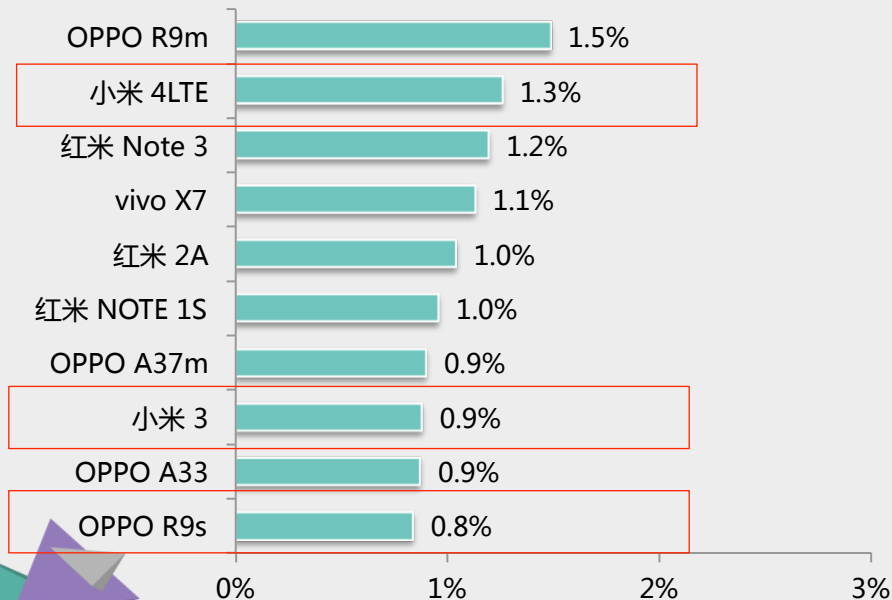
iOS机型TOP10



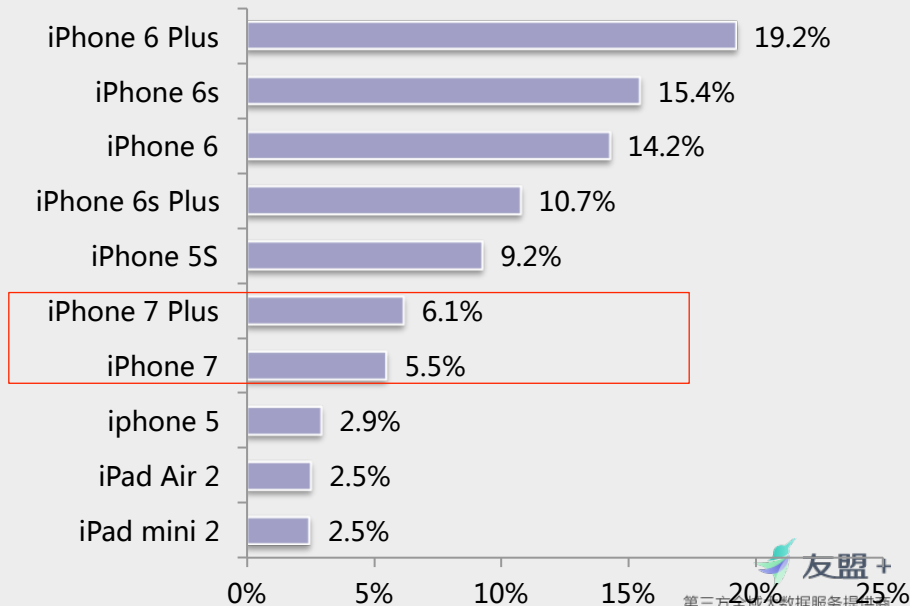
机型分布——江苏

- 对比上月，本月江苏Android设备TOP10中小米 3、小米 4LTE份额下降较多，OPPO R9s上升明显；
- iOS机型本月iPhone 7、iPhone 7 Plus持续明显增长，iPhone 5S下降明显。

Android机型TOP10



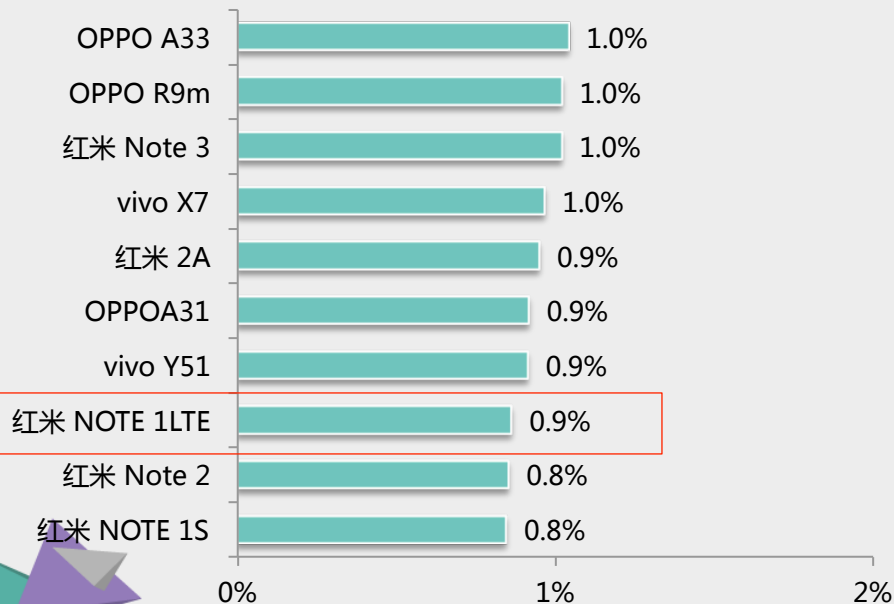
iOS机型TOP10



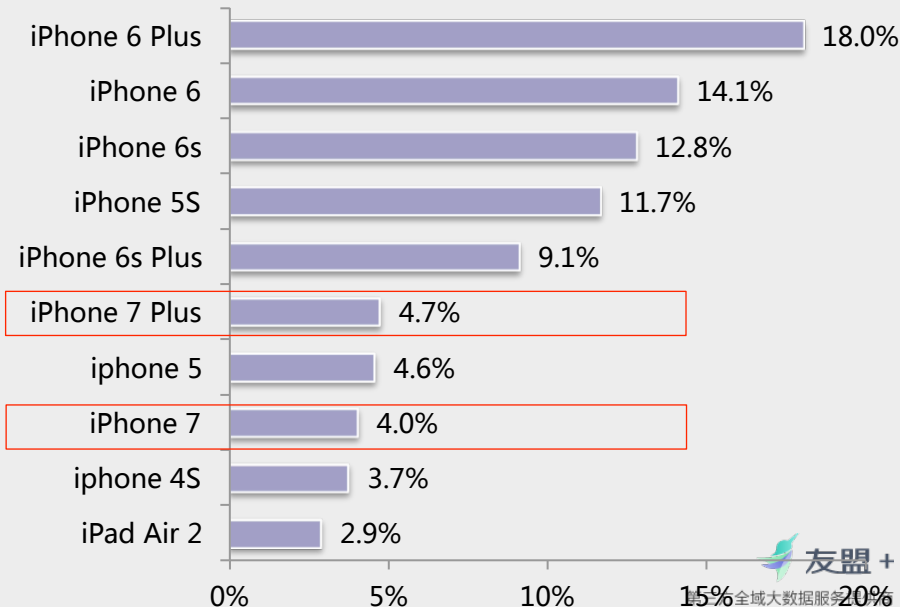
机型分布——山东

- 对比上月，山东Android 设备TOP机型中红米 NOTE 1LTE份额下降较多，其他机型小幅变化。
- iOS设备TOP机型不变，iPhone 7、iPhone 7 Plus持续明显增长，iPhone 5S下降明显。

Android机型TOP10



iOS机型TOP10





THANK YOU



第三方全域大数据服务提供商

umeng.com



关注【友盟+】微信