



# Análisis de Rentabilidad - Resumen

[Resumen](#)[Ventas](#)[Empleados](#)

Ganancia Total por Ventas

**\$15.55M**

Cantidad de Ventas

**107K**

Importe Vendido Promedio

**\$145.58**

Cantidad de Empleados

**68**

**7**

Localidades

**\$50.65K**

Importe Máximo Vendido

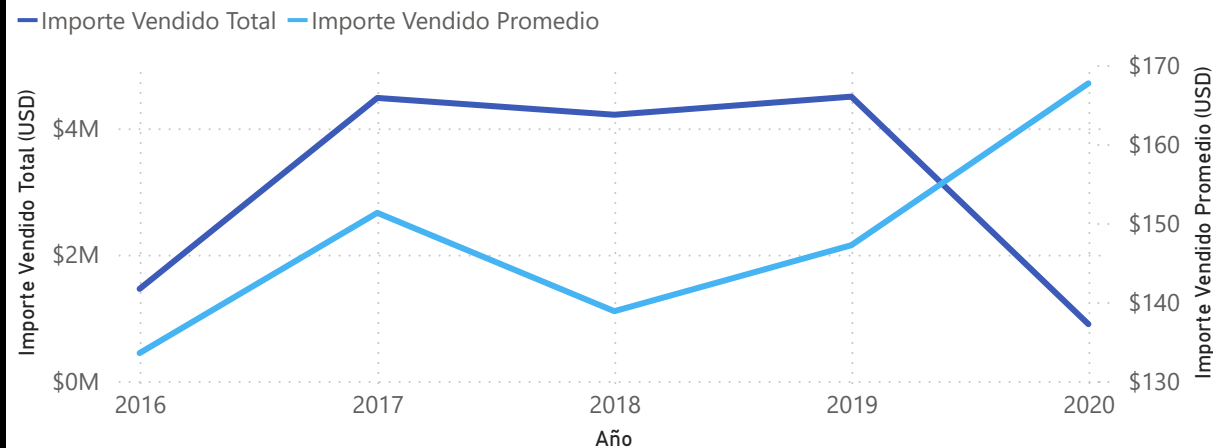
**8**

Sedes

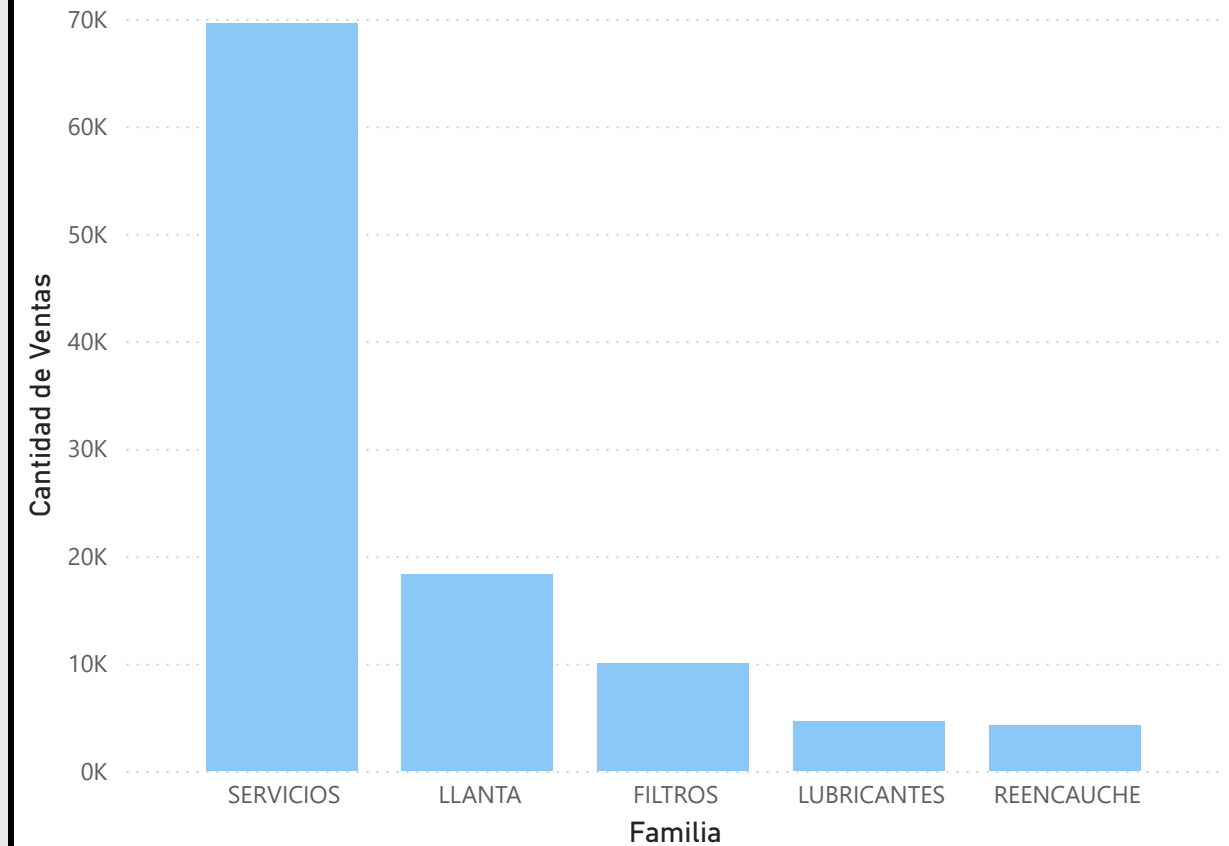
**\$0.03**

Importe Mínimo Vendido

Importe Vendido (USD) por Año



Cantidad de Ventas por Familia de Productos del Período





# Análisis de Rentabilidad - Ventas

[Resumen](#)[Ventas](#)[Empleados](#)

Año

All

Ganancia Total por Ventas

**\$15.55M**


Cantidad de Ventas

**107K**

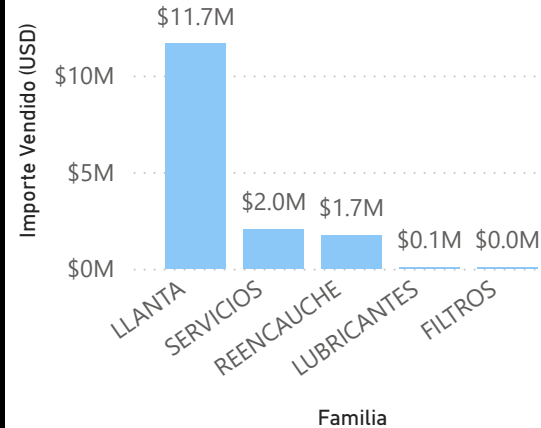
Importe Vendido Promedio

**\$145.58**

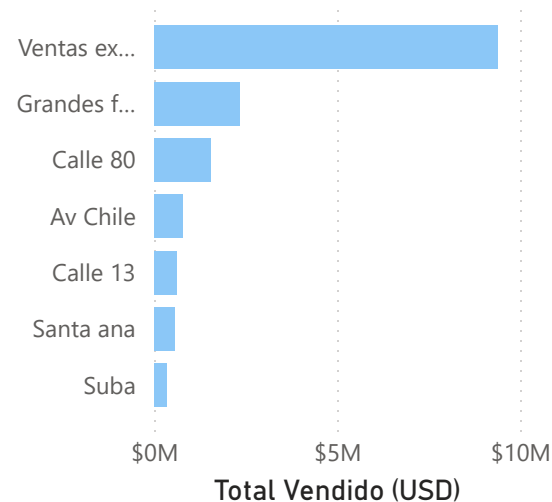
Total Vendido por Localidad



Importe Vendido por Familia de Productos

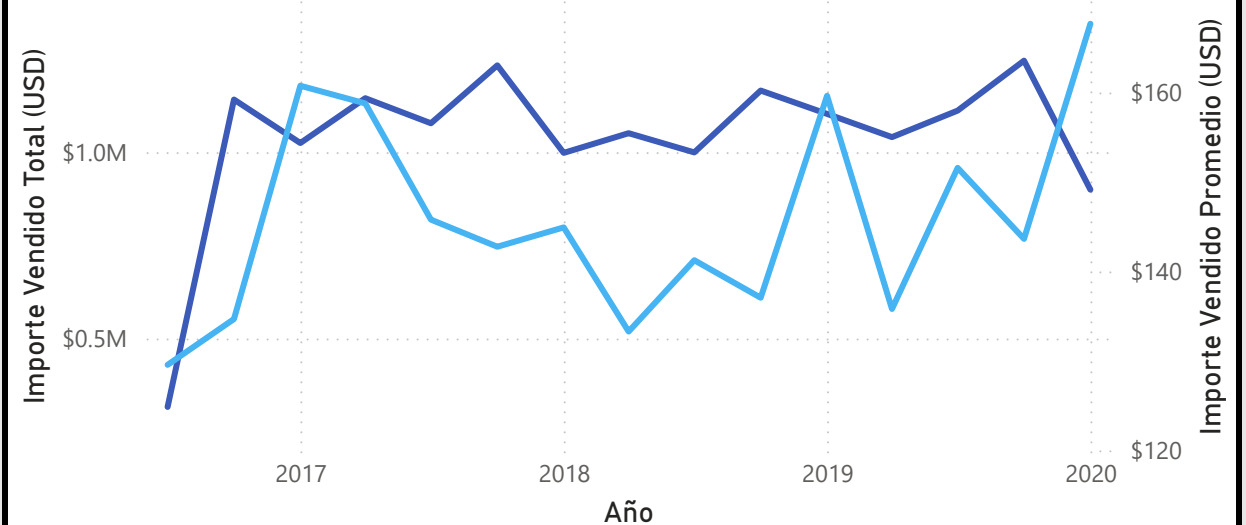


Total Vendido por Sede



Importe Vendido (USD) por Año

— Importe Vendido Total — Importe Vendido Promedio



Top 5 Clientes

NombreCliente	Total Vendido USD	Cantidad de Ventas
ORGANIZACION SUMA SAS	\$1,271,462.86	661
SISTEMA INTEGRADO DE TRANSPORTE SI99 SA	\$1,242,377.75	388
ADISPETROL SA	\$922,072.07	330
MINCIVIL S A	\$885,448.59	1121
TRANSPORTES MONTEJO SAS	\$880,590.12	1236
<b>Total</b>	<b>\$5,201,951.39</b>	<b>3736</b>



# Análisis de Rentabilidad - Empleados

[Resumen](#)[Ventas](#)[Empleados](#)

Nombre Empleado

All

## Top 5 Empleados

NombreEmpleado	Cantidad de Ventas
Adrian Lucero	20699
Javier Garay	16139
Juan Casivar	9417
Luis Barquiel	7542
Nicolas Castro	6831
<b>Total</b>	<b>60628</b>

Ganancia Total por Ventas

## \$15.55M

Cantidad de Ventas

## 107K

Empleados por Sede

Calle 80

Av Chile

Ventas extern...

Suba

51

32

26

19

Calle 13

Santa ana

Grandes...

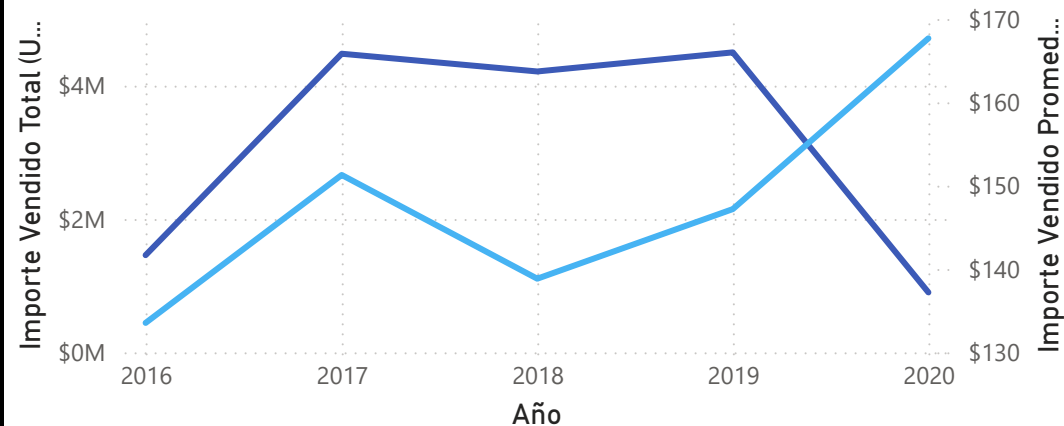
39

30

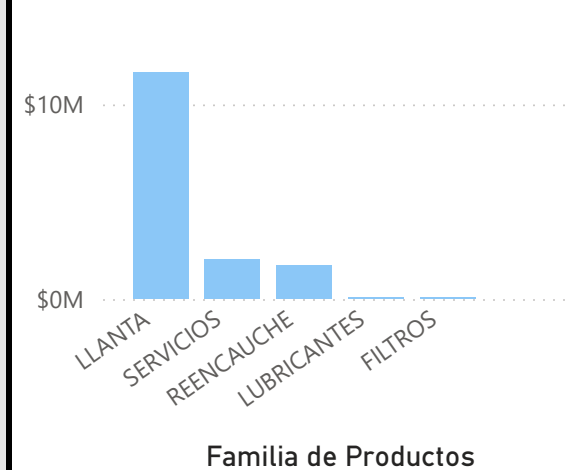
8

## Importe Vendido (USD) por Año

— Importe Vendido Total — Importe Vendido Promedio



## Importe Total Vendido por Familia



## Empleados por Localidad

