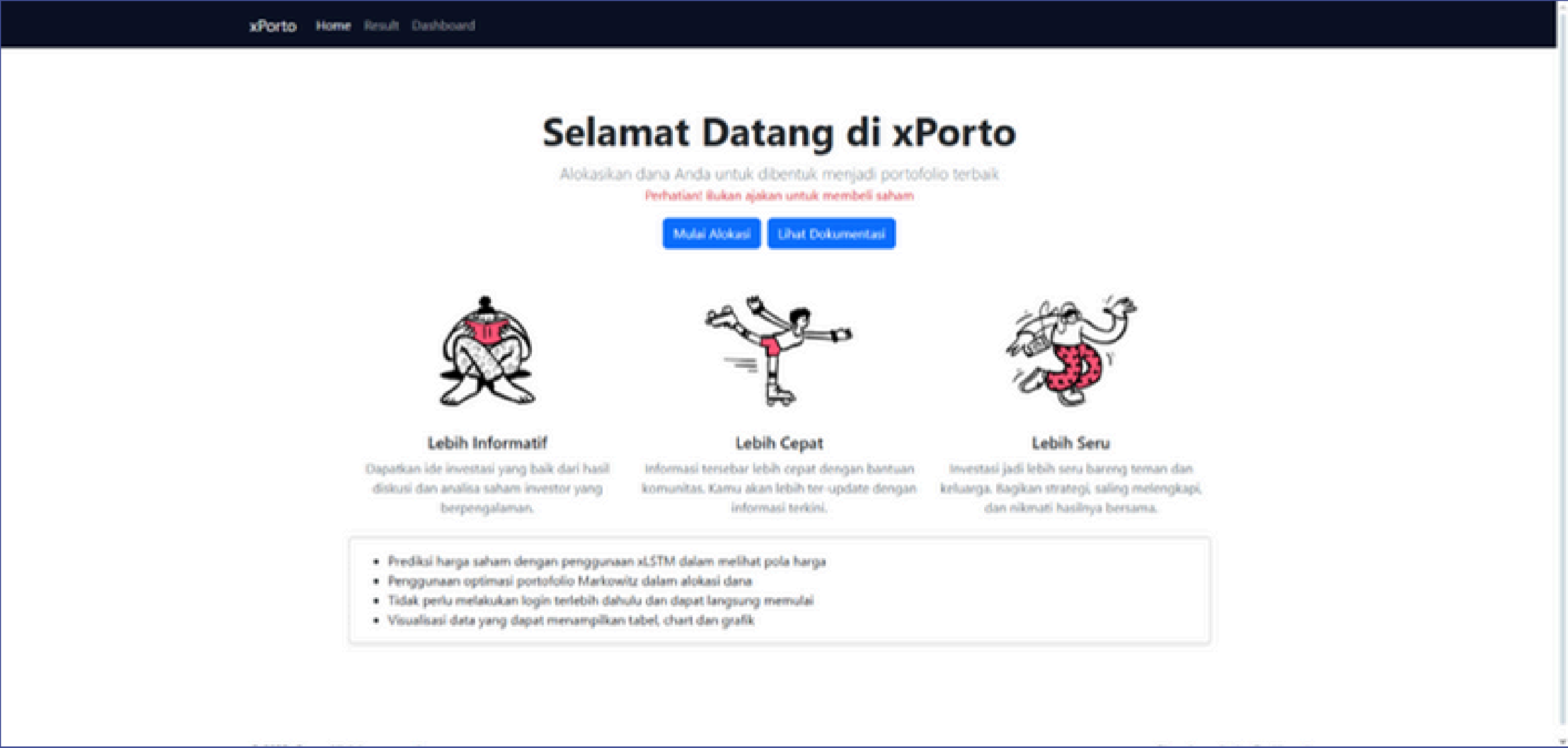


XPORTO

Manual Book



Albert - 535220024



Pada halaman utama, terdapat 2 tombol untuk memulai alokasi dan lihat dokumentasi. Dimana tombol memulai alokasi akan langsung mengarah ke halaman dashboard. Sementara tombol lihat dokumentasi untuk saat ini hanya statis saja.

Cara melakukan pemilihan saham dapat dengan masuk ke menu dashboard pada website xPorto Seperti pada Gambar di bawah.

Optimasi Portofolio Saham IHSG

Masukkan Dana Anda (IDR):

100000000

Contoh: 10000000

Pilih Saham IHSG

Cari saham (ketik min. 3 huruf, mis. 'BBR' atau 'tel')

Ketik minimal 3 huruf untuk memfilter berdasarkan kode atau nama.

Pilih Semua

Hapus Semua

☐ AALI — Astra Agro Lestari Tbk.

☐ ABBA — Mahaka Media Tbk.

☐ ABDA — Asuransi Bina Dana Arta Tbk.

☐ ABMM — ABM Investama Tbk.

☐ ACES — Aspirasi Hidup Indonesia Tbk.

☐ ACST — Acset Indonusa Tbk.

☐ ADES — Akasha Wira International Tbk.

☐ ADHI — Adhi Karya (Persero) Tbk.

☐ ADMF — Adira Dinamika Multi Finance T

☐ ADMG — Polychem Indonesia Tbk

Centang saham yang ingin Anda gunakan (tanpa perlu menekan Ctrl).

Tampilkan Rekomendasi

Dana (preview): Rp 100.000.000

Saham Terpilih

0

Belum ada saham yang dipilih.

Kode	Nama
------	------

Kemudian Masukkan Jumlah alokasi yang diinginkan seperti 100 juta, dan pilih jenis saham yang ingin dipilih. Pemilihan dapat dilakukan dengan melalui search bar maupun melalui tabel scroll bar di bawah. Hasil dari pemilihan data saham akan terlihat pada tabel di samping pemilihan saham.

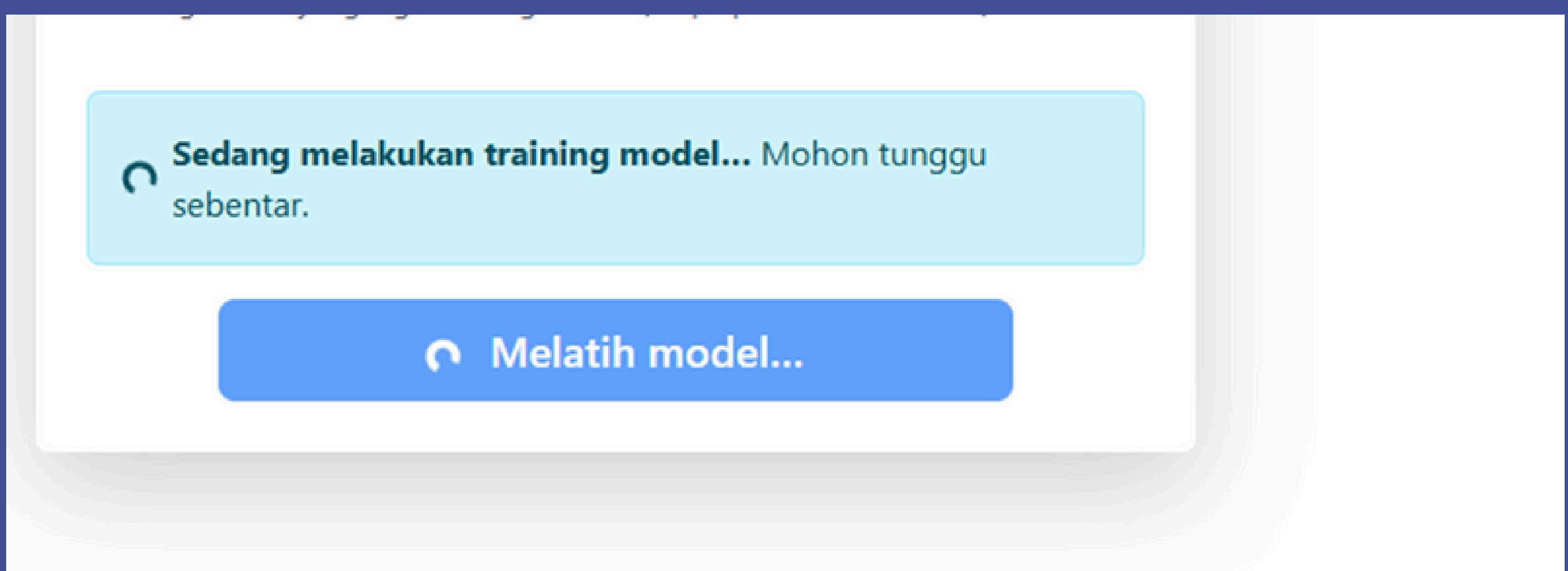
Saham IHSG

Dana (preview): **Rp 100.000.000**

Saham Terpilih 2

Kode	Nama	
ADMF	Adira Dinamika Multi Finance T	<input type="checkbox"/>
ADMG	Polychem Indonesia Tbk	<input type="checkbox"/>

Anda dapat membatalkan pilihan saham dengan mengklik tombol X. Pada saat melakukan optimasi, Sistem akan Loading seperti pada gambar dibawah




Ketika prose telah selesai, maka akan menghasilkan alokasi dana seperti pada gambar dibawah ini. Dimana menghasilkan pie chart mengenai alokasi dana dan tabel hasil bobot alokasi dengan menghasilkan nilai ekpetasi, jumlah dana yang di alokasi dan juga resiko tiap sahamnya.

Bukan ajakan untuk membeli saham, lakukan analisa kembali sebelum memutuskan!

Hasil Optimasi Portofolio

Ticker	Bobot	Nominal (Rp)	Expected Return	Risiko
ADMF.JK	64.68%	64.678.778	0.415%	0.289%
ADMG.JK	35.32%	35.321.222	-0.062%	0.495%



Expected Return Portofolio: 0.247% | Risiko: 0.123% | Sharpe: 1.914

Hasil Prediksi Saham xLSTM

ADMF.JK

Harga terakhir: 8693.75
Prediksi berikutnya: 8723.94
MAE: 16.3717
RMSE: 16.4274
MAPE: 0.18%

Horizon	Tanggal
1 Hari (T + 1)	2025-10-30
3 Bulan (+ 60 hari bursa) Lihat Rincian	2026-01-21

Data terakhir: 2025-10-29 — hari bursa berikutnya: 2025-10-30

ADMG.JK

Harga terakhir: 146.00
Prediksi berikutnya: 144.85
MAE: 0.5660
RMSE: 0.9267
MAPE: 0.46%

Horizon	Tanggal
1 Hari (T + 1)	2025-10-30
3 Bulan (+ 60 hari bursa) Lihat Rincian	2026-01-21

Data terakhir: 2025-10-29 — hari bursa berikutnya: 2025-10-30

Pada dibagian bawah hasil alokasi akan terdapat hasil prediksi. Untuk bagian prediksi 3 bulan akan dapat dilihat mengenai tiap hari harga yang diprediksi seperti pada gambar dibawah ini.

ADMFJK	
Harga terakhir: 8693.75	
Prediksi berikutnya: 8723.94	
MAE: 16.3717	
RMSE: 16.4274	
MAPE: 0.18%	
Horizon	Tanggal
1 Hari (T+1)	2025-10-30
3 Bulan (= 60 hari bursa) Lihat rincian	2026-01-21
Data terakhir: 2025-10-29 — hari bursa berikutnya: 2025-10-30	
Tanggal	
2025-10-30	
2025-10-31	
2025-11-03	
2025-11-04	
2025-11-05	
2025-11-06	
2025-11-07	

**TERIMA
KASIH**