




# E4 – Protótipo Exploratório

Projeto de Análise de Sistemas

Eduardo Oliveira	98445
Maria Tavares	98447
Lara Matos	95228
Nicole Rakov	96661



# Login




fast & fuel

[Sign In](#) [Sign up](#)

Email Address


Enter your email...

Password

Enter your password... 

Login

Página para realizar o login  
(caso tenha credenciais de acesso)




fast & fuel

[Sign In](#) [Sign up](#)


Email Address

Enter your email...

Password

Enter your password... 

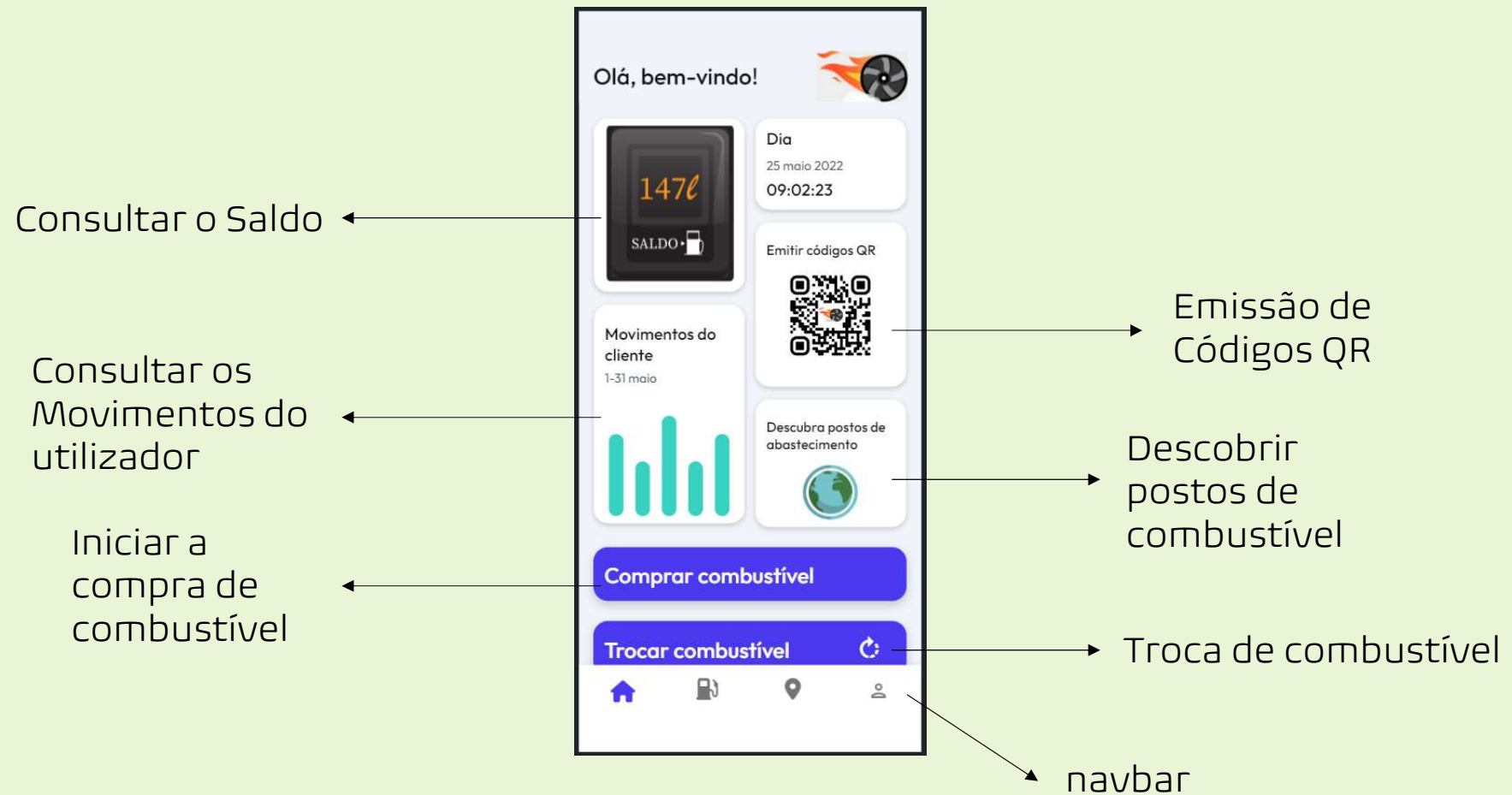
Confirm Password

Enter your password... 

Create Account

Página para realizar a inscrição  
(criação das credenciais de acesso)


# Página inicial



# Compra de combustível



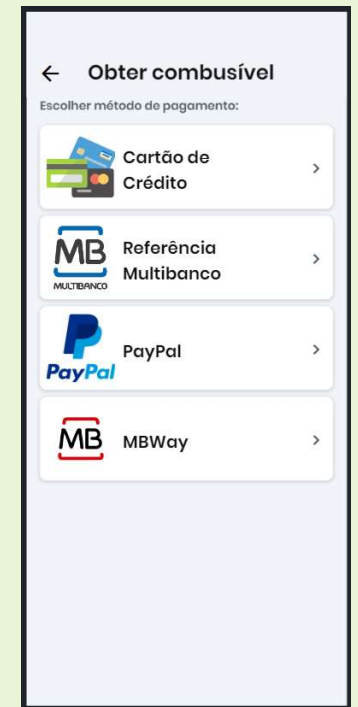
1º passo: Escolha do tipo de combustível



2º passo: Escolha do posto de abastecimento (página dinâmica para os 4 tipos de combustível)



3º passo: O cliente escreve a quantidade de combustível




4º passo: Escolha do tipo de pagamento

# Pagamento



Página com resumo da compra  
(página dinâmica)



Confirmação do pagamento  
(página dinâmica)

# Troca de combustível



1º passo: selecionar a opção "Trocar combustível"



2º passo: selecionar o tipo de combustível (pendentes)



3º passo: selecionar o tipo de combustível que pretende

# Troca de combustível

Trocar combustível



Tem a certeza que pretende trocar o tipo de combustível?

Ao fazer a troca, será cobrada uma taxa fixa de 1%

— 0000 0000

4º passo: confirmação da troca e aviso da cobrança da taxa

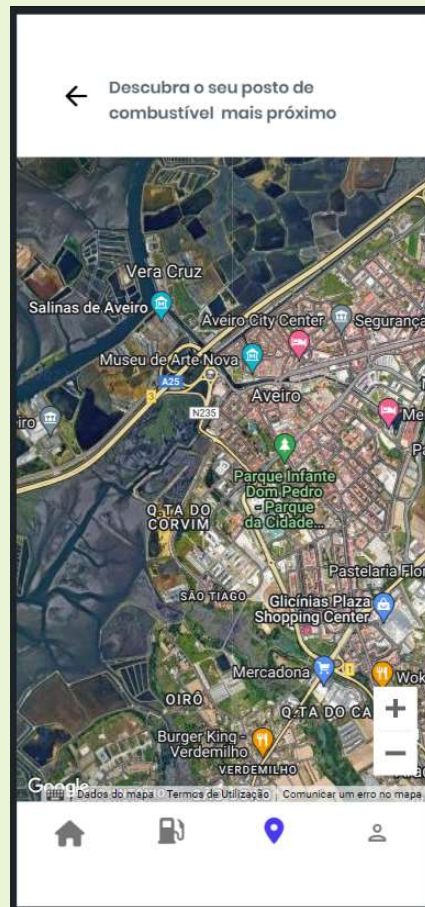


**Troca efetuada com sucesso!**

[Ir para a página princip...](#)

Mensagem de troca efetuada

# Mapa



Inserção de uma página com a aplicação Google Maps onde o cliente pode visualizar os postos de abastecimento

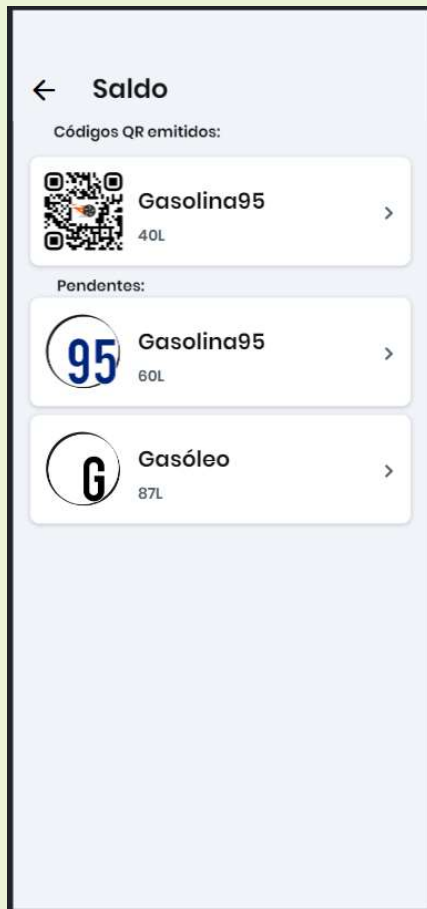


# Movimentos do cliente




Página com os movimentos do cliente na aplicação, tais como compras de combustível, trocas e abastecimentos usando os códigos QR emitidos

# Saldo

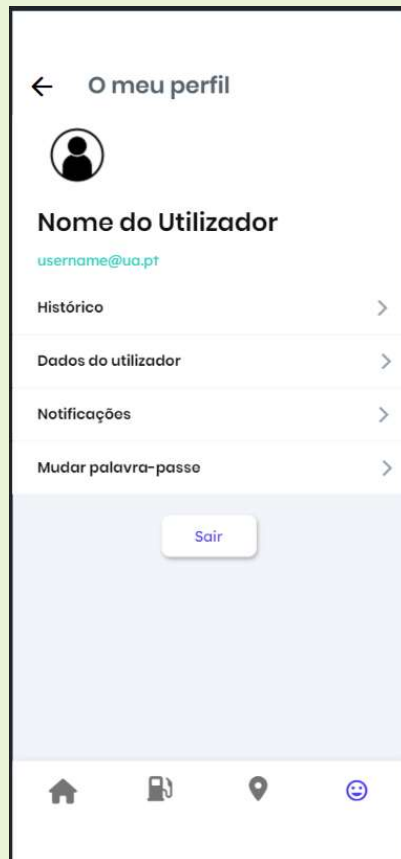


Consulta do Saldo do cliente

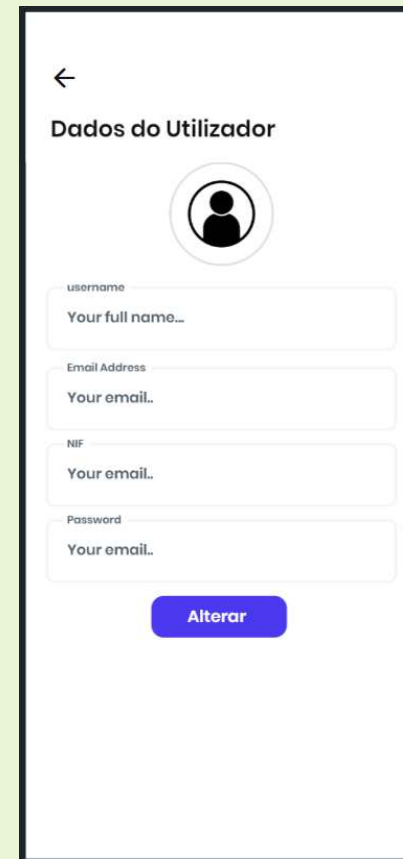


Visualização de um código QR emitido

# Perfil do utilizador



Visualização do perfil  
do utilizador



Consulta dos dados  
do utilizador