

造福社会的项目(85km逃课方法)

一、概述

通过Windows上的自带的Android模拟器的Root功能实现虚拟定位来实现逃课。

虚拟定位软件使用Fakelocation(需要九块钱开一个月专业版)，模拟器使用雷电模拟器，跑步软件请使用Pku Runner


二、软件下载

模拟器下载地址: <https://www.ldmnq.com/>

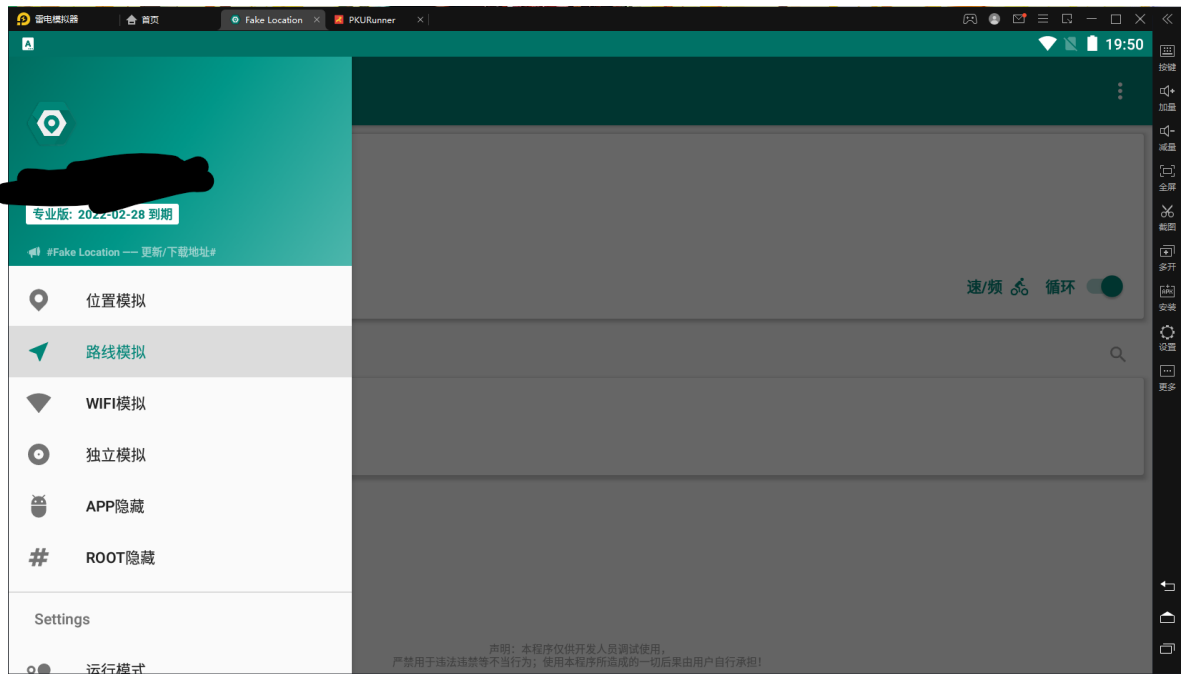
虚拟定位软件下载地址: <http://fakeloc.cc/app/>

PKU Runner下载地址: <https://pkunewyouth.pku.edu.cn/public/apks/pkurunner-latest.apk/>

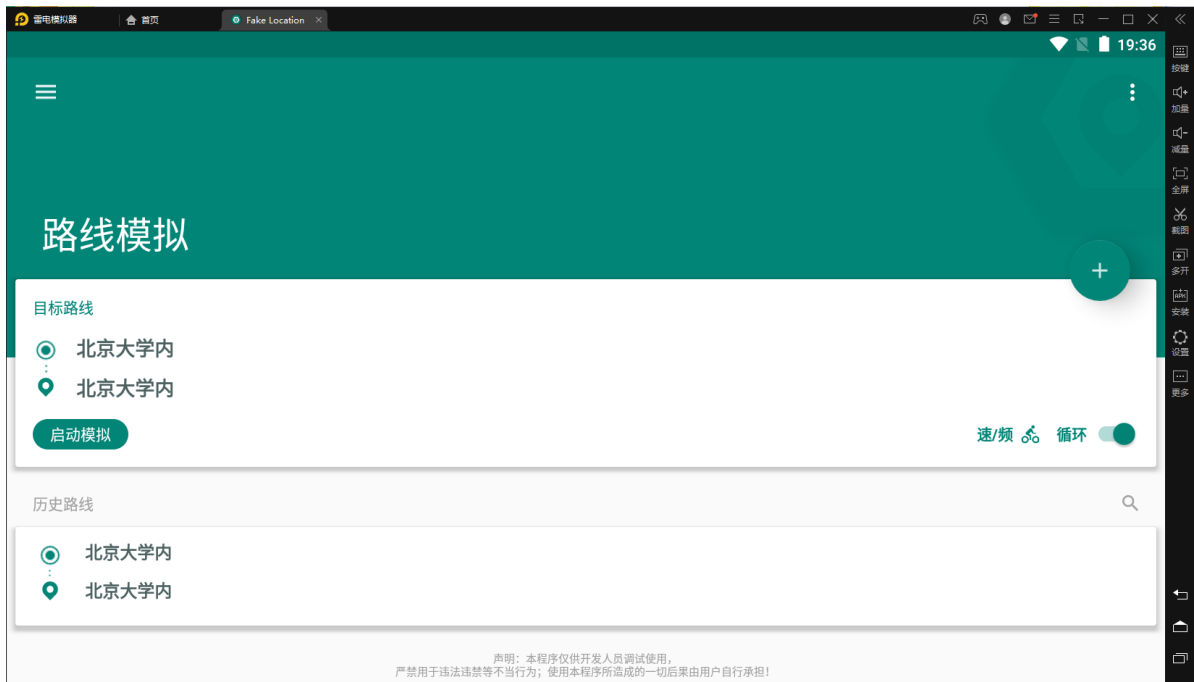
模拟器下载好直接双击安装，安装好后打开，将Fakelocation和PKU runner的安装包拖入模拟器安装，成功后效果如下



三、软件使用



打开Fake Location注册登录账号，买个专业版。

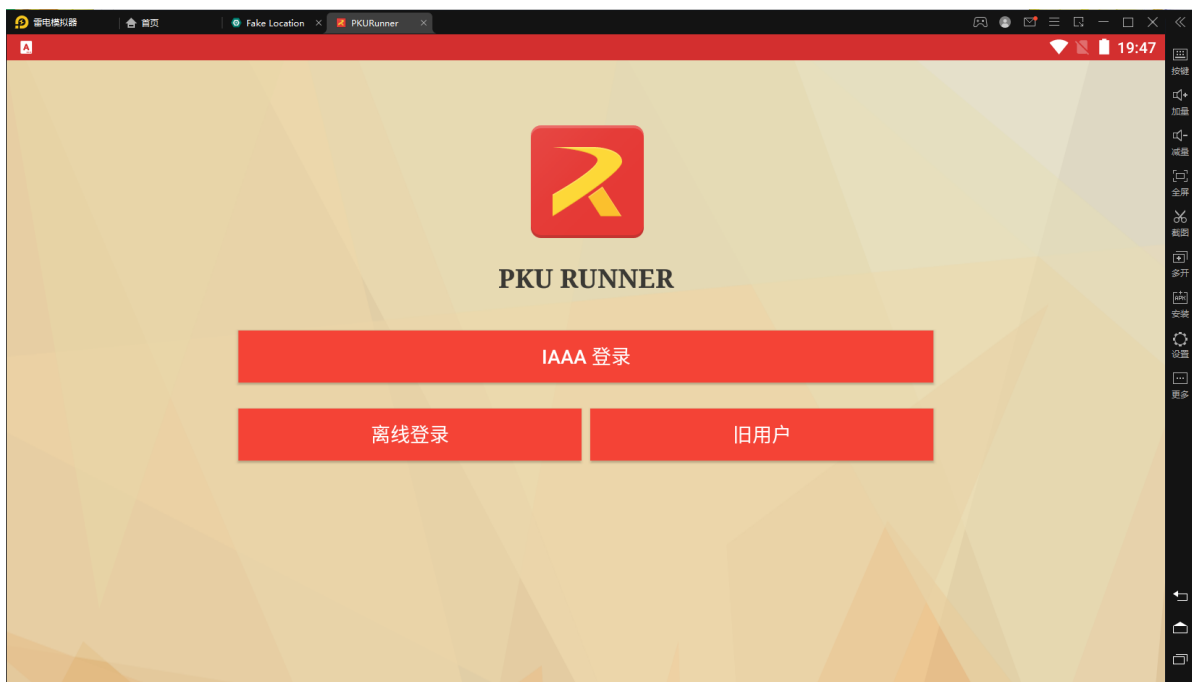


选择路线模拟。



点击屏幕中间，围着五四操场画一圈（这一步操作比较麻烦，还请多多尝试）。

画好之后回到上一步，设置好循环圈数，和模拟速度。点击启用模拟，选择Root模式，同意Fake Location要求的所有权限。



不要退出Fake Location,打开PKURunner,正常登录使用即可。