

0x Zeitpunkt der Wahlentscheidung

► Code

Daten

Daten laden

► Code

Vorwahl

Variablen Kumulation 2009-2017

pre0401	Wahlbeteiligungsabsicht
pre0402a	Wahlabsicht Erststimme (Version A)
pre0402b	Wahlabsicht Erststimme (Version B)
pre0403a	Wahlabsicht Zweitstimme (Version A)
pre0403b	Wahlabsicht Zweitstimme (Version B)
pre0404a	Erststimme Briefwähler (Version A)
pre0404b	Erststimme Briefwähler (Version B)
pre0405a	Zweitstimme Briefwähler (Version A)
pre0405b	Zweitstimme Briefwähler (Version B)
pre0406	Wahlabsicht (Hypothetisch)

Die Variable **year** ermöglicht die Unterscheidung der Studien.

► Code

Characteristic	2009 N = 6,008 ¹	2013 N = 7,882 ¹	2017 N = 7,650 ¹
Wahlbeteiligungsabsicht			
[-99] keine Angabe	2 (<0.1%)	5 (<0.1%)	4 (<0.1%)
[-98] weiss nicht	29 (0.5%)	35 (0.4%)	25 (0.3%)
[1] bestimmt zur Wahl gehen	4,859 (81%)	6,607 (84%)	6,675 (87%)
[2] wahrscheinlich zur Wahl gehen	432 (7.2%)	542 (6.9%)	349 (4.6%)
[3] vielleicht zur Wahl gehen	194 (3.2%)	210 (2.7%)	142 (1.9%)
[4] wahrscheinlich nicht zur Wahl gehen	134 (2.2%)	130 (1.6%)	68 (0.9%)
¹ n (%)			

Characteristic	2009 N = 6,008 ¹	2013 N = 7,882 ¹	2017 N = 7,650 ¹
[5] bestimmt nicht zur Wahl gehen	206 (3.4%)	228 (2.9%)	147 (1.9%)
[6] bereits Briefwahl gemacht	152 (2.5%)	125 (1.6%)	240 (3.1%)
Wahlabsicht Zweitstimme (Version A)			
[-99] keine Angabe	464 (7.7%)	523 (6.6%)	617 (8.1%)
[-98] weiss nicht	1,130 (19%)	1,560 (20%)	1,574 (21%)
[-97] trifft nicht zu	523 (8.7%)	523 (6.6%)	484 (6.3%)
[-84] keine Erst-/Zweitstimme abgegeben	49 (0.8%)	10 (0.1%)	14 (0.2%)
[-83] ungueltig waehlen	0 (0%)	27 (0.3%)	11 (0.1%)
[1] CDU/CSU	1,275 (21%)	2,094 (27%)	1,769 (23%)
[4] SPD	885 (15%)	1,392 (18%)	1,156 (15%)
[5] FDP	579 (9.6%)	291 (3.7%)	528 (6.9%)
[6] GRUENE	610 (10%)	854 (11%)	609 (8.0%)
[7] DIE LINKE	355 (5.9%)	344 (4.4%)	486 (6.4%)
[322] AfD	0 (0%)	130 (1.6%)	307 (4.0%)
[801] andere Partei	138 (2.3%)	134 (1.7%)	95 (1.2%)
Wahlabsicht Zweitstimme (Version B)			
[-99] keine Angabe	464 (7.7%)	523 (6.6%)	617 (8.1%)
[-98] weiss nicht	1,130 (19%)	1,560 (20%)	1,574 (21%)
[-97] trifft nicht zu	523 (8.7%)	523 (6.6%)	484 (6.3%)
[-84] keine Erst-/Zweitstimme abgegeben	49 (0.8%)	10 (0.1%)	14 (0.2%)
[-83] ungueltig waehlen	0 (0%)	27 (0.3%)	11 (0.1%)
[1] CDU/CSU	1,275 (21%)	162 (2.1%)	116 (1.5%)

¹ n (%)

Characteristic	2009 N = 6,008 ¹	2013 N = 7,882 ¹	2017 N = 7,650 ¹
[2] CDU	0 (0%)	1,714 (22%)	1,430 (19%)
[3] CSU	0 (0%)	218 (2.8%)	223 (2.9%)
[4] SPD	885 (15%)	1,392 (18%)	1,156 (15%)
[5] FDP	579 (9.6%)	291 (3.7%)	528 (6.9%)
[6] GRUENE	610 (10%)	854 (11%)	609 (8.0%)
[7] DIE LINKE	355 (5.9%)	344 (4.4%)	486 (6.4%)
[126] BP	0 (0%)	2 (<0.1%)	4 (<0.1%)
[134] BueSo	0 (0%)	0 (0%)	1 (<0.1%)
[147] DIE FRAUEN	0 (0%)	0 (0%)	1 (<0.1%)
[149] DIE GRAUEN	0 (0%)	2 (<0.1%)	1 (<0.1%)
[151] Die PARTEI	0 (0%)	3 (<0.1%)	17 (0.2%)
[152] DIE VIOLETTEN	0 (0%)	1 (<0.1%)	4 (<0.1%)
[171] FAMILIE	0 (0%)	4 (<0.1%)	0 (0%)
[180] FREIE WAHLER	0 (0%)	17 (0.2%)	9 (0.1%)
[202] MLPD	0 (0%)	1 (<0.1%)	0 (0%)
[206] NPD (auch DVU)	14 (0.2%)	15 (0.2%)	3 (<0.1%)
[209] oedp	0 (0%)	2 (<0.1%)	7 (<0.1%)
[210] OekoLinX	0 (0%)	0 (0%)	1 (<0.1%)
[214] PBC	0 (0%)	0 (0%)	2 (<0.1%)
[215] PIRATEN	59 (1.0%)	72 (0.9%)	16 (0.2%)
[218] pro Deutschland	0 (0%)	1 (<0.1%)	0 (0%)
[224] RENTNER	0 (0%)	1 (<0.1%)	0 (0%)
[225] REP	3 (<0.1%)	3 (<0.1%)	1 (<0.1%)
[226] RRP	0 (0%)	1 (<0.1%)	4 (<0.1%)
[237] Tierschutzpartei	0 (0%)	6 (<0.1%)	6 (<0.1%)
¹ n (%)			

Characteristic	2009 N = 6,008 ¹	2013 N = 7,882 ¹	2017 N = 7,650 ¹
[256] ZENTRUM	0 (0%)	0 (0%)	1 (<0.1%)
[310] PARTEI DER VERNUNFT	0 (0%)	1 (<0.1%)	0 (0%)
[313] DIE FREIHEIT	0 (0%)	1 (<0.1%)	0 (0%)
[322] AfD	0 (0%)	130 (1.6%)	307 (4.0%)
[336] AD- Demokraten NRW	0 (0%)	0 (0%)	1 (<0.1%)
[338] BGE	0 (0%)	0 (0%)	5 (<0.1%)
[348] DM	0 (0%)	0 (0%)	3 (<0.1%)
[349] DiB	0 (0%)	0 (0%)	5 (<0.1%)
[352] du.	0 (0%)	0 (0%)	2 (<0.1%)
[800] Sonstige	0 (0%)	1 (<0.1%)	1 (<0.1%)
[801] andere Partei	62 (1.0%)	0 (0%)	0 (0%)

¹ n (%)

Codierung von Weiß nicht-Wahlabsicht

- Zweitstimme für die Wahlabsicht verwendet
- Weiß nicht bei Wahlbeteiligung ausgeschlossen
- Wahlbeteiligung muss mindestens "Vielleicht" sein oder Briefwahl
- Keine Antwort und TNZ bei Wahlabsicht ausgeschlossen

► Code

```
# A tibble: 18,406 × 7
```

```
  year pre_feldtag days_to_election wahlabsicht_dk pre0403a pre0403b w_bil1t
  <fct>    <dbl>         <dbl> <lgl>      <dbl+lbl> <dbl+lbl>    <dbl>
1 2017         4          59 FALSE      -83 [ung... -83 [ung...  1.27
2 2017        44          19 FALSE         1 [CDU...  2 [CDU]    1.33
3 2017        19          44 TRUE       -98 [wei... -98 [wei...  0.835
4 2017        20          43 FALSE         4 [SPD]    4 [SPD]    1.59
5 2017        52          11 FALSE         1 [CDU...  2 [CDU]    1.98
6 2017        55           8 FALSE         1 [CDU...  2 [CDU]    0.234
7 2017        17          46 FALSE         1 [CDU...  1 [CDU...  0.628
8 2017        18          45 FALSE         4 [SPD]    4 [SPD]    0.953
9 2017        23          40 TRUE       -98 [wei... -98 [wei...  0.697
10 2017        18          45 FALSE         1 [CDU...  3 [CSU]    0.767
```

```
# i 18,396 more rows
```

Auszählung Weiß nicht-Wahlabsicht je BTW

► Code

year	FALSE	TRUE
2009	3891	1130
2013	5276	1560
2017	4975	1574

Variablen 2021

- Wahlbeteiligung: pre005
- Wahlabsicht Zweitstimme: pre006
- pre008 (Wahlentscheidung: vor Wahltermin, BTW 2021, Zweitstimme) außen vor lassen, hier bedeutet "-98 Weiß nicht" nicht, dass man unentschlossen ist.

► Code

Characteristic	N = 7,068 ¹
Wahlbeteiligung: Absicht, BTW 2021	
[-99] keine Angabe	2 (<0.1%)
[-98] weiss nicht	8 (0.1%)
[-97] trifft nicht zu	934 (13%)
[1] bestimmt zur Wahl gehen	5,596 (79%)
[2] wahrscheinlich zur Wahl gehen	287 (4.1%)
[3] vielleicht zur Wahl gehen	105 (1.5%)
[4] wahrscheinlich nicht zur Wahl gehen	48 (0.7%)
[5] bestimmt nicht zur Wahl gehen	88 (1.2%)
Wahlabsicht: BTW 2021, Zweitstimme (Version A)	
[-99] keine Angabe	396 (5.6%)
[-98] weiss nicht	1,732 (25%)
[-97] trifft nicht zu	1,080 (15%)
[-84] keine Erst-/Zweitstimme abgeben	15 (0.2%)
[-83] ungültig wählen	56 (0.8%)
[-81] noch nicht entschieden	1 (<0.1%)
[1] CDU/CSU	804 (11%)
[4] SPD	985 (14%)

¹ n (%)

Characteristic	N = 7,068 ¹
[5] FDP	362 (5.1%)
[6] GRUENE	995 (14%)
[7] DIE LINKE	257 (3.6%)
[322] AfD	229 (3.2%)
[801] andere Partei	156 (2.2%)
Wahlabsicht: BTW 2021, Zweitstimme (Version B)	
[-99] keine Angabe	396 (5.6%)
[-98] weiss nicht	1,732 (25%)
[-97] trifft nicht zu	1,080 (15%)
[-84] keine Erst-/Zweitstimme abgeben	15 (0.2%)
[-83] ungültig wählen	56 (0.8%)
[-81] noch nicht entschieden	1 (<0.1%)
[1] CDU/CSU	89 (1.3%)
[2] CDU	597 (8.4%)
[3] CSU	118 (1.7%)
[4] SPD	985 (14%)
[5] FDP	362 (5.1%)
[6] GRUENE	995 (14%)
[7] DIE LINKE	257 (3.6%)
[126] BP	1 (<0.1%)
[151] Die PARTEI	22 (0.3%)
[152] DIE VIOLETTEN	1 (<0.1%)
[156] DKP	1 (<0.1%)
[171] FAMILIE	1 (<0.1%)
[180] FREIE WÄHLER	36 (0.5%)
[202] MLPD	1 (<0.1%)
[206] NPD	3 (<0.1%)

¹ n (%)

Characteristic	N = 7,068 ¹
[209] oedp	3 (<0.1%)
[215] PIRATEN	4 (<0.1%)
[234] SSW	5 (<0.1%)
[237] Tierschutzpartei	10 (0.1%)
[322] AfD	229 (3.2%)
[323] DIE RECHTE	1 (<0.1%)
[331] LKR	3 (<0.1%)
[338] BGE	1 (<0.1%)
[342] Gesundheitsforschung	1 (<0.1%)
[350] Die Humanisten	4 (<0.1%)
[351] Buendnis C	3 (<0.1%)
[352] du.	1 (<0.1%)
[357] Graue Panther	1 (<0.1%)
[364] Volt	13 (0.2%)
[367] Blaue #TeamPetry	1 (<0.1%)
[372] dieBasis	34 (0.5%)
[373] Team Todenhoefer	3 (<0.1%)
[800] Sonstige	2 (<0.1%)

¹ n (%)

Codierung von Weiß nicht-Wahlabsicht

► Code

A tibble: 5,592 × 7

```

  year pre_feldtag days_to_election wahlabsicht_dk pre006ba pre006bb w_bil1t
  <fct> <dbl+lbl>          <dbl> <lgl>          <dbl+lbl> <dbl+lbl>    <dbl>
1 2021 11 [12.08....      45 FALSE          4 [SPD]    4 [SPD]    1.95
2 2021 28 [29.08....      28 TRUE           -98 [wei... -98 [wei... 0.727
3 2021 24 [25.08....      32 FALSE          6 [GRU... 6 [GRU... 0.639
4 2021 26 [27.08....      30 FALSE         322 [AfD] 322 [AfD] 0.650
5 2021 35 [05.09....      21 FALSE          5 [FDP]    5 [FDP] 0.568
6 2021 33 [03.09....      23 FALSE          6 [GRU... 6 [GRU... 0.818
7 2021 47 [17.09....       9 FALSE          6 [GRU... 6 [GRU... 0.728
8 2021 39 [09.09....      17 FALSE          6 [GRU... 6 [GRU... 0.594
9 2021 26 [27.08....      30 FALSE         322 [AfD] 322 [AfD] 1.09
10 2021 18 [19.08....      38 FALSE         322 [AfD] 322 [AfD] 1.22
# i 5,582 more rows

```

Auszählung Weiß nicht-Wahlabsicht

► Code

year	FALSE	TRUE
2021	3860	1732

Kontrolle

► Code

Wahlabsicht: BTW 2021, Zweitstimme (Version A)	n	share
-98	1732	0.3097281831
-84	15	0.0026824034
-83	56	0.0100143062
-81	1	0.0001788269
1	804	0.1437768240
4	985	0.1761444921
5	362	0.0647353362
6	995	0.1779327611
7	257	0.0459585122
322	229	0.0409513591
801	156	0.0278969957

Datensätze kombinieren

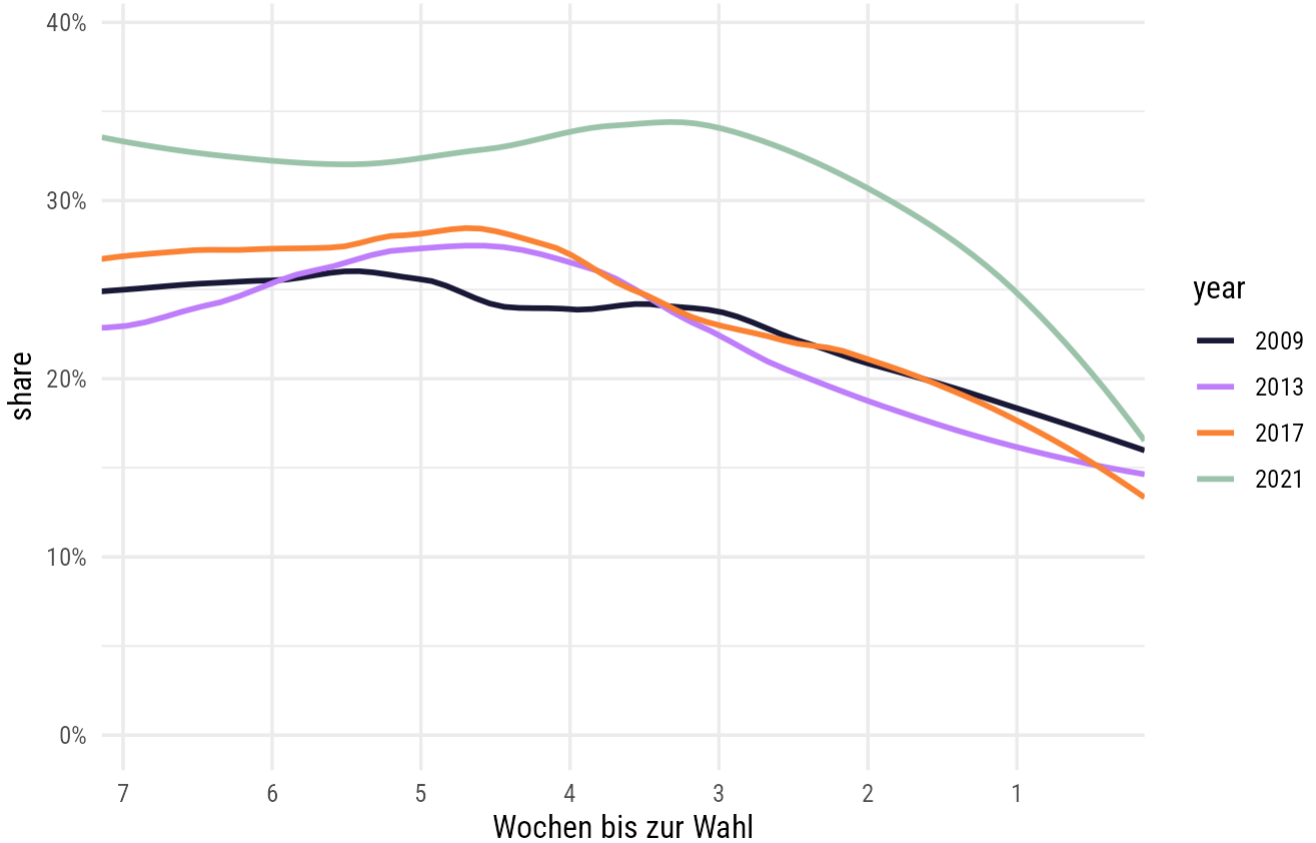
► Code

Datenvisualisierungen

► Code

Anteil Unentschlossener

Ungewichtet, Lowess bw = 0.6



► Code

Anteil Unentschlossener

Bildungsgewicht mit Transformationsgewicht (Tag), Lowess bw = 0.6

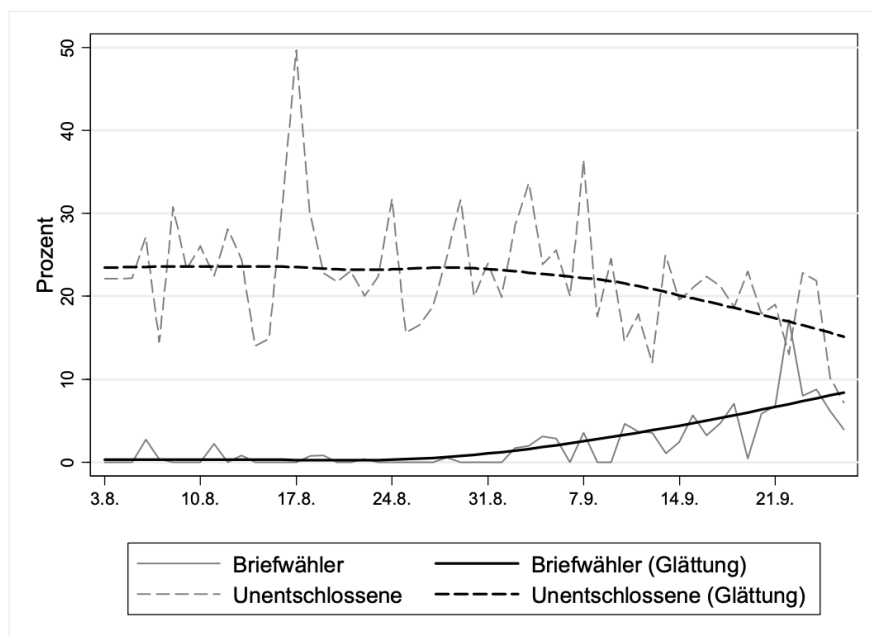


Vergleich

2009

Schmitt-Beck et al. (2010)

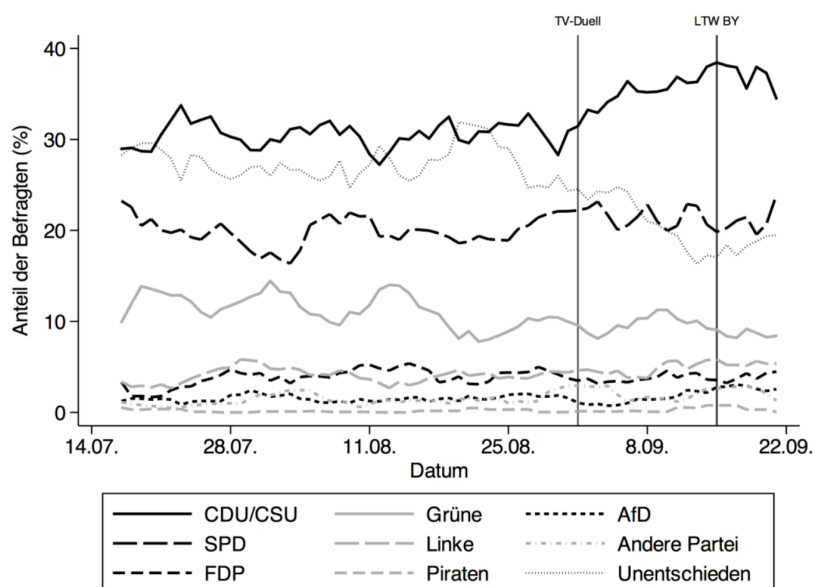
Abbildung 11: Entwicklung des Anteils der unentschlossenen Wähler und der Briefwähler



2013

Partheymüller et al. (2013)

Abbildung 11: Entwicklung der Zweitstimmen-Wahlabsicht



Nachwahl

Zeitpunkt der Wahlentscheidung

Auch die Frage an die Nichtwähler berücksichtigen? Die Vorwahl-Frage richtig sich auch bloß an wahrscheinliche Wähler.

2009-2017

► Code

Characteristic	[-99] keine Angabe N = 8 ¹	[-98] weiss nicht N = 4 ¹	[-95] nicht teilgenommen N = 7,916 ¹	[1] ja, habe gewählt N = 13,030 ¹	[2] nein, habe nicht gewählt N = 582 ¹
Recall BTW 2017: Zeitpunkt der Wahlentscheidung (Wähler)					
[-99] keine Angabe	2 (25%)	0 (0%)	0 (0%)	5 (<0.1%)	0 (0%)
[-98] weiss nicht	0 (0%)	0 (0%)	0 (0%)	7 (<0.1%)	0 (0%)
[-97] trifft nicht zu	0 (0%)	1 (25%)	0 (0%)	9 (<0.1%)	582 (100%)
[-95] nicht teilgenommen	0 (0%)	0 (0%)	7,916 (100%)	0 (0%)	0 (0%)
[1] stand schon seit langem fest	4 (50%)	2 (50%)	0 (0%)	5,923 (45%)	0 (0%)
[2] stand seit ein paar Monaten fest	0 (0%)	0 (0%)	0 (0%)	1,903 (15%)	0 (0%)
[3] in den letzten Wochen vor der Wahl entschieden	1 (13%)	0 (0%)	0 (0%)	2,387 (18%)	0 (0%)
[4] in den letzten Tagen vor der Wahl entschieden	0 (0%)	0 (0%)	0 (0%)	1,842 (14%)	0 (0%)
[5] erst am Wahltag entschieden	1 (13%)	1 (25%)	0 (0%)	954 (7.3%)	0 (0%)
¹ n (%)					

► Code

Characteristic	[-99] keine Angabe N = 3 ¹	[-98] weiss nicht N = 3 ¹	[-97] trifft nicht zu N = 94 ¹	[-95] nicht teilgenommen N = 3,406 ¹	[-94] nicht in Auswahlgesamtheit N = 13,890 ¹	[1] an der Urn- gewahl N = 2,884
Recall BTW 2017: Zeitpunkt der Wahlentscheidung (Wähler)						
[-99] keine Angabe	2 (67%)	0 (0%)	0 (0%)	0 (0%)	4 (<0.1%)	0 (0%)
[-98] weiss nicht	0 (0%)	0 (0%)	0 (0%)	0 (0%)	6 (<0.1%)	1 (<0.1%)
[-97] trifft nicht zu	0 (0%)	0 (0%)	94 (100%)	0 (0%)	495 (3.6%)	2 (<0.1%)
[-95] nicht teilgenommen	0 (0%)	0 (0%)	0 (0%)	3,406 (100%)	4,510 (32%)	0 (0%)
[1] stand schon seit langem fest	1 (33%)	0 (0%)	0 (0%)	0 (0%)	4,081 (29%)	1,265 (44%)
[2] stand seit ein paar Monaten fest	0 (0%)	1 (33%)	0 (0%)	0 (0%)	1,294 (9.3%)	417 (14%)
[3] in den letzten Wochen vor der Wahl entschieden	0 (0%)	1 (33%)	0 (0%)	0 (0%)	1,608 (12%)	467 (16%)
[4] in den letzten Tagen vor der Wahl entschieden	0 (0%)	0 (0%)	0 (0%)	0 (0%)	1,247 (9.0%)	469 (16%)
[5] erst am Wahltag entschieden	0 (0%)	1 (33%)	0 (0%)	0 (0%)	645 (4.6%)	263 (9.1%)
¹ n (%)						

► Code

Characteristic	2009 N = 3,775 ¹	2013 N = 5,093 ¹	2017 N = 4,141 ¹
Recall BTW 2017: Zeitpunkt der			
¹ n (%)			

Characteristic	2009 N = 3,775 ¹	2013 N = 5,093 ¹	2017 N = 4,141 ¹
Wahlentscheidung (Wähler)			
[1] stand schon seit langem fest	1,622 (43%)	2,454 (48%)	1,847 (45%)
[2] stand seit ein paar Monaten fest	578 (15%)	716 (14%)	609 (15%)
[3] in den letzten Wochen vor der Wahl entschieden	673 (18%)	934 (18%)	780 (19%)
[4] in den letzten Tagen vor der Wahl entschieden	592 (16%)	655 (13%)	595 (14%)
[5] erst am Wahltag entschieden	310 (8.2%)	334 (6.6%)	310 (7.5%)
¹ n (%)			

2021

► Code

Wahlbeteiligung: vor Wahltermin, BTW 2021							
Wahlentscheidung: Zeitpunkt	[-99] keine Angabe	[-98] weiss nicht	[-97] trifft nicht zu	[-95] nicht teilgenommen	[-93] Interview abgebrochen	[1] am Wahltag im Wahllokal	[2] im Vorfeld der Wah per Briefwah
[-99] keine Angabe	2	0	0	0	0	2	2
[-98] weiss nicht	0	0	0	0	0	0	1
[-97] trifft nicht zu	0	0	91	0	0	0	0
[-95] nicht teilgenommen	0	0	0	2,506	0	0	0
[-93] Interview abgebrochen	1	1	0	0	57	2	1

Wahlbeteiligung: vor Wahltermin, BTW 2021

	[-99] keine Angabe	[-98] weiss nicht	[-97] trifft nicht zu	[-95] nicht teilgenommen	[-93] Interview abgebrochen	[1] am Wahltag im Wahllokal	[2] im Vorfeld der Wah per Briefwah
[1] stand schon seit langem fest	0	0	0	0	0	890	825
[2] stand seit ein paar Monaten fest	0	0	0	0	0	360	348
[3] in den letzten Wochen vor der Stimmabgabe entschieden	0	0	0	0	0	442	434
[4] in den letzten Tagen vor der Stimmabgabe entschieden	0	0	0	0	0	373	233
[5] erst am Tag der Stimmabgabe entschieden	0	0	0	0	0	199	127
Total	3	1	91	2,506	57	2,268	1,971

► Code

Characteristic

N = 4,402¹

Wahlentscheidung: Zeitpunkt

[1] stand schon seit langem fest	1,792 (41%)
[2] stand seit ein paar Monaten fest	742 (17%)
[3] in den letzten Wochen vor der Stimmabgabe entschieden	913 (21%)
[4] in den letzten Tagen vor der Stimmabgabe entschieden	620 (14%)
[5] erst am Tag der Stimmabgabe entschieden	335 (7.6%)

¹ n (%)