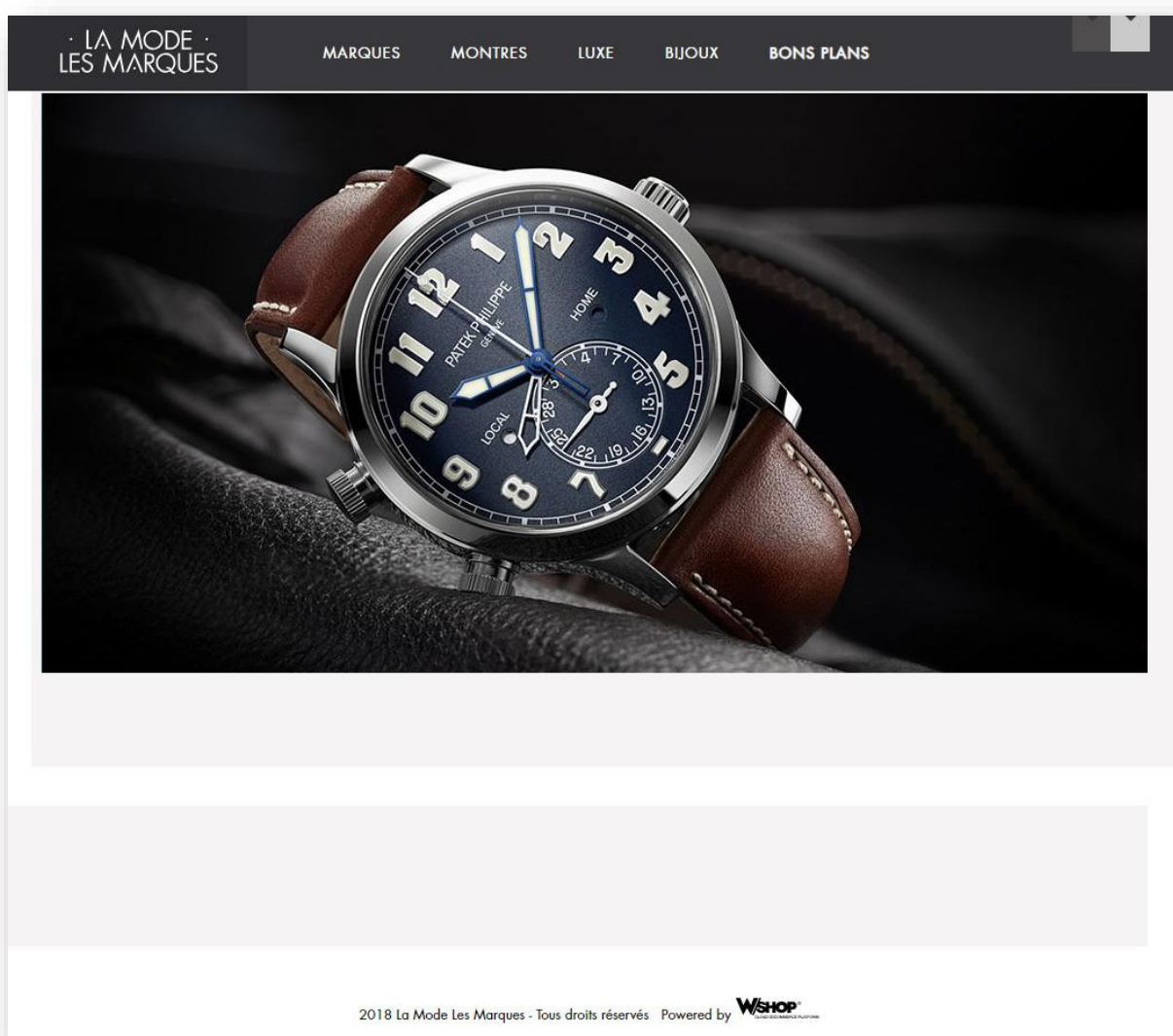


CANDIDAT

Le candidat dispose des éléments suivants :

- Un template au format .psd (**model.psd**) pour le découpage des éléments manquants
- Un dossier « **sources** » contenant les différents éléments nécessaires à l'intégration :
 - Index.html
 - Dossiers **assets** et **js**

RENDU DE L'INTÉGRATION PARTIELLE FOURNIE :



LEVEL 1 :

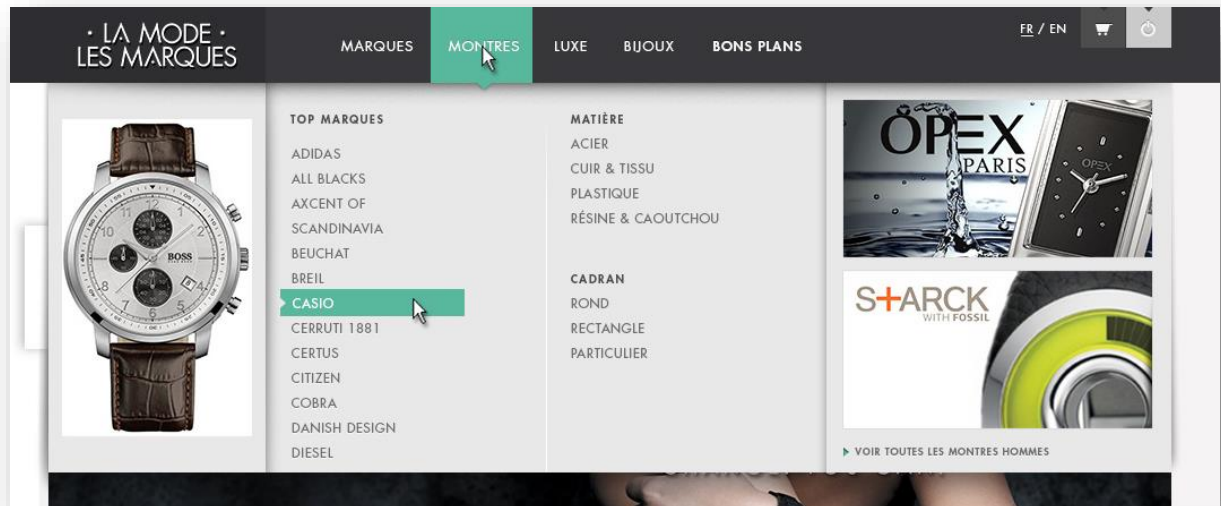
- Effectuer l'intégration du footer (*barre réassurance*) en ayant recours au sprite fourni (assets/img/spritesheet.png) ainsi que sa feuille de style attachée (assets/css/spritesheet.css).

Cette intégration devra être intégralement réalisée en HTML5/CSS3 (cf : *flexbox/pseudo-éléments*).




LEVEL 2 :

- Faire fonctionner le menu au rollover (*déjà intégré*) à l'aide de css ou de javascript (jQuery).



LEVEL 3 :

- Ajouter une validation de l'email renseigné à l'aide d'une expression régulière (regex)
- Écrire une requête AJAX et faire remonter l'email de l'utilisateur dans le rollover une fois « connecté »



- Expliquez vos choix techniques et technologiques dans un fichier readme joint.