

DUFOUR Benoît

L1 Info Gr2

BEAUCOUSIN Enzo

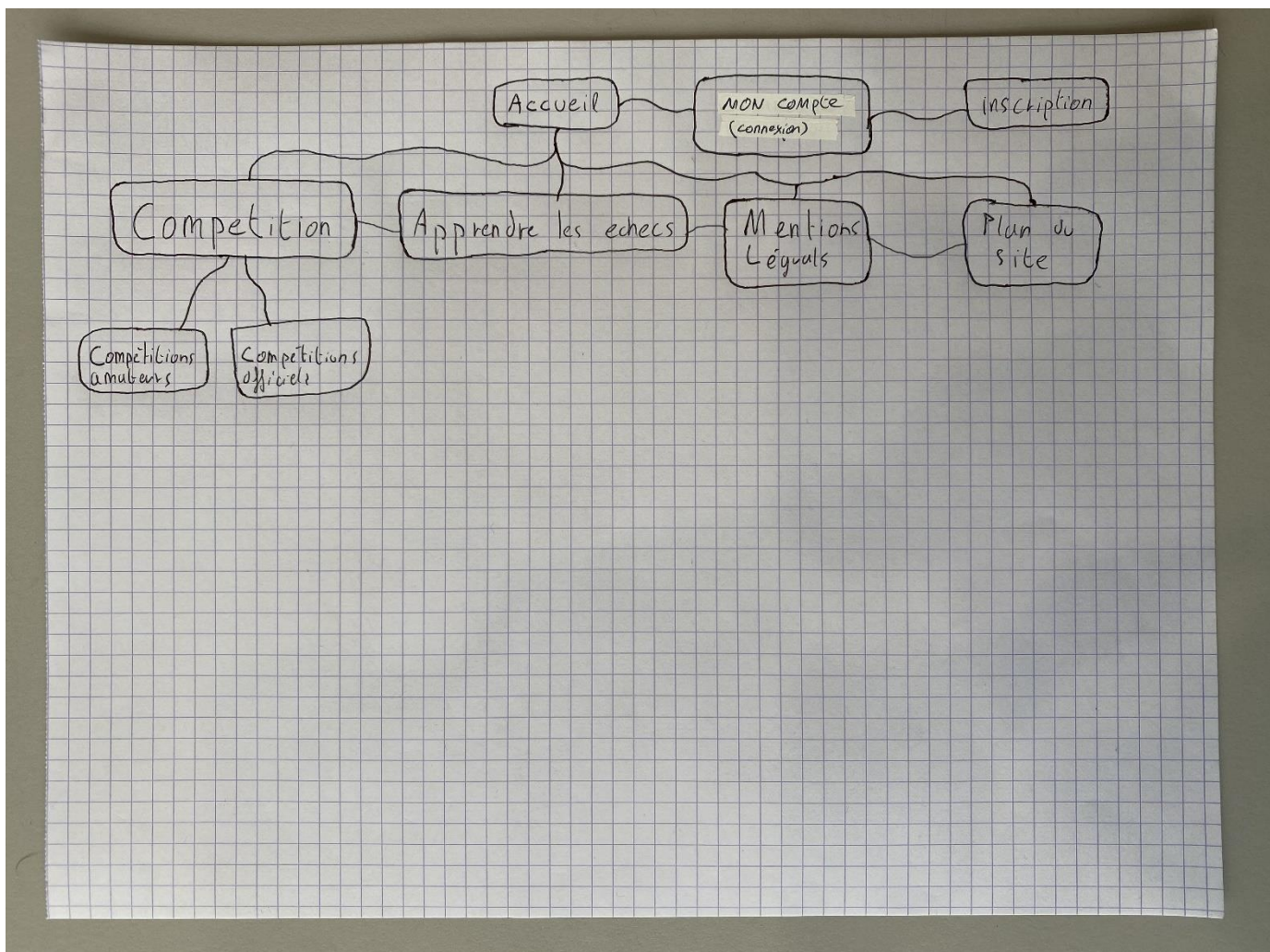
groupe de projet : 19

DUBOULOY Grégory

### Maquette

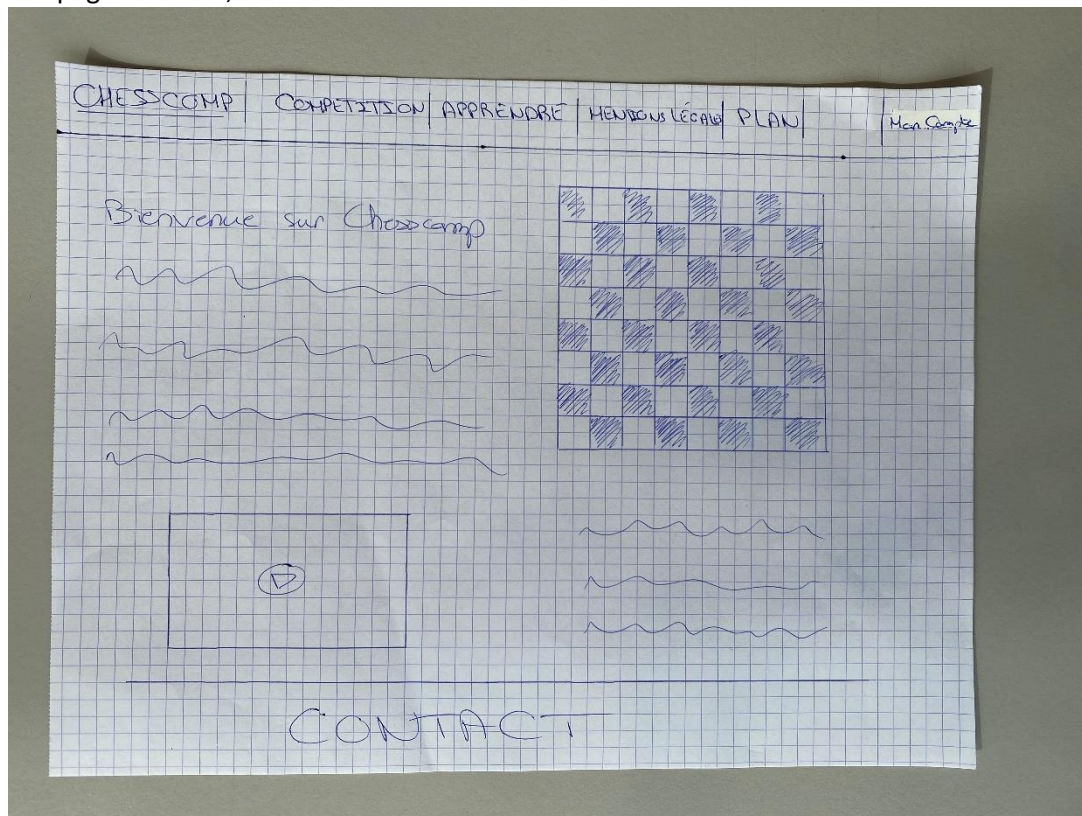
Toutes les photos sont disponibles séparément dans le fichier zip de ce PDF.

- Tout d'abord le plan du site :



On a donc un totale de 10 pages (page « mon compte » et « connexion » sont distinctes). Les pages accueil, compétition, apprendre, mentions légales, plan et mon compte sont accessibles depuis n'importe quelle page du site.


- La page d'accueil,



Elle contient le menu qui prend place en haut de la page (ce menu est présent sur toutes les pages) puis un message de Bienvenue suivi d'une illustration d'un échiquier, sont présent aussi une vidéo qui décrit l'utilisation du site, un léger paragraphe d'introduction aux échecs puis les contacts.




•La page compétition :



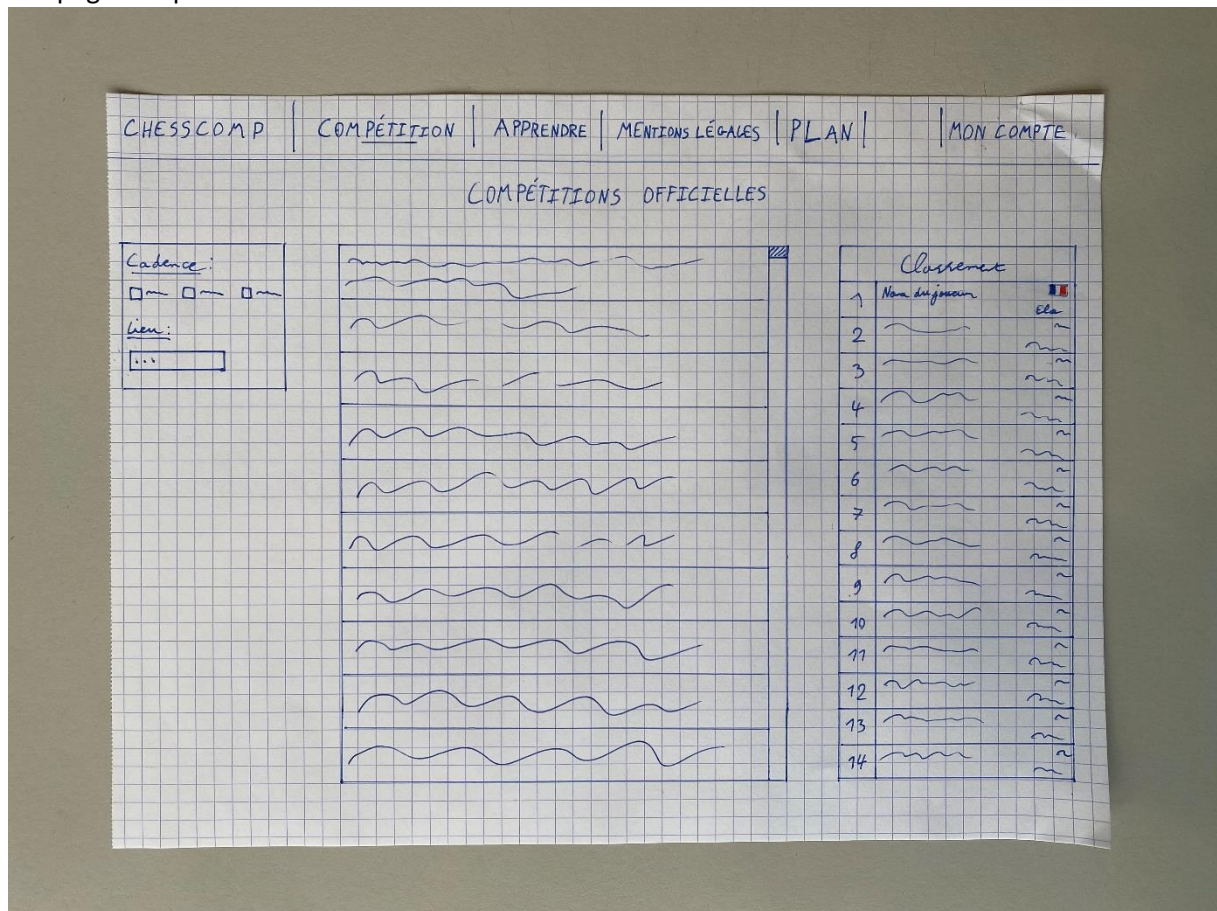
Cette page contient une carte de la France délimité par les régions puis un tableau regroupant les compétitions appartenant à la région sélectionné sur la carte. On trouve aussi un bouton amateur qui renvoie vers une page regroupant les compétitions amateurs et un bouton officiels qui remplit le même rôle pour les compétitions officiels.

•La page compétitions amateurs :



Sur la page on retrouve une liste des compétitions amateurs d'échecs où l'utilisateur peut s'inscrire si il est joueur amateur ou officiel avec un fenêtre filtre (filtre cadence et lieu).

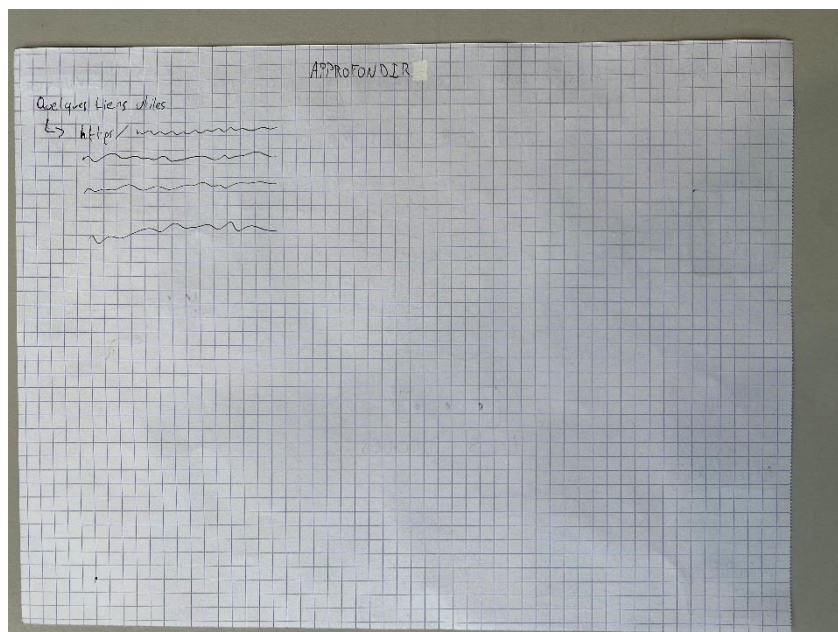
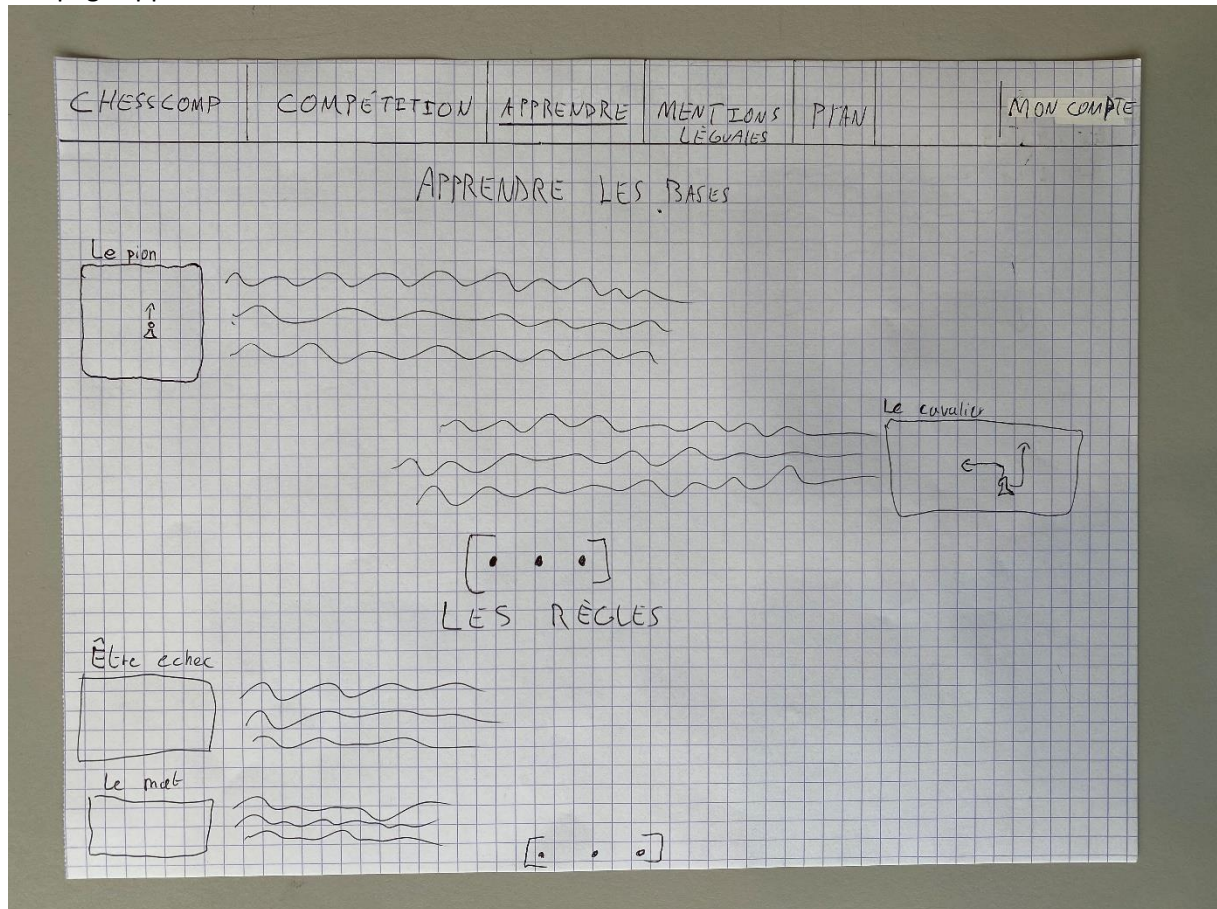
•La page compétitions officiels :



Cette page liste les compétition officiel organisé par la Fédération Française des Échecs où l'utilisateur peut s'inscrire si il est un joueur officiel avec les mêmes filters que la page précédente et un classement des joueurs officiels inscrits sur le site.

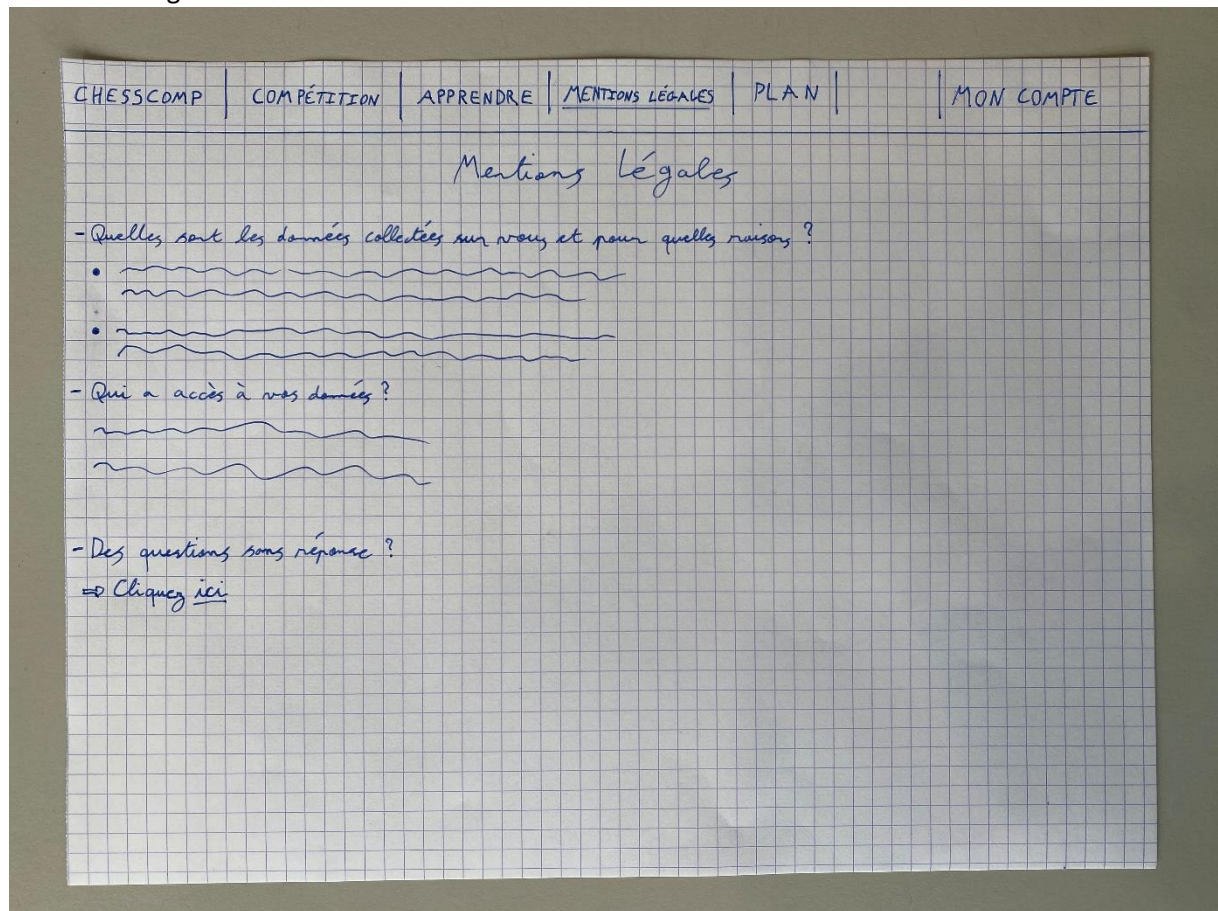


• La page apprendre les échecs :




La page regroupe toutes les bases et règles des échecs (déplacement des coups, comment gagner etc...) et des liens vers des sources pour s'entraîner en profondeur (notre site propose d'apprendre les échecs mais pas des leçons).

•Mentions légales :



Cette page regroupera les mentions légales.

• Le plan du site :



Ici on retrouvera le plan du site avec les liens vers les pages.



•La page inscription :

CHESSCOMP | COMPETITION | APPRENDRE | MENTIONS LEGALES | PLAN | Cooperation

### INSCRIPTION

\* Nom

\* PRENOM

\* Adresse Mail

\* Mot de passe

\* Confirmer mot de passe

\* Date de naissance

Mois

Année

Jour

\* Catégorie

☐ Amateur

☐ Officiel

☐ Hors 10

Nationalité

▼

\* Champs obligatoires

Valider

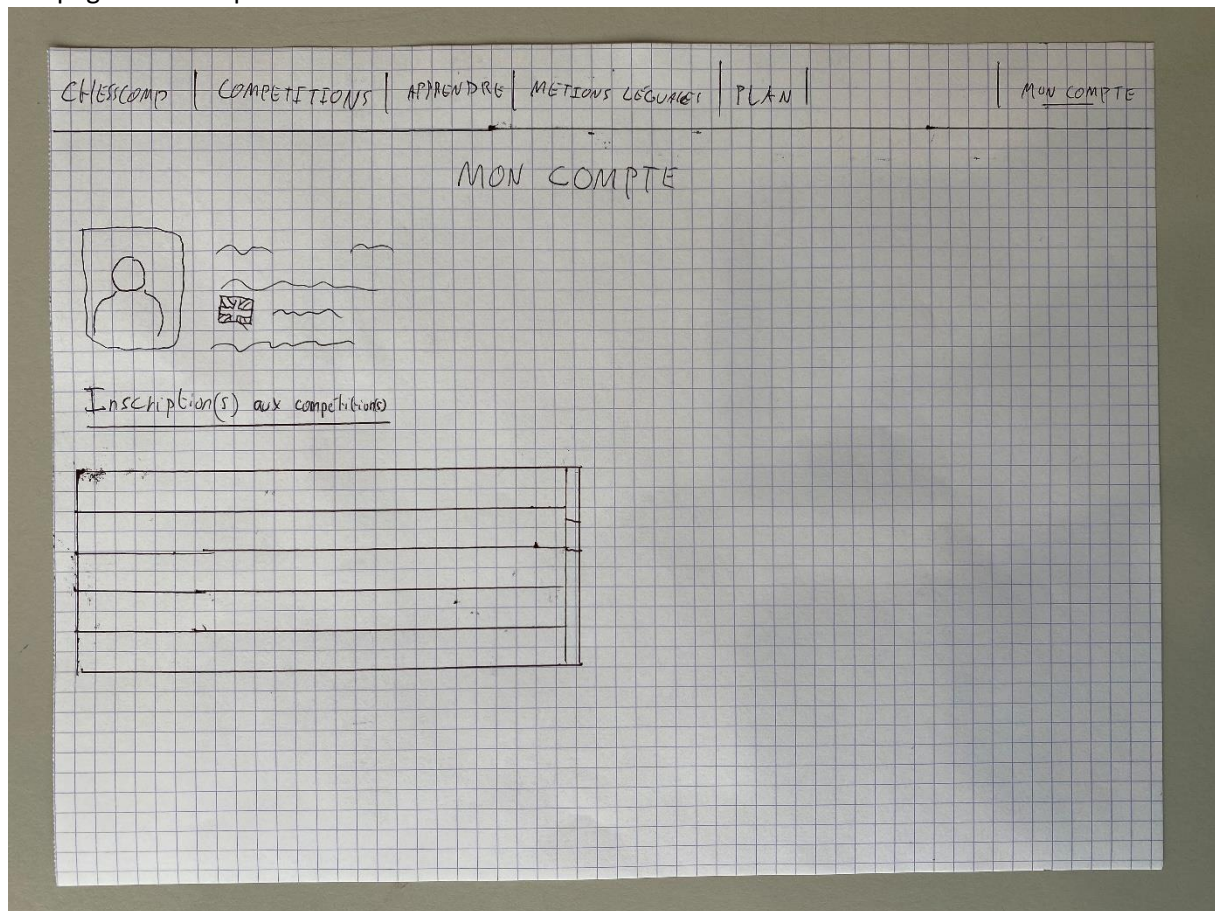
Sur cette page on retrouvera le formulaire avec les informations à remplir afin de créer un compte sur Chesscomp.

•La page connexion :

The image shows a hand-drawn wireframe of a login page on a piece of graph paper. At the top, there is a horizontal navigation bar with six items: 'CHESSCOMP', 'COMPÉTITION', 'APPRENDRE', 'MENTIONS LÉGALES', 'PLAN', and 'MON COMPTE'. Below this bar, the main content area is titled 'CONNEXION'. It contains two input fields: the first is labeled 'Email' and has an envelope icon to its right; the second is labeled 'Mot de passe' and has a padlock icon to its right. Below these fields is a rectangular button labeled 'Se connecter'. Underneath the button is the word 'ou'. At the bottom of the main content area is another rectangular button labeled 'S'inscrire'.

Ici on pourra donc se connecter avec le mail (identifiant) et le mot de passe renseigné lors de l'inscription ou s'inscrire si ce n'est pas fait.

•La page mon compte :



Une fois inscrit et connecté on peut accéder à nos informations sur la page mon compte et aux compétitions aux quelles on s'est inscrit.