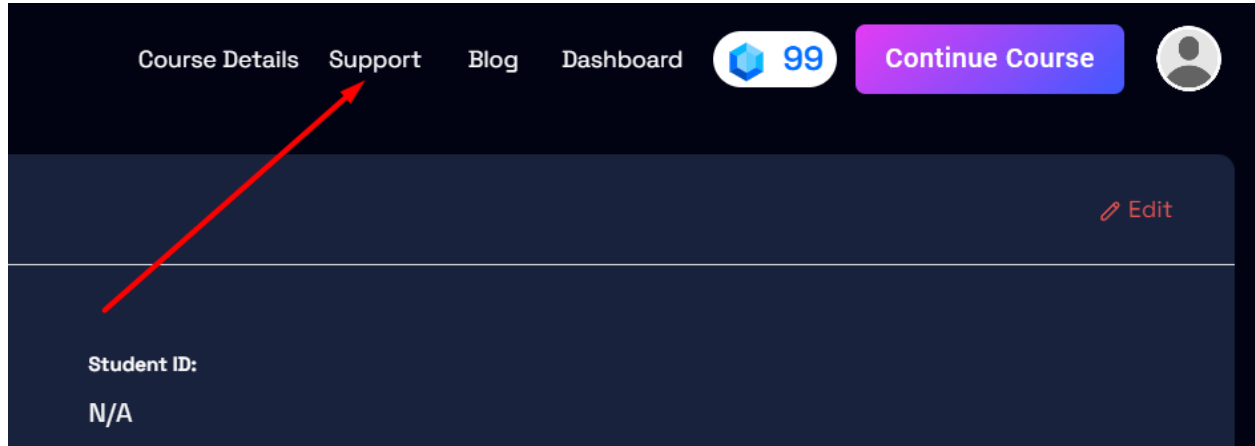
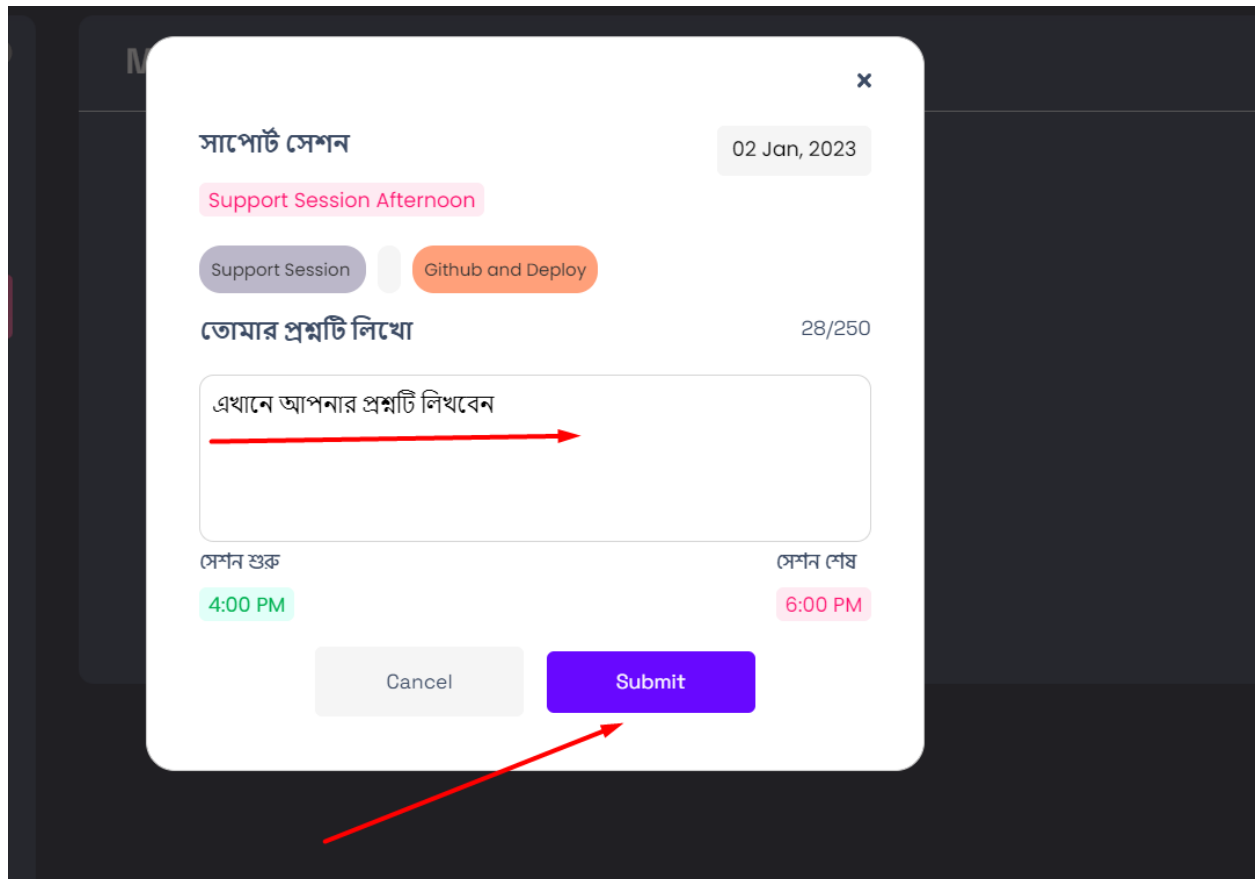


সাপোর্ট সেশনে জয়েন করে কিভাবে স্ক্রিন শেয়ার করে প্রবলেম দেখাবেন

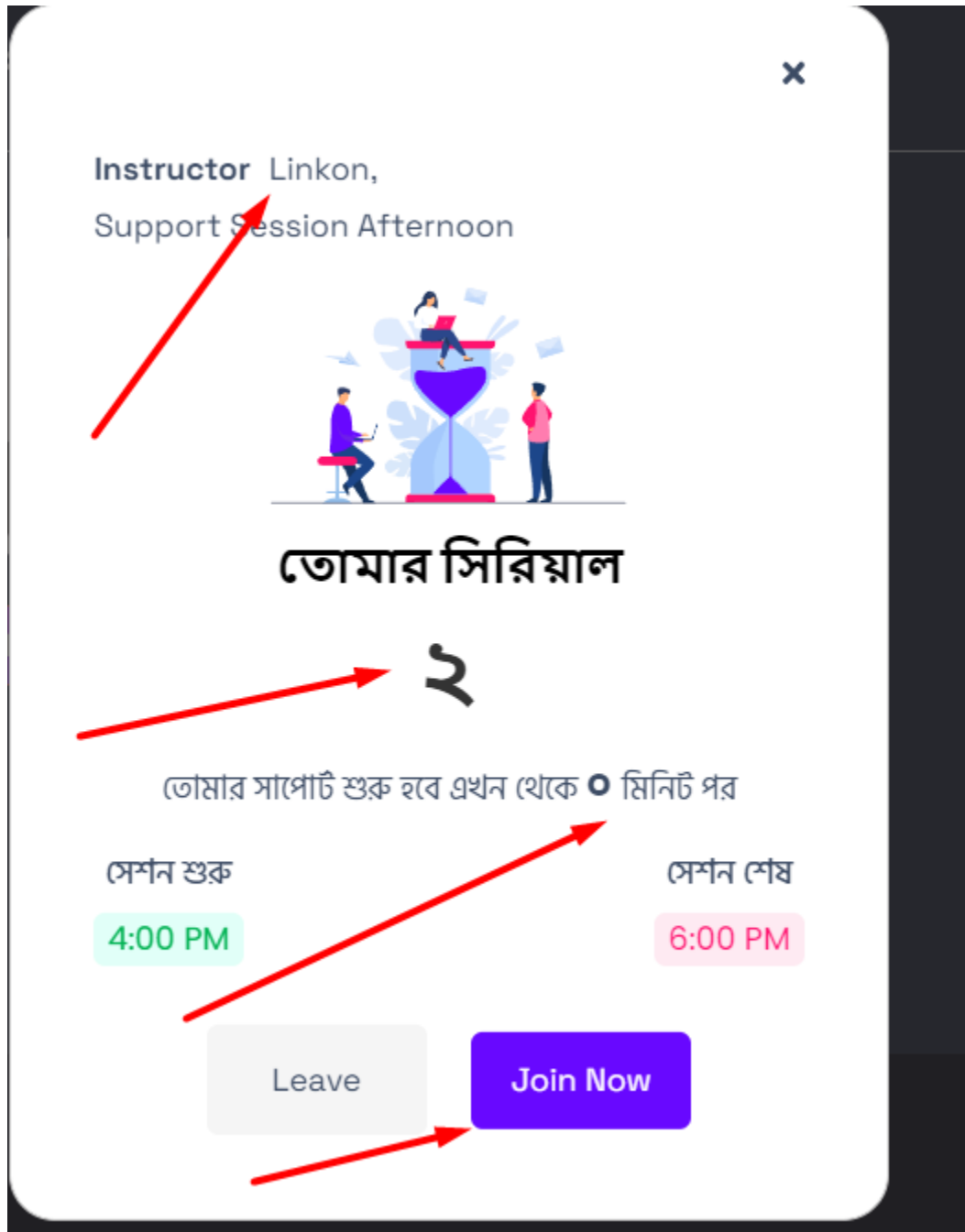
শুরুতে আপনি চলে যাবেন আমাদের ওয়েবসাইট [www.programming-hero.com](http://www.programming-hero.com) এ এরপর আপনি লগিন করে সেখানে দেখবেন **Support** নামের একটি বাটন আছে।



আপনি এই বাটনে ক্লিক করলে নিচের মত একটি ইন্টারফেস দেখতে পারবেন। Textarea তে আপনার প্রশ্নটি লিখে **Submit** বাটনে ক্লিক করবেন।

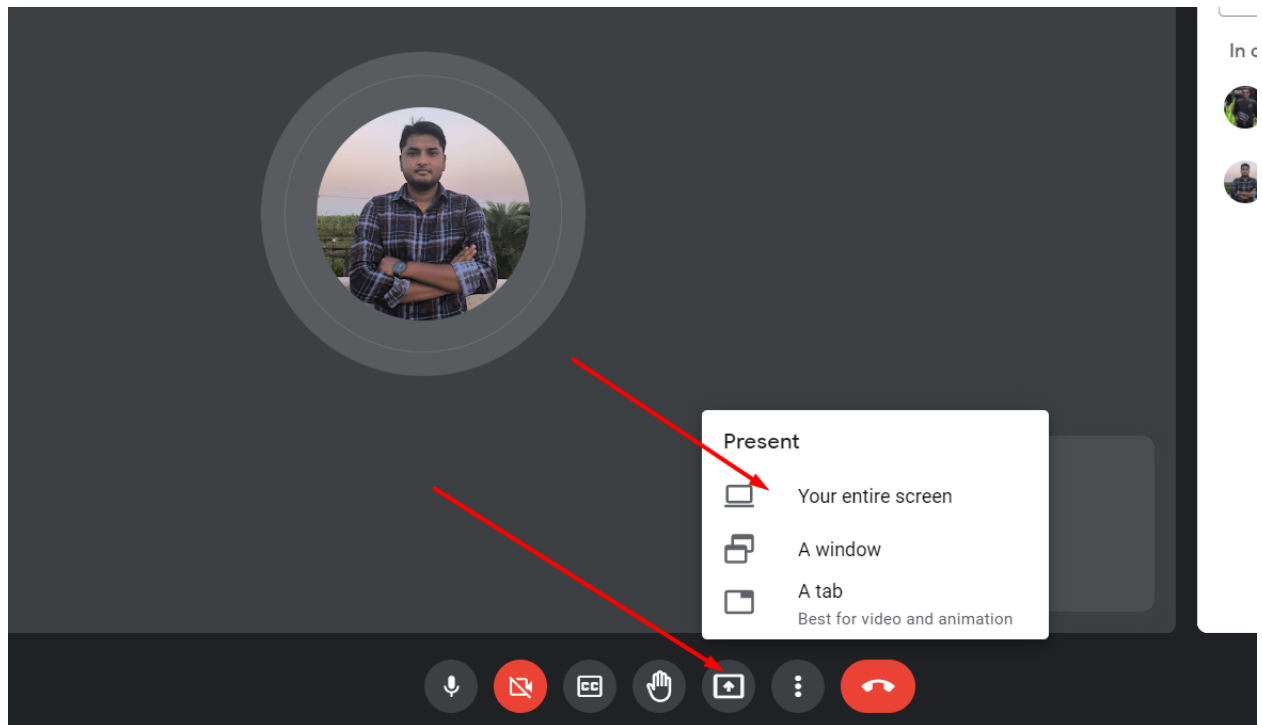


এরপর নিচের স্ক্রিনশটের মত আরেকটা ইন্টারফেস দেখা যাবে , এখানে আপনি আপনার ইন্সট্রাকটর এর নাম , আপনার সিরিয়াল এবং জয়েন বাটন দেখতে পারবেন , জয়েন বাটনে ক্লিক করে সাপোর্ট এ জয়েন করতে পারেন ।

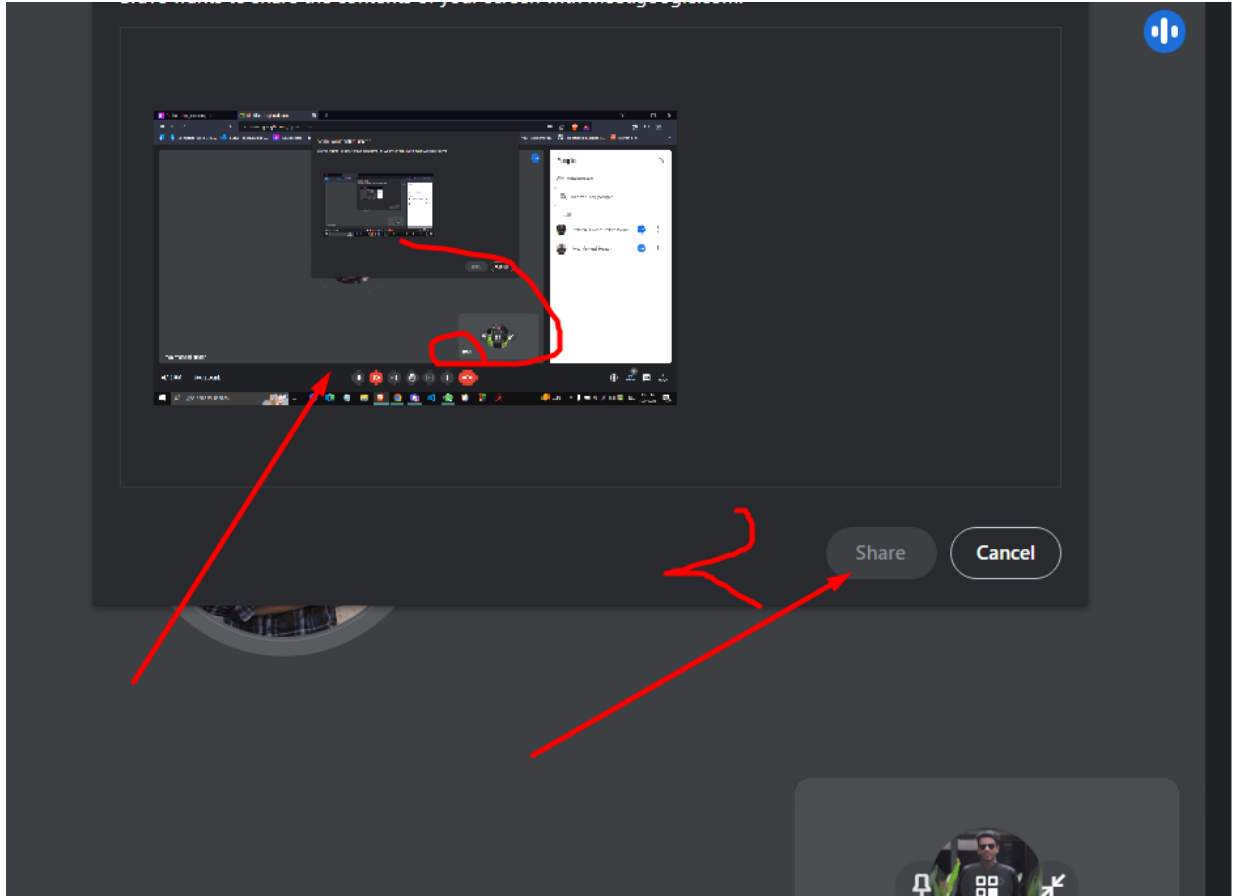


জয়েন করার পর কিভাবে আপনি স্ক্রিন শেয়ার দিয়ে প্রবলেম টা দেখাবেন

জয়েন করার পর আপনি দেখবেন আপনার ইন্সট্রাকটর সেখানে বসে আছে আপনাকে হেল্প করার জন্য , উনি স্ক্রিন শেয়ার দিতে বললে আপনি নিচের ছবি মত কিছু আই কন দেখতে পারবেন, Present Now ক্লিক করে তার পর Your Entire Screen এ ক্লিক করবেন।



এরপর আপনি নিচের ছবির মত ১ লিখে মার্ক করা পপ আপ এ ক্লিক করলে নিচের ২ লেখা শেয়ার বাটন টি ভিজিবল হবে, এখন এই শেয়ার বাটনে ক্লিক করলে আপনার স্ক্রিন শেয়ার হয়ে যাবে , ইন্সট্রাকটর সাহেব আপনার স্ক্রিন দেখতে পারবেন , এরপর আপনি আপনার সমস্যাটি দেখিয়ে সল্ভ করে নিবেন ।



এভাবেই আপন কোন সমস্যা ফেস করলে সাপোর্ট সেশনের হেল্প নিয়ে সমধান করতে পারেন ।