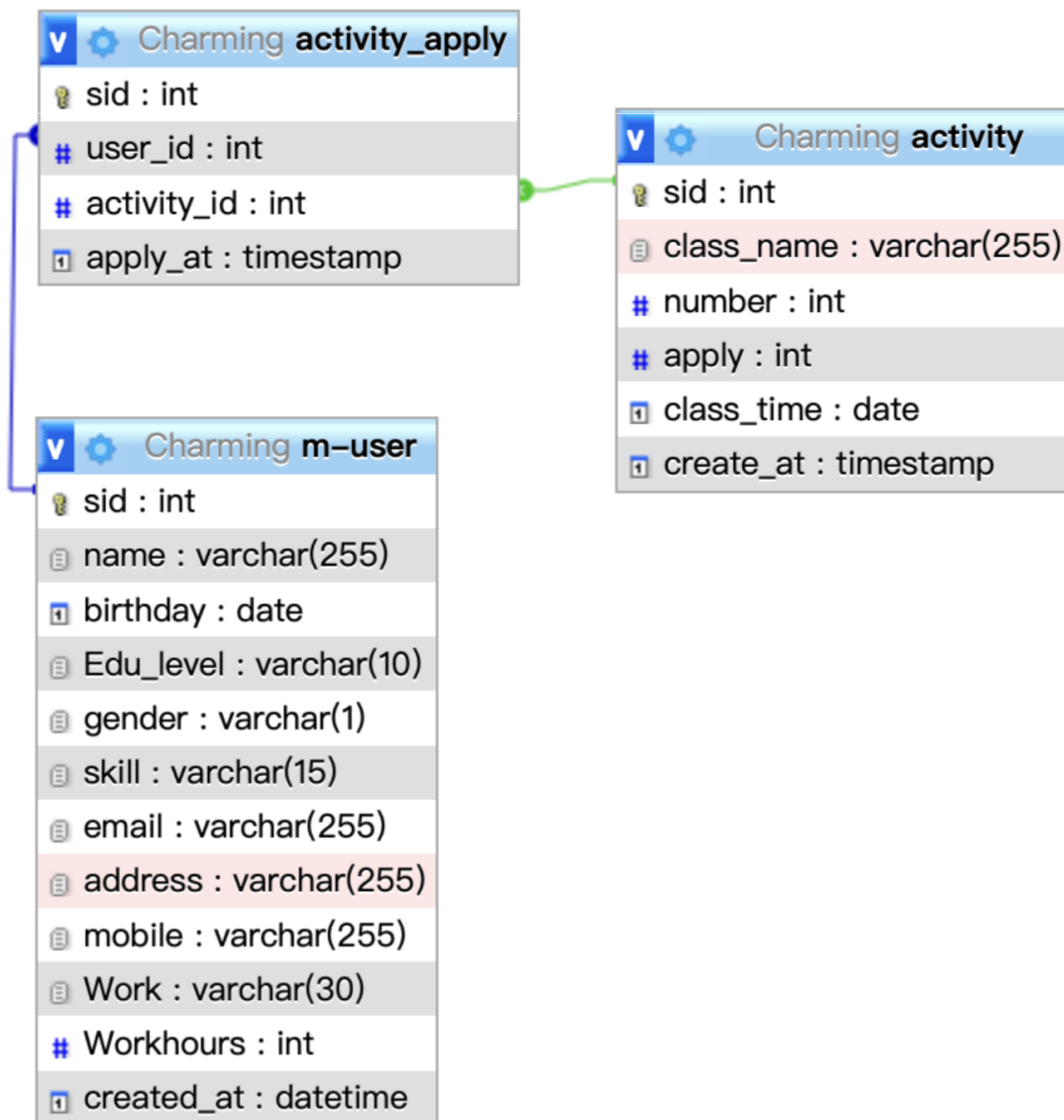


柴米打工網


首頁/活動頁面

資料表連結：

1.活動報名

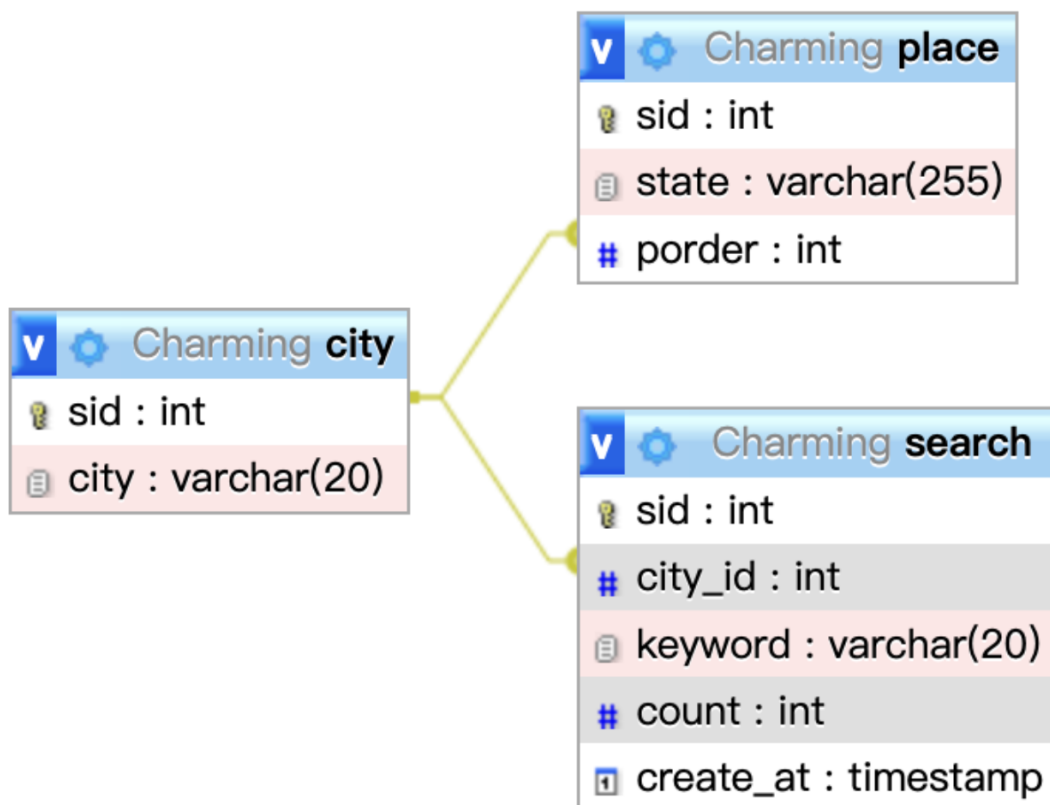


charming man培育計畫



NO.	課程名稱 ▾	分類 ▾	時數 ▾
1	V005尋找天賦與熱情：生涯規劃線上工作坊	線上◆影片	2.0
2	P058 9歲到99歲都能輕鬆聽懂的專業解說力	實體課程	7.0
3	P061給男性的大人魅力穿搭	實體課程	7.0
4	M101模擬商戰初階 – 經營者的決策養成	實體課程	14.0
5	P019電腦玩物Esor的時間管理哲學	實體課程	7.0
6	S003尋找天賦與熱情的系統化做法	講座	3.0
7	V009有效自我改變的系統化做法	線上◆影片	3.0
8	S007第一次閒聊就上手的系統化做法	講座	3.0
9	A101職場大人學 – 職場人際關係與優勢策略(14PDU)	實體課程	14.0
10	A102戀愛大人學 – 搞懂戀愛規則，學習關係雙贏	實體課程	14.0
11	S010尋找完美伴侶的系統化做法	講座	3.0
12	A103履歷優化與個人品牌重塑	實體課程	7.0
13	S012人生難題的系統思考法：學會策略思考、讓你別再只是直球對決	講座	3.0
14	S009擺脫職場困境的系統化做法	講座	3.0
15	P021職場新鮮人必學的基本功	實體課程	7.0

2.熱門搜尋關鍵字



柴米 Charming 📍 高雄 ▾

柴米Charming，有才，有財

<input type="text"/>	搜尋
----------------------	----

#logo

#翻譯

#網頁設計

#NFT藝術

討論區設計

一、討論區使用者介面構想

未登入可以查看各文章；會員登入後可以發文、留言、按文章讚、收藏文章。

- ❖ 討論區首頁：首頁顯示最新的文章及當日熱門(依讚數)文章，左側顯示各看板，上方Logo點選回柴米網首頁，中間提供以關鍵字搜尋看板或文章的欄位。



- ❖ 發文樣式：會員進入各板後可發文，可在文章中設置一個標籤，連結相關活動

logo

程式設計板

 發文者

標題

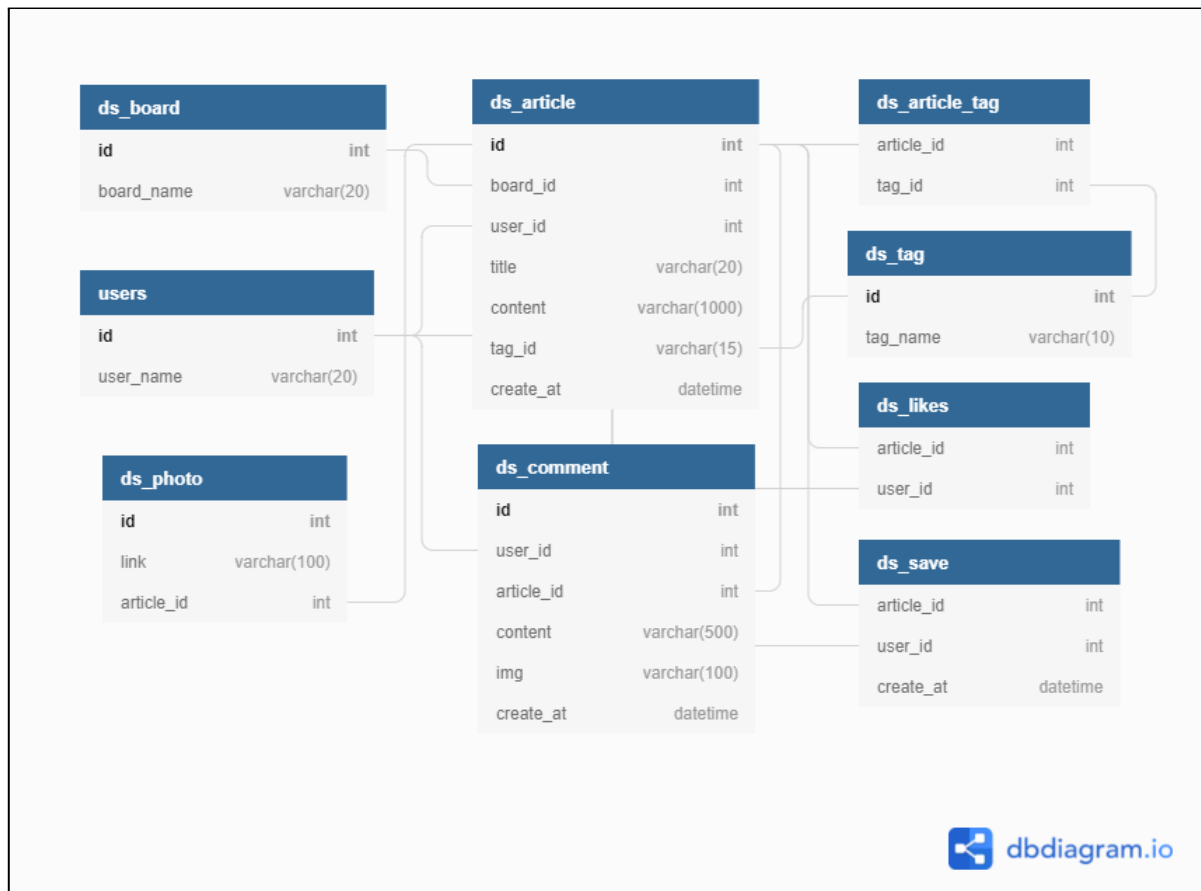
內容

#標籤

 新增圖片

送出

二、討論區資料表



ds_board:看板

users:連結到會員資料

ds_article:文章

ds_photo:文章圖片

ds_comment:留言

ds_tag:標籤

ds_article_tag:文章與標籤的中介表格

ds_likes:讚

ds_save:收藏文章

三、 討論區後臺管理功能

1. 看板管理:新增、刪除、修改
2. 文章管理:新增(公告)、刪除、修改
3. 留言管理:刪除、修改
4. 標籤管理:新增、刪除、修改

四、 計畫新增的功能

- ☐ 看板管理:自由的排序
- ☐ 文章管理:文章依看板分類、文章置頂、搜尋
- ☐ 留言管理:置頂、搜尋
- ☐ 標籤管理:搜尋
- ☐ 黑名單管理:禁言會員