

# 社團系統 承辦人 操作流程與 Q&A

台北科技大學 Taipei Tech

2018 年 11 月 12 日



## 目錄

1.	如何設定社團學年、學期?	2
2.	[承辦人]如何【新增】、【修改】及【刪除】社團?	3
(1)	【新增】社團①~③	3
(2)	【修改】社團[設定]	6
1.	【修改】[社團基本設定]	7
2.	[社團成員]設定。	8
3.	社員設定	9
4.	【新增】[服務紀錄]	10
(3)	【刪除】社團。	11
3.	[承辦人]如何將既有的【學年】、【學期】社團資料複製到其他學年【學年】、【學期】?	12
(1)	按照步驟完成【社團複製】①~③	12
4.	請問一下[承辦人]如何列印社團【名單】跟【證書】呢?	15
(1)	如何【匯出】社團成員名單?	16
(2)	如何【匯出】社團幹部名單?	18
(3)	如何【匯出】社團幹部經歷證明?	20
(4)	如何【匯出】社團點名單?	22
(5)	如何【匯出】班級參加社團名單?	24
(6)	如何【匯出】線上選課一覽表?	26
(7)	如何【匯出】線上成績一覽表?	27
(8)	如何【匯出】社團服務時數一覽表?	29
(9)	如何【匯出】社團教師聘書?	31
(10)	如何【匯出】社團學生證書?	33
(11)	如何【匯出】社團學生證明書?	35

## 1. 如何設定社團學年、學期？

社團系統首頁

線上選社

線上選社

社團管理

新增社團

線上選社設定

學期社團複製

社團報表列印

社團報表列印

社團活動

社團活動申請

社團活動報告

社團活動列表

高中王— 您好：

社團查詢

學年：106 學期：下

體育類 社團編號... 輸入社團名稱... 搜尋

106年 / 下學期

設定

刪除

體育類 籃球社

1,2,3,4,5,6,7,8,9,10,11,12,13,14,15,16,17,18,19,20,21,22,23,24,25,26,27

社團連結：<https://yahoo.com.tw>

M2256

106年 / 下學期

設定

音樂類 管樂社

管樂團由木管樂器家族、銅管樂器家族以及打擊樂器家族所組成。它多變的曲

社團的[學年]、[學期]是根據首頁的[社團查詢]的[學年]、[學期]做依據。

目前：

新增社團、設定社團就是由此[學年]、[學期]做依據。

## 2. [承辦人]如何【新增】、【修改】及【刪除】社團？

### (1) 【新增】社團①~③

#### ① 社團管理下的【新增社團】。

社團系統首頁

線上選社

線上選社

社團管理

新增社團

線上選社設定

學期社團複製

社團報表列印

社團報表列印

社團活動

社團活動申請

社團活動報告

測試高中李 方 您好：

社團查詢

學年： 學期：

體育類

社團編號...

輸入社團名稱...

搜尋

M2256

107年 / 上學期

設定

刪除

體育類

籃球社

1,2,3,4,5,6,7,8,9,10,11,12,13,14,15,16,17,18,19,20,21,22,23,24,25,26,27

社團連結：<https://yahoo.com.tw>

M2256

107年 / 上學期

設定

刪除

音樂類

管樂社

管樂團由木管樂器家族、銅管樂器家族以及打擊樂器家族所組成。它多變的曲目包括原創的管樂曲、改編的古典音樂、輕音樂、以及流行音樂。雖然管樂團跟行進樂隊所使用的樂器很接近，但是管樂團的主要目的是管樂合奏。

社團連結：<https://127.0.0.1>

點擊進入[社團系統]會跳轉到[首頁]。

## ② 按照步驟 1.~5.即可完成新增社團。



社團系統首頁  
線上選社  
線上選社  
社團管理  
新增社團  
線上選社設定  
學期社團複製  
社團報表列印  
社團報表列印  
社團活動  
社團活動申請  
社團活動報告

測試高中李介方 您好：

☐ 從現有社團中選擇

此選項可以看到[現有的社團]，選擇[社團]可以進入該社團的設定介面。

107年 / 上學期

1.[社團名稱]必填

桌球

更新圖片

[上傳圖片]非必要

2.[社團分類]必選

體育類

社團簡介

輸入社團簡介...

[介紹社團]非必要填寫。

(100 / 100)

社團教師： 3

× 王二三

3.輸入[教師代號]選擇老師名稱後按下enter。

社團地點： 王二三

社團時間： 星期 一 早自習

重設

4.學校自訂的社團編號(英、數字10碼)必填。

社團編號： 999999

社團連結網址： 輸入社團相關網址

社團限制

適用年級： ☐ 一年級 ☐ 二年級 ☐ 三年級

性別取向： ☐ 女 ☐ 男 ☒ 無

開放線上選社： ☒ 否 ☐ 是

5.最後按下[確認更新]此為送出。

確認更新 重新填寫

非必要填寫

非必要勾選

預設值：性別取向(無)、開放線上選社(否)

必填欄位：[社團名稱](不超過 20 個字)、[社團教師](輸入教師代碼)、[社團編號](英、數長度 10 碼)

非必填欄位：[更新圖片]、[社團簡介]、[社團地點]、[社團時間]、[社團網址連結]、[適用年級]、[性別取向]、[開放線上選社]。

**③最後完成【社團新增】。**

社團系統首頁

線上選社  
線上選社

社團管理  
新增社團  
線上選社設定  
學期社團複製

社團報表列印  
社團報表列印

社團活動  
社團活動申請  
社團活動報告

測試高中李介方 您好：

社團查詢

學年： 學期：

體育類 ▾

社團編號...

輸入社團名稱...

搜尋

3

107年 / 上學期

設定

刪除

體育類

桌球社

桌球社介紹：很多\字很多/字真的很多，字真的很多而且常！且很多段。一二三四五

社團連結：

999999

107年 / 上學期

設定

刪除

體育類

桌球

社團連結：

← 新增成功會跳轉到首頁。

成功後會直接跳轉到[首頁]。

國立臺北科技大學  
Since 1912 National Taipei University of Technology

5

## (2) 【修改】社團[設定]

下圖為進入社團[基本設定]

線上選社

線上選社

新增社團

線上選社設定

學期社團複製

社團報表列印

社團報表列印

社團活動

社團活動申請

社團活動報告

社團查詢

學年： 學期：

體育類 ▾ 社團編號... 輸入社團名稱... 搜尋

3

107年 / 上學期

設定

刪除

體育類 桌球社

桌球社介紹：很多\字很多/字真的很多，字真的很多而且常！且很多段。一二三四五

社團連結：

999998

107年 / 上學期

設定

刪除

體育類 桌球

桌球同好

社團連結：<https://www.youtube.com/>

國立臺北科技大學  
Since 1912 National Taipei University of Technology

6

## 1. 【修改】[社團基本設定]

下圖為範例實際請以自己畫面為主，並順序完成。

目前選擇社團：**桌球**

社團一覽 +

基本社團設定  
社團成員  
社員設定  
服務紀錄

預設跳轉為此畫面，以及點擊[社團基本設定]。

選擇[星期]、[節次] ➡

107年 / 上學期

[社團名稱] ➡ **桌球**

更新圖片 ◀ 圖片建議為870\*102才不會有跑

社團分類 ➡ **體育類**

社團簡介 版的情況，自行調整。

桌球同好

請勿超過100字。

( 96 / 100 )

社團教師： 按Enter以完成輸入 x 王二三

社團地點： **體育館** ◀ 請勿超過30字。

選擇完請點新增。

社團時間： 星期 一 早自習 + 星期三：第七節

重設

社團編號： **999998**

社團連結網址： **https://www.youtube.com/** 長度請濃縮在50左右。

社團限制

適用年級： ☐一年級 ☐二年級 ☐三年級

性別取向： ☐女 ☐男 ☒無

開放線上選社： ☒否 ☐是

最後點擊更新。 ➡ **確認更新** 重新填寫

請注意：

1. 長度的限制。
2. 圖片的建議寬度 870\*102。



## 2. [社團成員] 設定。

下圖為範例實際請以自己畫面為主，並順序完成。

目前選擇社團：**桌球**

基本社團設定  
**社團成員**  
社員設定  
服務紀錄

此處為[社團成員]設定。

依年級、班級搜尋。

107 學年 / 上學期

1. 搜尋[註冊編班]的學生資料。(依學號、班級座號搜尋)

社團成員 全選 運動類

選社團成員

學號/班級座號查詢

學號：1070101 搜尋

班級座號： 搜尋  
(範例：36班01號 → 03601)

年級班級查詢

年級：一年級 班級：一年1班

2. 勾選後

學號	姓名
<input type="checkbox"/> 1070101	學生四十八

3. 在點擊新增

新增

已選擇社團成員

班級	座號	姓名	移除
一年1班	01	學生四十八	<input type="checkbox"/>

結果。

按照範例 1.~3.完成社團成員的【新增】。

### 3. 社員設定

下圖為範例實際請以自己畫面為主。

目前選擇社團：**桌球**

社團一覽

基本社團設定

社團成員

**社員設定**

服務紀錄

↑

此處社員設定。

107 學年 / 上學期

## 社員設定

新增、刪除職稱。

學期社團總成績。 **運動類**

職稱(最多三個)	班級	座號	姓名	性別	成績
社長 ▼	一年1班	01	學生四十八	♂	

送出。 **更新資料**

## 4. 【新增】[服務紀錄]

下圖為範例實際請以自己畫面為主。

社團系統首頁

目前選擇社團:  
**桌球**

社團一覽

基本社團設定

社團成員

社員設定

**服務紀錄**

此處為新增成員服務紀錄。

107年 / 上學期

兩選項為必填。 **服務紀錄**

體育性

姓名: 學生四十八 學號: 1070101

服務日期: 2018/11/13 至 2018/11/13 服務時數: 2

服務事項: 協助 請勿超過60字。

新增 重設

學號	姓名	服務時間	服務事項	時數	學校認證	刪除
一年1班	學生四十八	2018-11-13~ 2018-11-13	協助	2	王- 2018-11-13 16:46:04.811	

注意：

1. 服務事項請勿超過 60 字。
2. 姓名及學號兩者必須填。

## (3) 【刪除】社團。

下圖為範例實際請以自己畫面為主。



The screenshot displays the 'Club Management' interface. On the left is a sidebar with navigation options: '線上選社', '社團管理', '社團報表列印', and '社團活動'. The '社團管理' section is active, showing sub-options like '新增社團', '線上選社設定', '學期社團複製', '社團報表列印', '社團活動申請', and '社團活動報告'. The main area is titled '社團查詢' (Club Search) and includes filters for '學年' (107) and '學期' (上). Below the search bar, there are input fields for '體育類' (Sports Category), '社團編號...' (Club Number), and '輸入社團名稱...' (Enter Club Name), along with a '搜尋' (Search) button. A list of clubs is shown below. The first club is '3 107年 / 上學期 體育類 桌球社' (3 107 Year / 1st Semester Sports Category Table Tennis Club). It has buttons for '設定' (Settings) and '刪除' (Delete). The second club is '999998 107年 / 上學期 體育類 桌球' (999998 107 Year / 1st Semester Sports Category Table Tennis). It also has '設定' and '刪除' buttons. A red box highlights the '刪除' button for the second club, with a red arrow pointing to it. Red text annotations are present: '此處為刪除社團。' (This is where to delete the club.) and '(注意刪除社團會一併連社團成員的選社資料及服務紀錄一併刪除)' (Note: Deleting the club will also delete the club members' selection data and service records). The club description for the second club is '桌球同好' (Table Tennis Hobbyists) and the club link is 'https://www.youtube.com/'.

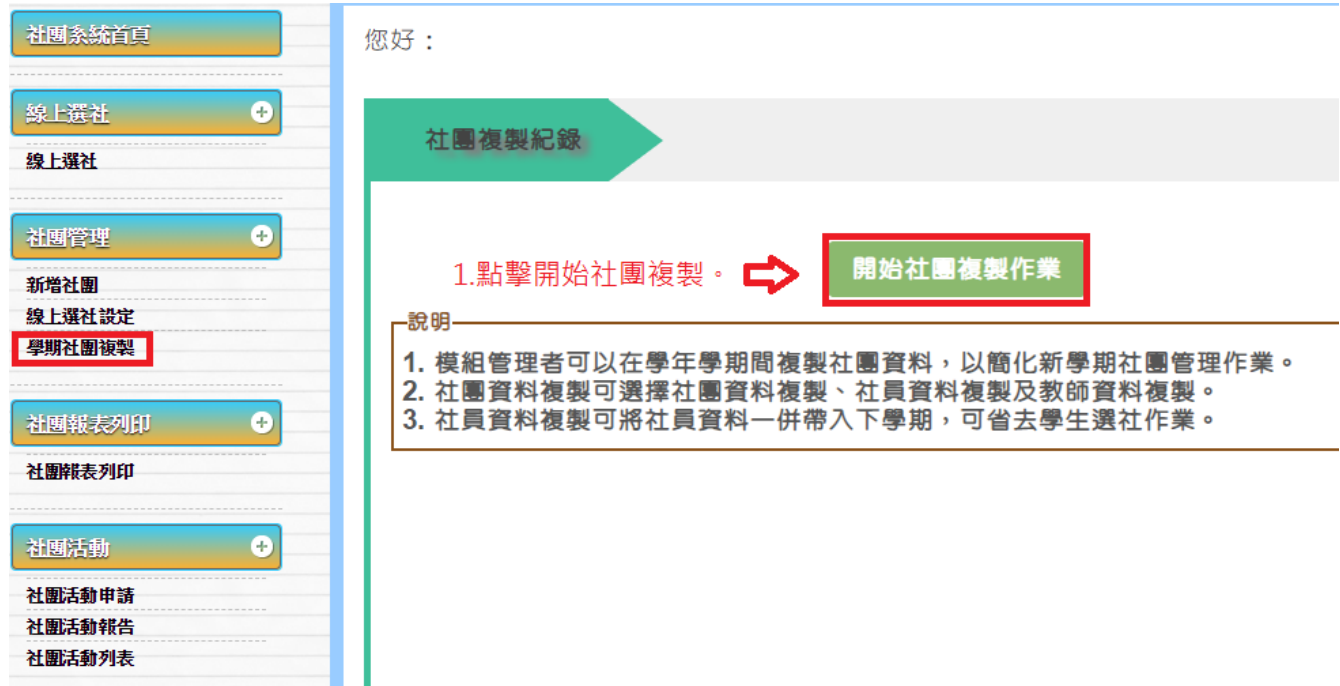
請注意刪除會連同：

1. 社團成員
  2. 成員服務紀錄
  3. 社團資料
- 等關聯資料一併刪除。

3. [承辦人]如何將既有的【學年】、【學期】社團資料複製到其他學年【學年】、【學期】？

(1) 按照步驟完成【社團複製】①~③

①如下圖點擊進入社團複製作業。



The screenshot displays the 'Club System' (社團系統) interface. On the left is a sidebar menu with options: 社團系統首頁, 線上選社, 社團管理, 新增社團, 線上選社設定, 學期社團複製 (highlighted with a red box), 社團報表列印, and 社團活動. The main content area shows a 'Club Copy Record' (社團複製紀錄) section. It includes a green arrow pointing to a button labeled '開始社團複製作業' (Start Club Copying Operation). Above this button is the instruction '1. 點擊開始社團複製。' (Click to start club copying.). Below the button is a '說明' (Notes) section with three points: 1. Module managers can copy club data during the semester to simplify new semester club management. 2. Club data copying can select club data, member data, or teacher data. 3. Member data copying can bring all member data into the next semester, saving the need to re-select students.

②選擇學年、學期，如下圖按照步驟完成。



The screenshot shows the 'Club Copy Record' (社團複製紀錄) interface. The main heading is '1. 請選擇學年期' (Please select the academic year/semester). The interface is divided into three main sections:

- 將社團 (Copy Club):** Contains dropdowns for '學年' (Academic Year) set to 106 and '學期' (Semester) set to '下' (Second).
- 儲存社團 (Save Club):** Contains dropdowns for '學年' (Academic Year) set to 107 and '學期' (Semester) set to '上' (First).
- 複製選項 (Copy Options):** A section with four checkboxes: '社團基本資料' (Club Basic Information), '社團成員' (Club Members), '社團教師' (Club Teachers), and '社團時間' (Club Time). The '社團教師' checkbox is checked.

Annotations with red arrows indicate the workflow:

- 1. 歷年社團資料。 (Historical club data.) - Points to the '將社團' section.
- 2. 在沒有社團資料的前提下，選擇該學年、學期儲存資料。 (Under the condition of no club data, select the academic year/semester to save data.) - Points to the '儲存社團' section.
- 3. 選擇要複製的選項。 (Select the options to copy.) - Points to the '複製選項' section.

Buttons at the bottom are '上一步' (Previous Step) and '下一步' (Next Step).

1. 從歷屆所有學年、學期的社團資料。
2. 複製到當學年、學期。(注意：在沒有社團的情況下。)
3. 複製選項：建議勾選社團教師。

③請選擇社團，如下圖按照步驟完成。



您好：

社團複製紀錄 → 1.請選擇學年期 → 2.請選擇社團

106學年下學期 複製到 107學年上學期 | 已選擇2個社團

社團一覽

1.選取想要複製的社團。

<input type="checkbox"/>	類別	社團名稱	社團人數
<input checked="" type="checkbox"/>	體育類	籃球社	12
<input checked="" type="checkbox"/>	音樂類	管樂社	8
<input type="checkbox"/>	體育類	桌球社	0
<input type="checkbox"/>	體育類	羽球社	0
<input type="checkbox"/>	體育類	網球社	0
<input type="checkbox"/>	體育類	足球社	0
<input type="checkbox"/>	體育類	棒球社	0

上一步 確認複製

標頭的核取方塊為全選。

點擊[確認複製]會跳出確認視窗。



tom.ntut.edu.tw:8080 顯示

確認複製？

確定 取消

完成後跳轉到社團[首頁]。

4. 請問一下[承辦人]如何列印社團【名單】跟【證書】呢？

進入社團報表【匯出】頁面。

測試高中子彈力矩好：

線上選社

線上選社

社團管理

新增社團

線上選社設定

學期社團複製

社團報表列印

社團報表列印

社團活動

社團活動申請

社團活動報告

此處為報表列印處。

報表列印	
社團成員名單	⇒
社團幹部名單	⇒
社團幹部經歷證明	⇒
社團點名單	⇒
班級參加社團名單	⇒
線上選課一覽表	⇒
線上成績一覽表	⇒
社團服務時數一覽表	⇒
社團教師聘書	⇒
社團學生證書	⇒
社團學生證明書	⇒

下載列印預覽

提供證書、名單等列印。



## (1) 如何【匯出】社團成員名單？

下圖為匯出 PDF 畫面，實際請以自己畫面為主。

報表列印	
社團成員名單	⇒
社團幹部名單	⇒
社團幹部經歷證明	⇒
社團點名單	⇒
班級參加社團名單	⇒ 可以選擇查詢所有學
線上選課一覽表	1. 年、學期的社團。
線上成績一覽表	⇒
社團服務時數一覽表	⇒
社團教師聘書	⇒
社團學生證書	⇒
社團學生證明書	⇒

社團成員名單	
學年：106 ▾	學期：下 ▾
選擇社團：籃球社 ▾	下載PDF
社團人數 12人	

4.注意：社團沒有成員不會顯示。

3.會自動代出社團成員總人數，詳細成員資料需要下載PDF。

2.可以選擇當學年、學期的所有社團。

1. 可以選擇查詢所有學年、學期的社團。

注意：

1. 當社團沒有成員則會呈現[查無社團成員。]
2. 當沒有社團成員[下載 PDF]按鈕會消失為正常。

測試高中 106 學年度：下 學期 「籃球社」成員名單

列印時間:2018/11/16 總人數:12

序號	職務	姓名	性別	班級座號	出生年月	通訊地址	電話	電子郵件	備註
1	幹部1、社長	學生二	男	一年1班 02號	1999-01-01	一二三四五六七八九十一二三三四五六七八九十一二三三四五六七八九十一二三三四五六七八九十	0912111111	XXX@mail	
2	副社長	學生三	男	一年1班 03號	1999-01-01	一二三四五六七八九十一二三三四五六七八九十一二三三四五六七八九十一二三三四五六七八九十	0912111111	XXX@mail	
3	社長	學生四	女	一年2班 01號	1999-01-01	一二三四五六七八九十一二三三四五六七八九十一二三三四五六七八九十一二三三四五六七八九十	0912111111	XXX@mail	
4	社員	學生六	女	一年1班 04號	1999-01-01	一二三四五六七八九十一二三三四五六七八九十一二三三四五六七八九十一二三三四五六七八九十	0912111111	XXX@mail	
5	社員	學生七	男	一年1班 05號	1999-01-01	一二三四五六七八九十一二三三四五六七八九十一二三三四五六七八九十一二三三四五六七八九十	0912111111	XXX@mail	
6	社員	學生八	男	一年1班 06號	1999-01-01	一二三四五六七八九十一二三三四五六七八九十一二三三四五六七八九十一二三三四五六七八九十	0912111111	XXX@mail	
7	幹部2	學生九	男	一年1班 07號	1999-01-01	一二三四五六七八九十一二三三四五六七八九十一二三三四五六七八九十一二三三四五六七八九十	0912111111	XXX@mail	
8	幹部3、社長	學生十	女	一年1班 08號	1999-01-01	一二三四五六七八九十一二三三四五六七八九十一二三三四五六七八九十一二三三四五六七八九十	0912111111	XXX@mail	
9	社員	學生十一	女	一年1班 09號	1999-01-01	一二三四五六七八九十一二三三四五六七八九十一二三三四五六七八九十一二三三四五六七八九十	0912111111	XXX@mail	
10	社員	學生十二	女	一年1班 10號	1999-01-01	一二三四五六七八九十一二三三四五六七八九十一二三三四五六七八九十一二三三四五六七八九十	0912111111	XXX@mail	
11	社員	學生十三	男	一年1班 11號	1999-01-01	一二三四五六七八九十一二三三四五六七八九十一二三三四五六七八九十一二三三四五六七八九十	0912111111	XXX@mail	
12	社員	學生十四	男	一年1班 12號	1999-01-01	一二三四五六七八九十一二三三四五六七八九十一二三三四五六七八九十一二三三四五六七八九十	0912111111	XXX@mail	

 $\sim 1-1 \sim$ 

上圖為匯出的 PDF 社團成員名單。

## (2) 如何【匯出】社團幹部名單？

下圖為匯出 PDF 畫面，實際請以自己畫面為主。

報表列印	
社團成員名單	⇒
<b>社團幹部名單</b>	⇒
社團幹部經歷證明	⇒
社團點名單	⇒
班級參加社團名單	⇒
線上選課一覽表	⇒
線上成績一覽表	⇒
社團服務時數一覽表	⇒
社團教師聘書	⇒
社團學生證書	⇒
社團學生證明書	⇒

**社團幹部名單**

學年：106 學期：下

選擇社團：籃球社 下載PDF

社團幹部人數  
5人

1. 可以選擇查詢所有學年、學期的社團。

2. 可以選擇當學年、學期的所有社團。

3. 會代出社團幹部人數，詳細資料需要下載PDF。

4. 注意：社團沒有幹部不會顯示。

注意：

1. 當社團沒有成員則會呈現[查無社團成員。]
2. 當沒有社團成員[下載 PDF]按鈕會消失為正常。



## 測試高中 106 學年度：下 學期 「籃球社」社團幹部名單

列印時間:2018/11/16 11:12:43 總人數:5

職稱	姓名	性別	班級座號	出生年月	通訊地址	電話	電子郵件
幹部1、社長	學生二	男	一年1班 02號	1999-01-01	一二三四五六七八九十 一二三四五六七八九十 一二三四五六七八九十	0912111111	XXX@mail
副社長	學生三	男	一年1班 03號	1999-01-01	一二三四五六七八九十 一二三四五六七八九十 一二三四五六七八九十	0912111111	XXX@mail
社長	學生四	女	一年2班 01號	1999-01-01	一二三四五六七八九十 一二三四五六七八九十 一二三四五六七八九十	0912111111	XXX@mail
幹部2	學生九	男	一年1班 07號	1999-01-01	一二三四五六七八九十 一二三四五六七八九十 一二三四五六七八九十	0912111111	XXX@mail
幹部3、社長	學生十	女	一年1班 08號	1999-01-01	一二三四五六七八九十 一二三四五六七八九十 一二三四五六七八九十	0912111111	XXX@mail

~1-1~

上圖為匯出的 PDF 社團幹部名單。

## (3) 如何【匯出】社團幹部經歷證明？

下圖為匯出 PDF 畫面，實際請以自己畫面為主。

**報表列印**

社團成員名單	⇒ 1.學號、身分證
社團幹部名單	⇒ 兩者皆可。
<b>社團幹部經歷證明</b>	⇒
社團點名單	⇒
班級參加社團名單	⇒
線上選課一覽表	⇒
線上成績一覽表	⇒
社團服務時數一覽表	⇒
社團教師聘書	⇒
社團學生證書	⇒
社團學生證明書	⇒

**社團幹部經歷證明**

學號: 1060102  
或 身分證:

搜尋 下載PDF

姓名:	學生二
班級:	一年1班
生日: 1999/1/1	學號: 1060102
入學日期: 106年	性別: 男
服務紀錄	共4筆資料



會三種情況：


- 1.呈現學生的基本資料以及服務紀錄筆數。
- 2.有社團成員，無服務紀錄。
- 3.沒有資料則顯示[查無資料]。

會三種情況：

- 1.呈現學生的基本資料以及服務紀錄筆數。
- 2.有社團成員，無服務紀錄。
- 3.沒有資料則顯示[查無資料]。



測試高中 學生二 社團經歷 社團幹部證明

	姓 名	學生二	
	班 級	一年1班	
	出生日期	: 1999-01-01	學號 : 1060102
	入學日期	: 106	性別 : 男

學年學期	參加社團	職務
106 下	管樂社	幹部I
106 下	籃球社	幹部I
106 下	管樂社	社長
106 下	籃球社	社長

~1-1~

上圖為匯出的 PDF 社團幹部經歷證明。

## (4) 如何【匯出】社團點名單？

下圖為匯出 PDF 畫面，實際請以自己畫面為主。

報表列印	
社團成員名單	⇒
社團幹部名單	⇒
社團幹部經歷證明	⇒
<b>社團點名單</b>	⇒
班級參加社團名單	⇒ 1.
線上選課一覽表	⇒
線上成績一覽表	⇒
社團服務時數一覽表	⇒
社團教師聘書	⇒
社團學生證書	⇒
社團學生證明書	⇒

社團點名單	
學年： 106 ▾	學期： 下 ▾
選擇社團： 籃球社 ▾	下載PDF
社團人數	
12人	

1. 可以查詢所有學年、學期的所有社團。

2. 可以選擇當學年、學期的所有社團。



## 測試高中 106 學年度：下學期 學期 「籃球社」\_社團點名單

序號	職稱	姓名	性別	班級座號	日期				
					節次				
1	幹部1、社長	學生二	男	一年1班	02號				
2	副社長	學生三	男	一年1班	03號				
3	社長	學生四	女	一年2班	01號				
4	社員	學生六	女	一年1班	04號				
5	社員	學生七	男	一年1班	05號				
6	社員	學生八	男	一年1班	06號				
7	幹部2	學生九	男	一年1班	07號				
8	幹部3、社長	學生十	女	一年1班	08號				
9	社員	學生十一	女	一年1班	09號				
10	社員	學生十二	女	一年1班	10號				
11	社員	學生十三	男	一年1班	11號				
12	社員	學生十四	男	一年1班	12號				

~1-1~

上圖為匯出的 PDF 社團點名單。



## (5) 如何【匯出】班級參加社團名單？

下圖為匯出 PDF 畫面，實際請以自己畫面為主。

報表列印	
社團成員名單	⇒
社團幹部名單	⇒
社團幹部經歷證明	⇒
社團點名單	⇒
<b>班級參加社團名單</b>	⇒
線上選課一覽表	⇒
線上成績一覽表	⇒
社團服務時數一覽表	⇒
社團教師聘書	⇒
社團學生證書	⇒
社團學生證明書	⇒

班級參加社團名單	
學年：106 ▾ 學期：下 ▾	
年級：一年級 ▾ 選擇班級：一年1班 ▾	下載PDF
社團人數	
15人	共22筆資料

1. 可以查詢所有學年、學期。

2. 可以選擇當學年、學期的所有班級。

注意：班級下只有參加社團的人才會出現。

一人可能會參加兩種社團，或一兼任兩種職務。

1. 只有參加社團的班級學生才會呈現。



## 測試高中 106學年度 下學期 一年1班 學生 參加社團名單

列印時間:2018/11/16 15:13:28

座號	姓名	性別	參加社團	職務
1	學生一	男	管樂社	社員
2	學生二	男	管樂社	幹部1
2	學生二	男	籃球社	幹部1
2	學生二	男	管樂社	社長
2	學生二	男	籃球社	社長
3	學生三	男	籃球社	副社長
6	學生六	女	籃球社	社員
7	學生七	男	籃球社	社員
8	學生八	男	管樂社	社員
8	學生八	男	籃球社	社員
9	學生九	男	籃球社	幹部2
10	學生十	女	管樂社	幹部3
10	學生十	女	籃球社	幹部3
10	學生十	女	管樂社	社長
10	學生十	女	籃球社	社長
11	學生十一	女	籃球社	社員
12	學生十二	女	籃球社	社員
13	學生十三	男	管樂社	社員
13	學生十三	男	籃球社	社員
14	學生十四	男	管樂社	社員
14	學生十四	男	籃球社	社員
15	學生十五	男	管樂社	社員

~1-1~

上圖為匯出的 PDF 班級參加社團名單。



(6) 如何【匯出】線上選課一覽表?

下圖為匯出 PDF 畫面，實際請以自己畫面為主。  
暫無畫面，之後會補上。

## (7) 如何【匯出】線上成績一覽表？

下圖為匯出 PDF 畫面，實際請以自己畫面為主。

報表列印	
社團成員名單	⇒
社團幹部名單	⇒
社團幹部經歷證明	⇒
社團點名單	⇒
班級參加社團名單	⇒
線上選課一覽表	⇒
<b>線上成績一覽表</b>	⇒
社團服務時數一覽表	⇒
社團教師聘書	⇒
社團學生證書	⇒
社團學生證明書	⇒

線上成績一覽表	
學年：106 ▾ 學期：下 ▾	
選擇社團：籃球社 ▾ 下載PDF	
社團人數	
12人	

1. 可以查詢所以學年、學期。

2. 可以選擇當學年、學期的所有社團。



測試高中 106學年度 下學期 「籃球社」 學生成績一覽表

列印時間:2018/11/16 15:23:34

班級	座號	姓名	性別	職務	成績
籃球社	2	學生二	男	幹部1、社長	11
籃球社	3	學生三	男	副社長	10
籃球社	4	學生四	女	社長	0
籃球社	6	學生六	女	社員	0
籃球社	7	學生七	男	社員	7
籃球社	8	學生八	男	社員	80
籃球社	9	學生九	男	幹部2	2
籃球社	10	學生十	女	幹部3、社長	0
籃球社	11	學生十一	女	社員	0
籃球社	12	學生十二	女	社員	12
籃球社	13	學生十三	男	社員	13
籃球社	14	學生十四	男	社員	0

~1-1~

上圖為匯出的 PDF 線上成績一覽表。

## (8) 如何【匯出】社團服務時數一覽表？

下圖為匯出 PDF 畫面，實際請以自己畫面為主。

報表列印

社團成員名單

⇒

社團幹部名單

⇒

社團幹部經歷證明

⇒

社團點名單

⇒

班級參加社團名單

⇒

線上選課一覽表

⇒

線上成績一覽表

⇒

社團服務時數一覽表

⇒

社團教師聘書

⇒

社團學生證書

⇒

社團學生證明書

⇒

則一即可。

⇒

學號：1060107

或身分證：

搜尋

下載PDF


姓名	學生七
班級	一年1班
大頭貼	
出生日期：1999/1/1	學號：1060107
入學日期：民國106年	性別：男
服務紀錄	共1筆資料

↑

社團成員基本資料及  
服務筆數。



## 測試高中 學生七 「管樂社」 服務一覽表

	姓 名	學生七	
	班 級	一年1班	
	出生日期	: 1999-01-01	學號 : 1060107
	入學日期	: 106	性別 : 男

學年學期	參加社團	服務時間	服務事項	時數	學校認證
106 下	管樂社	起 : 2018-08-09 訖 : 2018-08-07	DSF	4	教師 : 王一 2018-08-07 17:29:59.198

~1-1~

上圖為匯出的 PDF 社團服務時數一覽表。

## (9) 如何【匯出】社團教師聘書？

下圖為匯出 PDF 畫面，實際請以自己畫面為主。

報表列印

社團成員名單

⇒

社團幹部名單

⇒

社團幹部經歷證明

⇒

社團點名單

⇒

班級參加社團名單

⇒

線上選課一覽表

⇒

線上成績一覽表

⇒

社團服務時數一覽表

⇒

社團教師聘書

⇒

社團學生證書

⇒

社團學生證明書

⇒

社團教師聘書

學年：106 ▾ 學期：下 ▾

設定字號(頭):

字號(尾):

教師號碼: 3

或身分證:

搜尋

下載PDF

字號	名稱
123123	王二三

注意：目前字號只能  
設置一次後就不能更  
改請小心設置。  
以及盡量在字號(頭、  
尾)共10個字以內。

選擇其中一個即可進  
行查詢。

注意：

1. 目前字號只能設置一次後便不能更改，請小心設置。
2. 字號(頭、尾)加起來共 10 碼的發文字號。



# 聘 書

茲敦聘書 王二三 老師

擔任 106 學年 第 二 學期

測試高中

籃球社 指導老師

此 聘

中 華 民 國 107 年 11 月 16 日

上圖為匯出的 PDF 社團教師聘書。

## (10) 如何【匯出】社團學生證書？

下圖為匯出 PDF 畫面，實際請以自己畫面為主。

**報表列印**

社團成員名單 ⇒

社團幹部名單 ⇒

社團幹部經歷證明 ⇒

社團點名單 ⇒

班級參加社團名單 ⇒

線上選課一覽表 ⇒

線上成績一覽表 ⇒

社團服務時數一覽表 ⇒

社團教師聘書 ⇒

**社團學生證書 ⇒**

社團學生證明書 ⇒

**社團學生證書**

學年：106 學期：下

設定字號(頭): 字號(尾):

選擇社團：籃球社

字號	姓名	成績	下載
aa83111	學生八	80	
未設定字號	學生十三	13	
未設定字號	學生十二	12	
未設定字號	學生二	11	
未設定字號	學生三	10	
未設定字號	學生七	7	
未設定字號	學生九	2	
未設定字號	學生六	0	
未設定字號	學生十	0	
未設定字號	學生十一	0	
未設定字號	學生十四	0	
未設定字號	學生四	0	

注意：字號(頭、尾)10碼以內。

下載請點圖片。

1. 此證書為績優證書，但[承辦人]可以看到所有社團成員。



# 證 書

aa83111

查本校 學生八 同學  
當選 106 學年  
第 2 學期籃球社 績優社員

特此證明

上圖為匯出的 PDF 社團學生證書。

## (11) 如何【匯出】社團學生證明書？

下圖為匯出 PDF 畫面，實際請以自己畫面為主。

**報表列印**

社團成員名單

⇒

社團幹部名單

⇒

社團幹部經歷證明

⇒

社團點名單

⇒

班級參加社團名單

⇒

線上選課一覽表

⇒

線上成績一覽表

⇒

社團服務時數一覽表

⇒

社團教師聘書

⇒

社團學生證書

⇒

社團學生證明書

⇒

**社團學生證明書**

學年：106 學期：下

設定字號(頭): 字號(尾):

選擇社團：籃球社

字號	姓名	下載
1234	學生八	
sh000011	學生十三	
123123	學生十二	
hs12354245	學生二	
123123	學生三	
hsd123	學生七	
324233243	學生九	
12321312312	學生六	
hs00000001	學生十	
a44666	學生十一	
未設定字號	學生十四	
44444	學生四	

注意：字號(頭、尾)共10碼以內。

點擊圖示下載。



# 社 團 證 明 書

sh000011

查本校 學生十三  
於 106 學年度 第 2 學期參加  
籃球社 社團  
特此證明  
測試高中  
學務處 社團活動組  
中 華 民 國 107 年 11 月 16 日

上圖為匯出的 PDF 社團學生證書。