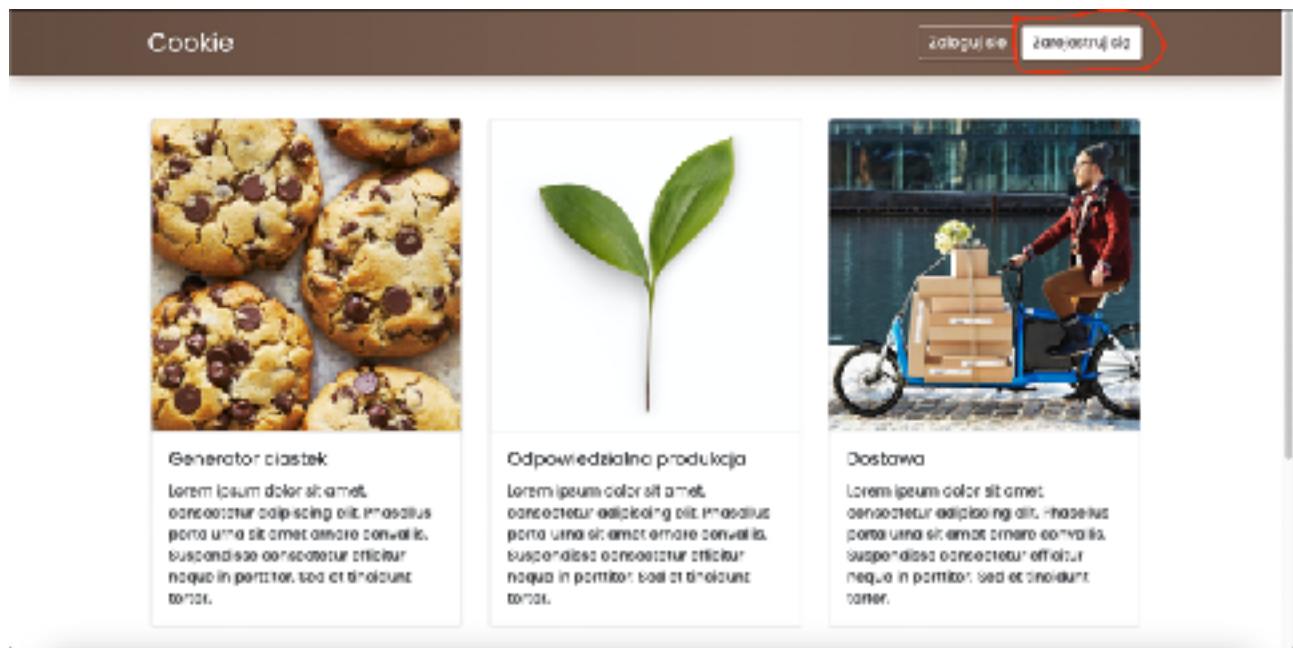


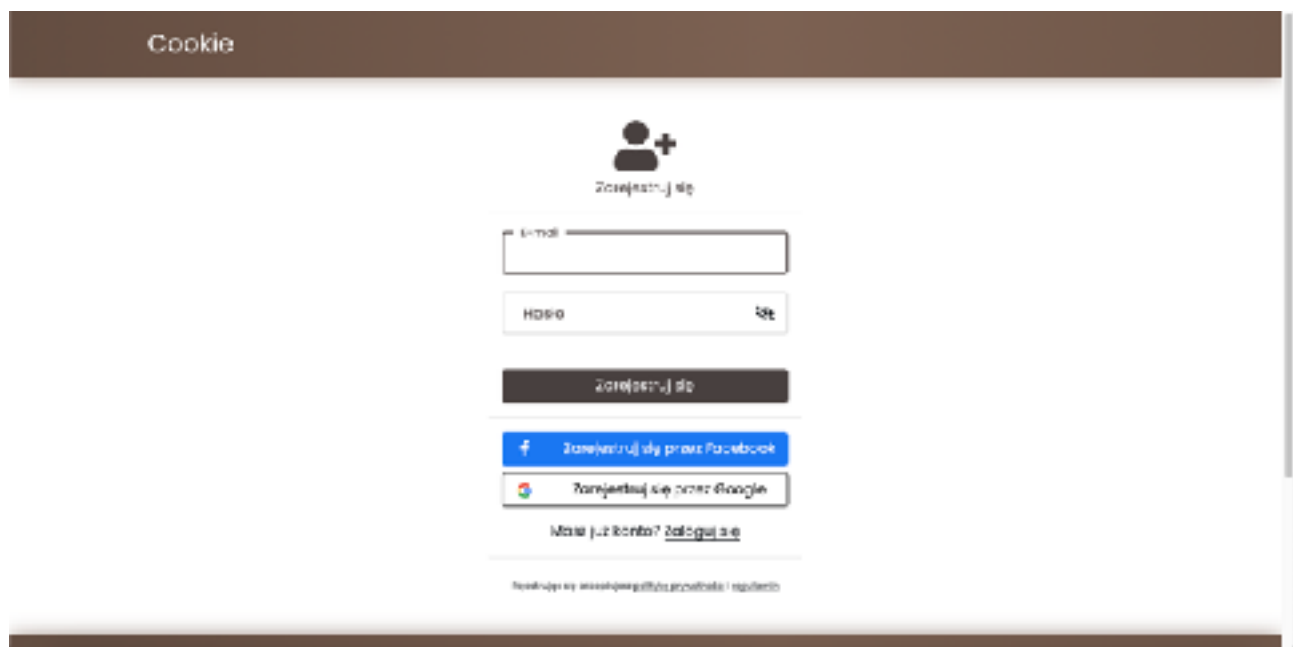
## Instrukcja obsługi - użytkownik

### 1. Tworzenie konta

- Kliknięcie przycisku „Zarejestruj się”



- Wypełnienie formularza do utworzenia nowego konta poprzez wpisanie e-maila, hasła spełniającego warunek zawierania minimum 6 znaków. Kliknięcie Istnieje również możliwość utworzenia konta poprzez istniejące już konto w serwisie Facebook bądź Google.



- Komunikat widoczny po wprowadzeniu nieprawidłowego adresu e-mail.



- Komunikat o warunku jaki musi spełniać hasło wraz z wpisanymi znakami.

Hasło

Hasło musi zawierać minimum 6 znaków

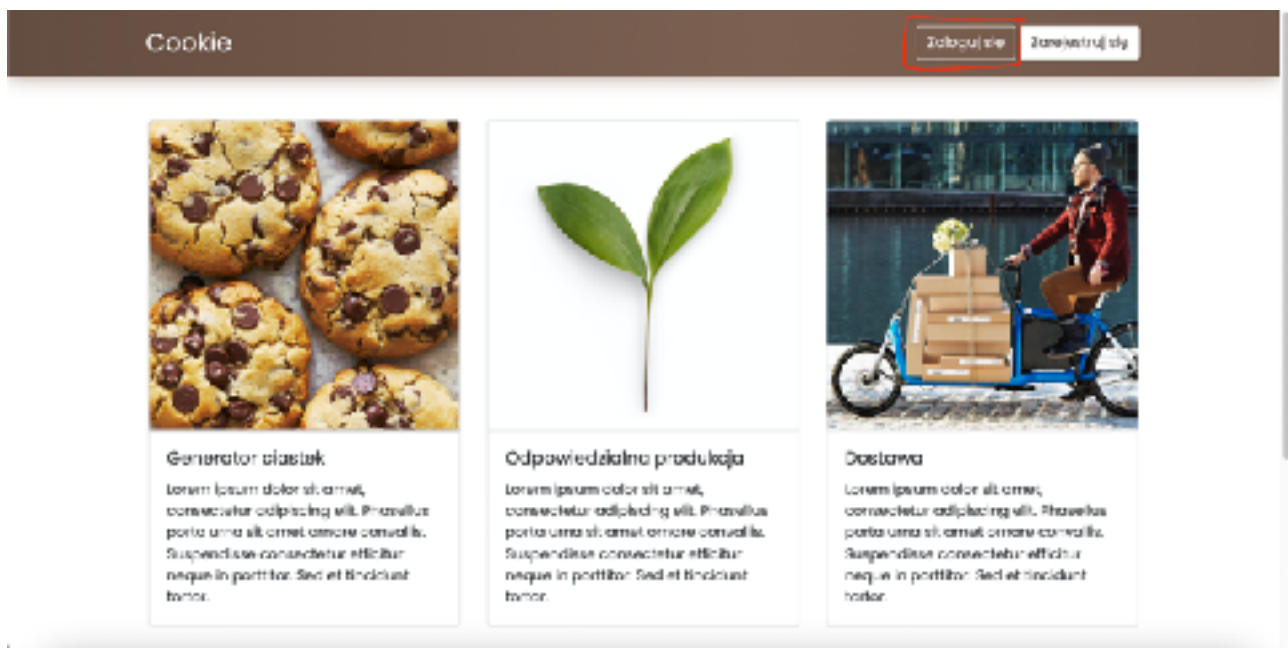
- Tutaj w wersji z podejrzanym hasłem gdyż istnieje możliwość podglądu wpisanых znaków w polu hasła poprzez kliknięcie w ikonę oka.

Hasło

- Poprawne wpisanie danych skutkuje utworzeniem konta.


## 2. Logowanie użytkownika

- Kliknięcie przycisku „Zaloguj się”



- Wypełnienie formularza do zalogowania się do konta poprzez wpisanie e-maila, hasła spełniającego warunek zawierania minimum 6 znaków. Kliknięcie Istnieje również możliwość zalogowania się do konta poprzez istniejące już konto w serwisie Facebook bądź Google.

Cookie


  
Zaloguj się


E-mail

Nie pamiętasz hasła?

Hasło

Zaloguj się

 Zaloguj się przez Facebook

 Zaloguj się przez Google

Nie masz konta? [Zarejestruj się](#)

Footer content Links Social Media

- Komunikat widoczny po wprowadzeniu nieprawidłowego adresu e-mail.

E-mail

Wprowadź prawidłowy adres e-mail.

- Komunikat o warunku jaki musi spełniać hasło wraz z wpisanymi znakami.

Hasło

.....



Hasło musi zawierać minimum 6 znaków

- Tutaj w wersji z podejrzanym hasłem gdyż istnieje możliwość podglądu wpisanego hasła w polu hasła poprzez kliknięcie w ikonę oka.

Hasło

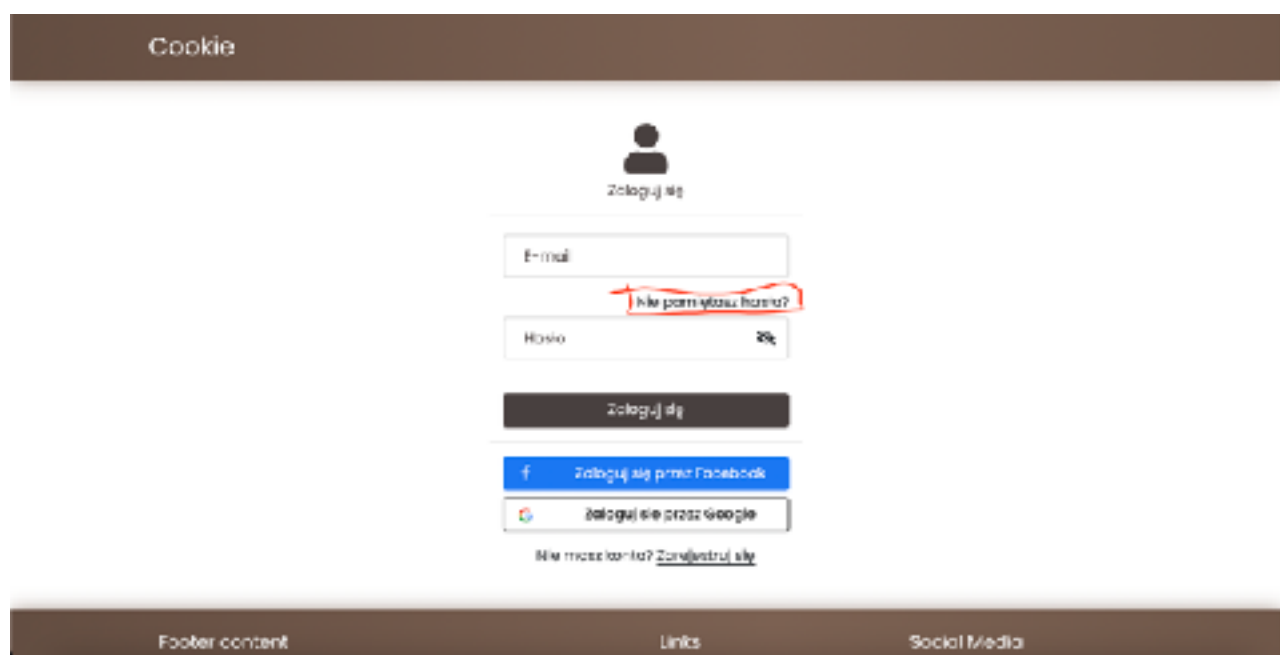
aaaaaa



- Poprawne wpisanie danych skutkuje zalogowaniem się do konta.

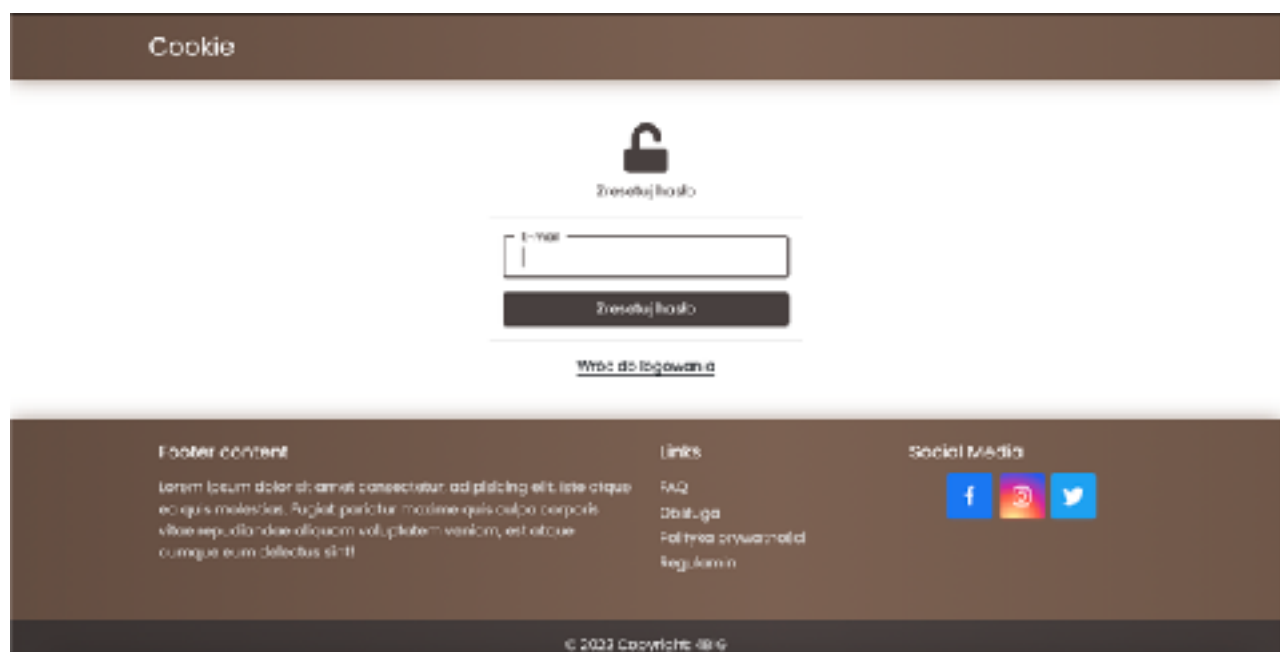
### 3. Reset hasła

- Kliknięcie w link „Nie pamiętasz hasła?”



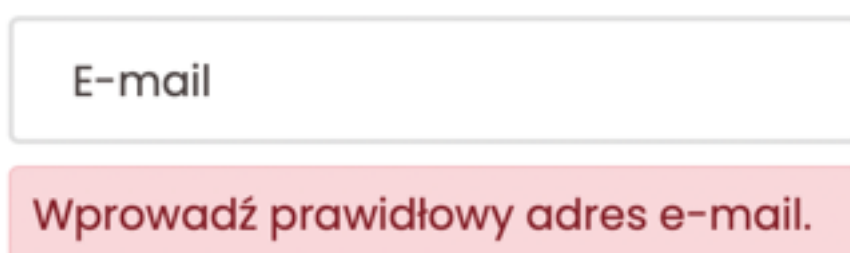
The screenshot shows a login page with a dark header labeled 'Cookie'. Below the header is a login form. At the top of the form is a user icon and the text 'Zaloguj się'. There are two input fields: 'E-mail' and 'Hasło'. A red box highlights the link 'Nie pamiętasz hasła?' located between the two input fields. Below the input fields is a 'Zaloguj się' button, followed by two social login buttons: 'Zaloguj się przez Facebook' and 'Zaloguj się przez Google'. At the bottom of the form is a link 'Nie masz konta? Zarejestruj się'. The footer contains three sections: 'Footer content', 'Links', and 'Social Media'.

- Wpisanie adresu e-mail konta, którego hasło chcemy zresetować. Kliknięcie przycisku powoduje przesłanie wiadomości resetującej hasło o ile użytkownik o podanym adresie e-mail istnieje.



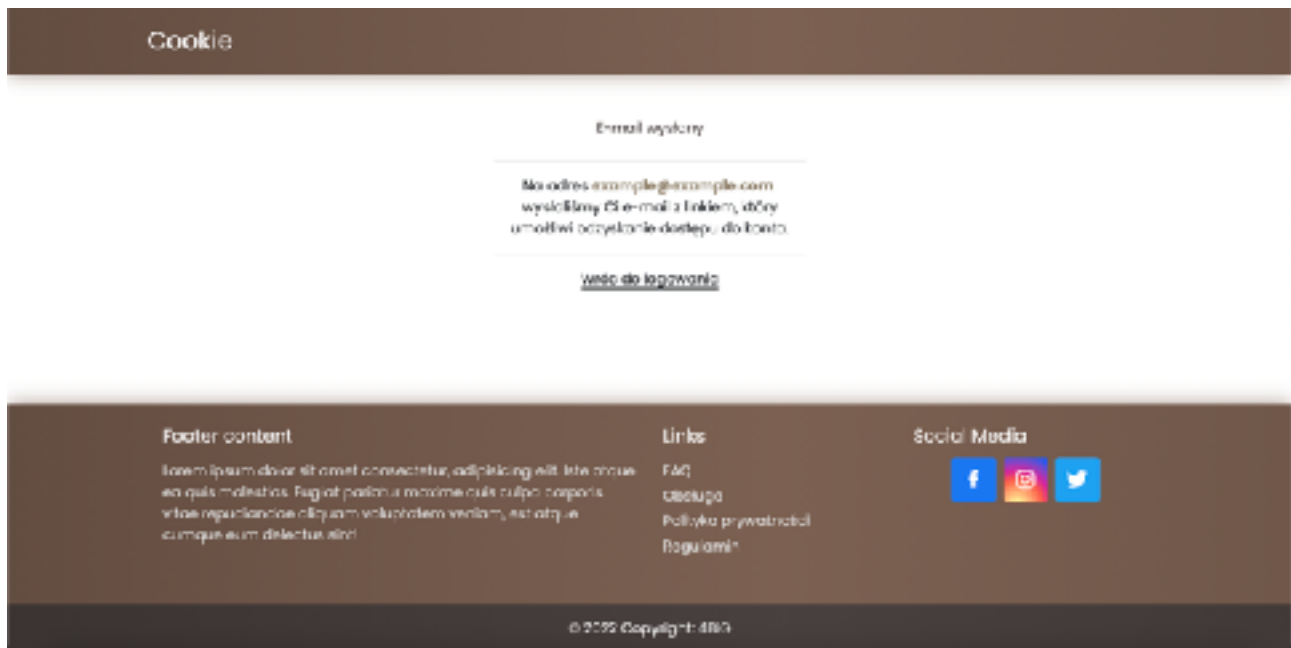
The screenshot shows a password reset page with a dark header labeled 'Cookie'. Below the header is a password reset form. At the top of the form is a lock icon and the text 'Zresetuj hasło'. There is one input field labeled 'E-mail'. Below the input field is a 'Zresetuj hasło' button. Below the button is a link 'Wróć do logowania'. The footer contains three sections: 'Footer content', 'Links', and 'Social Media'. The 'Footer content' section contains a paragraph of placeholder text. The 'Links' section contains links for 'FAQ', 'Działaga', 'Polityka prywatności', and 'Regulamin'. The 'Social Media' section contains icons for Facebook, Instagram, and Twitter. At the bottom of the footer is a copyright notice: '© 2023 Copyright 4846'.

- Komunikat widoczny po wprowadzeniu nieprawidłowego adresu e-mail.



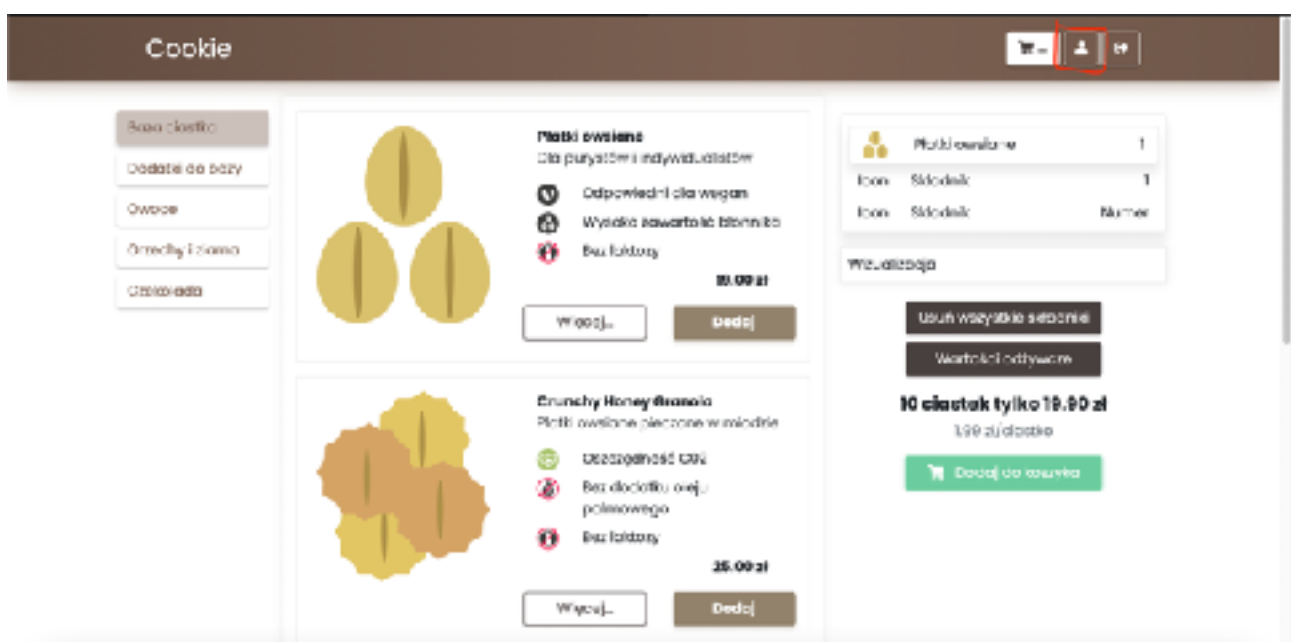
The screenshot shows a close-up of the email input field from the password reset page. The input field is empty and has a light gray border. Below the input field is a red rectangular box containing the text 'Wprowadź prawidłowy adres e-mail.' in white.

- Ekran potwierdzający zresetowanie hasła.



#### 4. Zmiana danych konta

- Kliknięcie w przycisk z ikoną użytkownika gdy użytkownik jest zalogowany.



- Możliwe do zmienienia dane. Ich zmiana kończy się stosownym komunikatem oraz zmianą a brak zmiany kończy się tylko stosownym komunikatem.

- Profil
- Adres
- Zamówienia
- ANKETA
- Ustawienia

## Profil

### Informacje osobiste

Lorem ipsum dolor sit amet, consectetur adipiscing elit. Phasellus ut metus viverra, accumsan odio vitae, scelerisque leo. Sed efficitur congue odio et maximus.

Imię

Nazwisko

Data urodzenia

Numer telefonu

Numer telefonu musi składać się z 9 cyfr

Zapisz zmiany

## E-mail

Lorem ipsum dolor sit amet, consectetur adipiscing elit. Phasellus ut metus viverra, accumsan odio vitae, scelerisque leo. Sed efficitur congue odio et maximus.

Aktualny e-mail

example@example.com

Nowy e-mail

Potwierdź nowy e-mail

Zmień e-mail

## Hasło

Lorem ipsum dolor sit amet, consectetur adipiscing elit. Phasellus ut metus viverra, accumsan odio vitae, scelerisque leo. Sed efficitur congue odio et maximus.

Aktualne hasło

Nie pamiętasz hasła?

Nowe hasło

Potwierdź nowe hasło

Zmień hasło

Adres

Zamówienia

Ankieta

Ustawienia

Adres do wysyłki

Lorem ipsum dolor sit amet, consectetur adipiscing elit. Phasellus ut metus viverra, accumsan odio vitae, scelerisque leo. Sed efficitur congue odio et maximus.

Imię

Nazwisko

Firma

Opcjonalnie

Numer telefonu

Numer telefonu musi składać się z 9 cyfr

Ulica

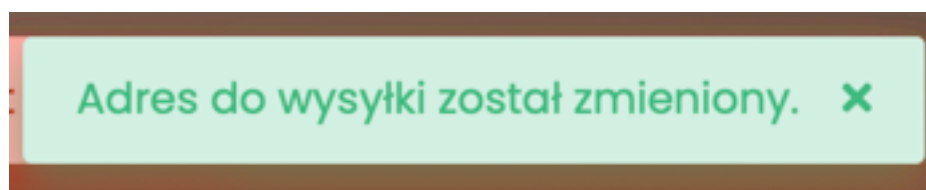
Numer

Kod pocztowy

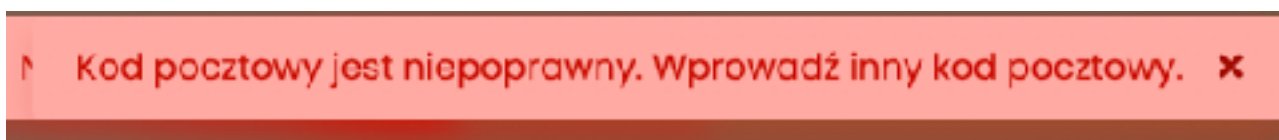
Miasto

Zapisz zmiany

- Przykładowy komunikat o poprawnej zmianie danych.




- Przykładowy komunikat o niepoprawnych danych i braku ich zmiany.




## 5. Zmiana ustawień dotyczących powiadomień e-mail, języka, regionu i ciasteczek.

- Zmiany dokonuje się poprzez stosowane kliknięcie input radio group. Na zielono jest opcja włączona a na czerwono wyłączona.
- Język wybierany jest z select.
- Region wybierany jest z select.

 Profil

 Adres

 Zamówienia

 Ankieta

 Ustawienia

## Ustawienia

### Powiadomienia e-mail

Lorem ipsum dolor sit amet, consectetur adipiscing elit. Aenean eu acio odio. Vivamus gravida eget magna eu bibendum.

Suspendisse potenti. Donec aliquam scelerisque nunc, in blandit augue eleifend eget. Proin finibus lorem tortor, id dapibus metus venenatis vel.

Vestibulum ante ipsum primis in faucibus orci luctus et ultrices posuere cubilia curae; in quis pulvinar eros. Morbi at diam n leo interdum tempor eu molestie lacus. Vestibulum in porta risus.

Suspendisse lectus urna, venenatis in vestibulum quis, accumsan sed sapien. Nullam aliquam iaculis varius. Nulla id metus felis.

E-maile z opiniami

Prześlij opinię na temat Cookie

E-maile z przypomnieniami

Otrzymuj powiadomienia, które mogły zostać przeoczone.

E-maile o produktach

Uzyskaj wskazówki dotyczące produktów Cookie.

E-maile z aktualnościami

Poruszaj nowe funkcje Cookie.

## Język

Vestibulum consectetur metus volutpat bibendum consectetur. Sed congue neque in venenatis semper. Suspendisse facilisis egetas eros et tristique.

Język

Polski

## Region

Lorem ipsum dolor sit amet, consectetur adipiscing elit. Sed scelerisque mi non ex efficitur, at luctus nibh mollis.

Region

Polska



## Cookie

Lorem ipsum dolor sit amet, consectetur adipiscing elit. Vestibulum et ipsum sit amet risus commodo efficitur eget vel leo. Nam at lectus quis metus fermentum tristique eu at ligula. Nam eget rutrum nunc. Quisque dapibus enim sit amet ipsum mattis dapibus. Sed aliquet eros ut metus hendrerit finibus. Etiam placerat commodo neque, ut consequat ipsum sollicitudin eu. Vivamus a egestas neque, eu vestibulum mi. Aliquam erat volutpat. Cras id lectus nec dolor tincidunt lobortis. Mauris quis turpis metus. Aenean imperdiet blandit elit eu lobortis. Vivamus porta magna ac malesuada accumsan.

Suspendisse lectus urna, venenatis in vestibulum quis, accumsan sed sapien. Nullam aliquam iaculis varius. Nulla id mattis felis.



### Niezbedne pliki cookie

Pliki cookie sà wymagane do korzystania z Produktów firmy Cookie. Sà one niezbedne i zapewniajà prawidłowe dzialanie tych witryn.

Vestibulum consectetur metus volutpat bibendum consectetur. Sed congue neque in venenatis semper. Suspendisse facilisis egestas eros et tristique.



### Wszystkie pliki cookie

Ut eu leo nec nunc consectetur condimentum vel sit amet mi.

Fusce vitae nunc enim. Integer sed lobortis augue. Aenean a ornare massa. Vivamus rutrum auctor elit et laoreet.



### Personalizacja plików cookie

Morbi sed justo ac massa euismod fringilla a semper lectus.

Nulla fringilla turpis quis sapien iaculis, eu placerat nibh tempus. Nam tortor lacus, tempus non congue eu, viverra et justo.

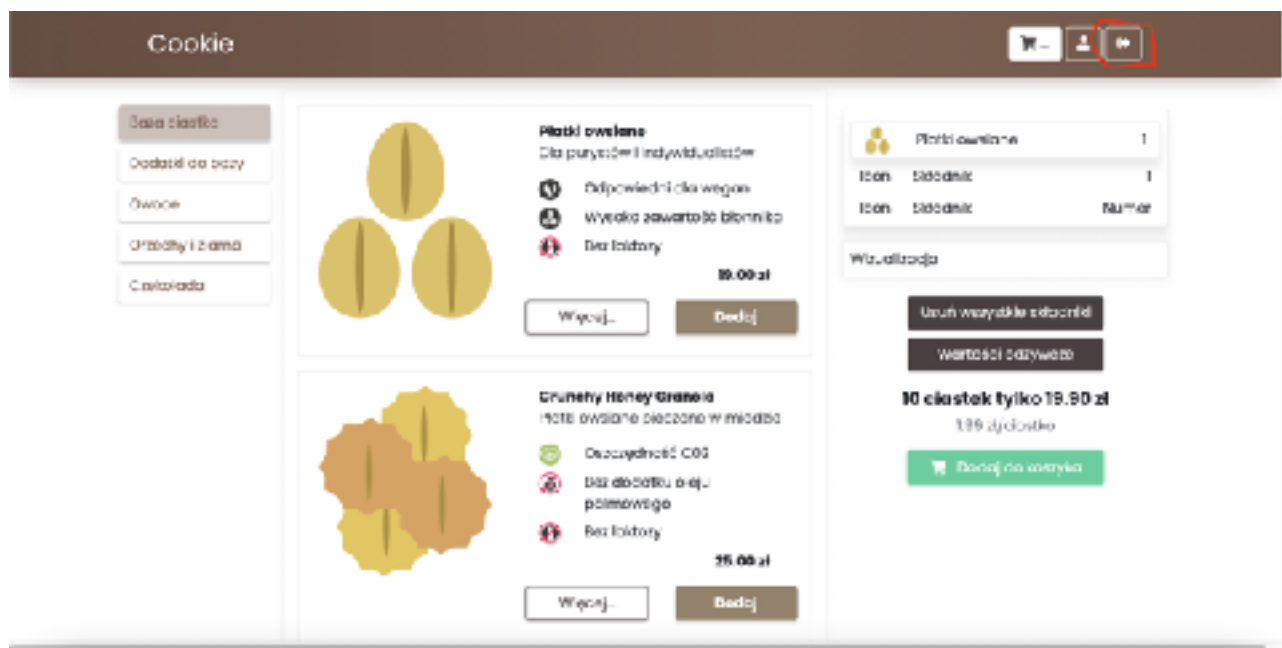


### Dane marketingowe

Aliquam accumsan nulla elit, et laoreet lectus consequat ut.

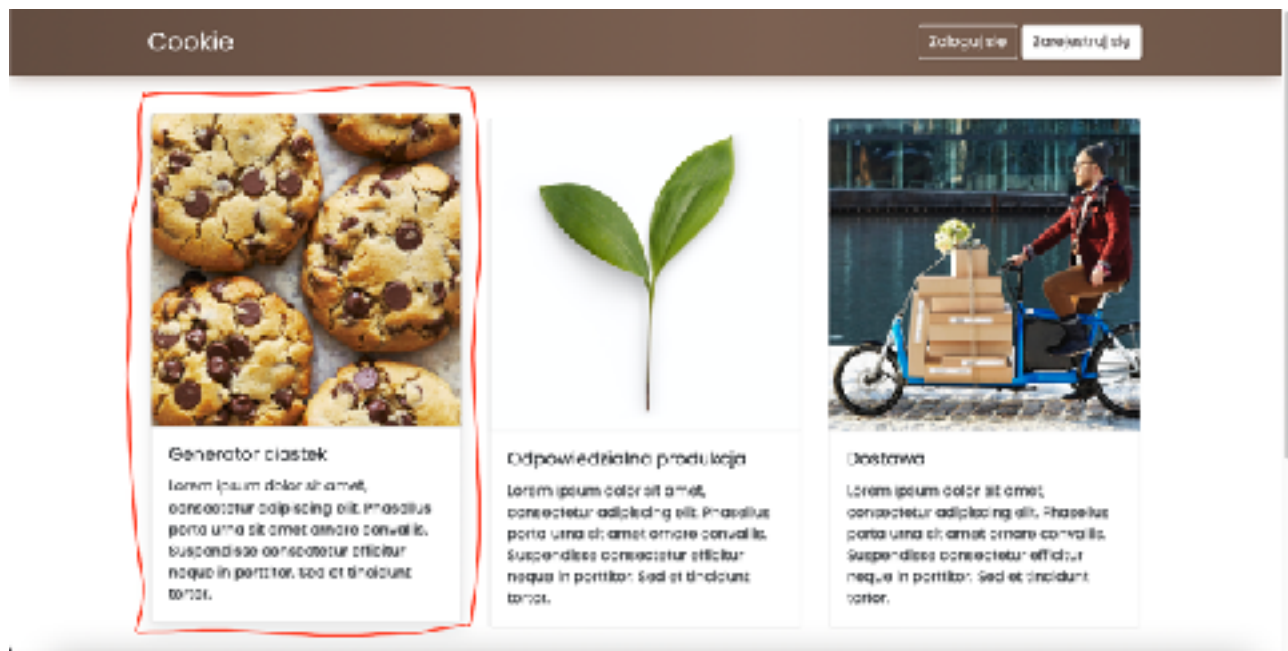
## 6. Wylogowanie się

- Wylogowanie się użytkownika następuje po kliknięciu w zaznaczony przycisk.

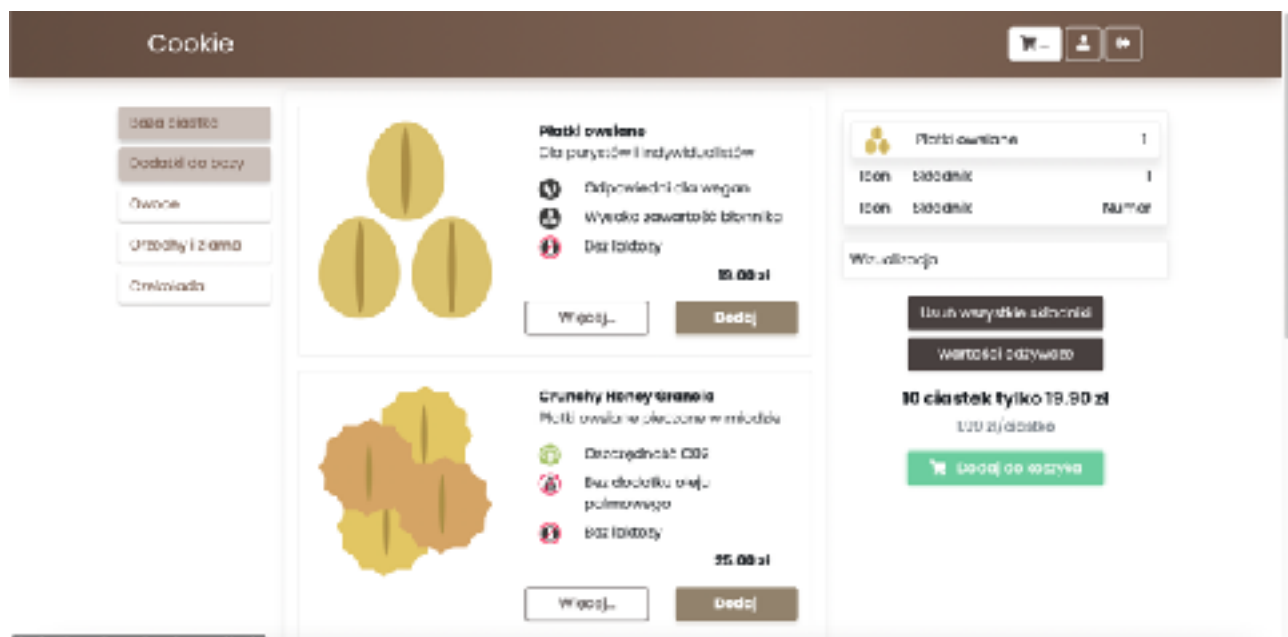


## 7. Generowanie ciastka

- Klikając na zaznaczoną rubrykę przechodzi się do generatora ciastka.



- Widok panelu do generowania ciastka.



- Lista dostępnych kategorii produktów.

Baza ciastka

Dodatki do bazy

Owoce

Orzechy i ziarna

Czekolada

- Widok produktu, który może być składową generowanego produktu. Przycisk „Dodaj” odpowiada za dodanie produktu do generowanego bytu a przycisk „Więcej...” pokazuje więcej informacji o produkcie.



**Płatki owsiane**  
Dla purystów i indywidualistów

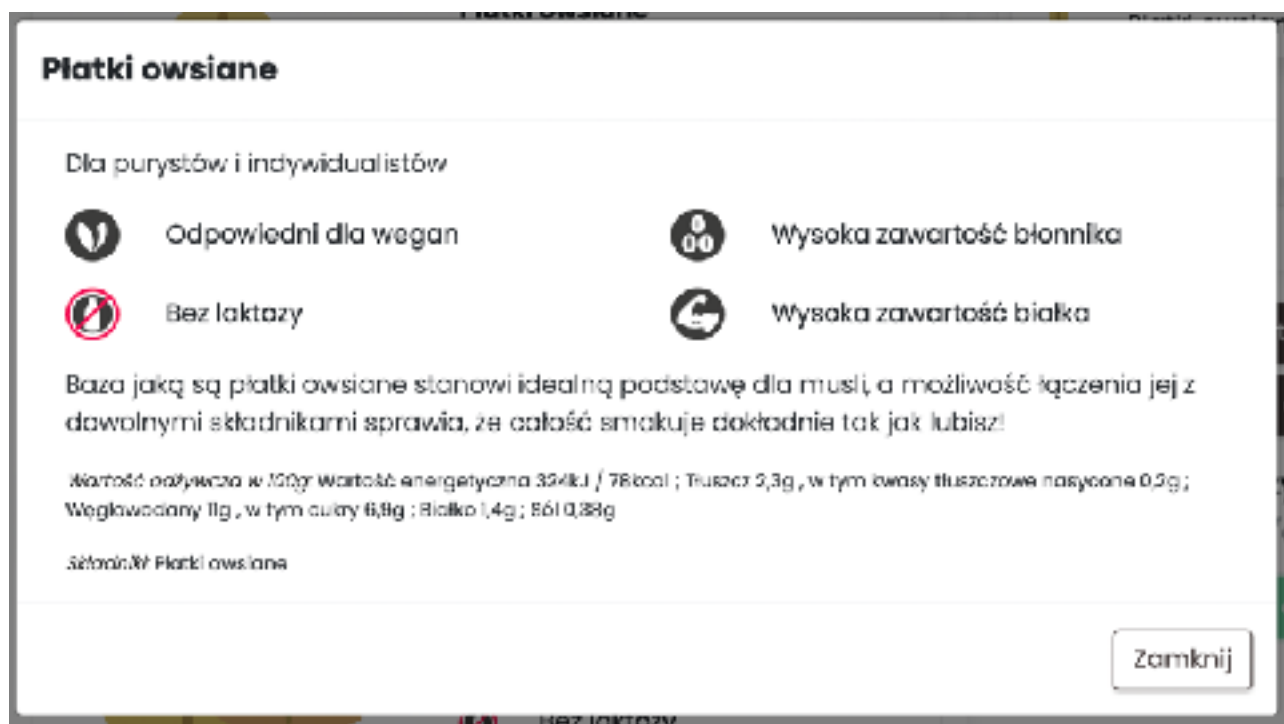
-  Odpowiedni dla wegan
-  Wysoka zawartość błonnika
-  Bez laktozy

**19.00 zł**

Więcej...

Dodaj

- Więcej informacji o danym produkcie.



- Widok wygenerowanego bytu. Otoczony linią jest główny składnik. Przycisk z koszem usuwa składnik a minus bądź plus zmieniają jego ilość.



- Przycisk „Usuń wszystkie składniki” usuwa wszystkie składniki zawarte w wygenerowanym bycie. Przycisk „Wartości odżywcze” pokazuje tabelę zawierającą wartości odżywcze wygenerowanego bytu. Poniżej cena za wygenerowany produkt a następnie za 1 ciastko z wygenerowanego pakietu. Poniżej jest przycisk „Dodaj do koszyka”, który otwiera okno.

Usuń wszystkie składniki

Wartości odżywcze

**10 ciastek tylko 19.90 zł**

1.99 zł/ciastko

 Dodaj do koszyka

- Tabela przedstawiająca wartości odżywcze na 100g w wygenerowanym produkcie.

**Wartości odżywcze na 100g**

Wartość energetyczna	Number
Tłuszcz	Number
w tym kwasy tłuszczowe nasycone	Number
Węglowodany	Number
w tym cukry	Number
Błonnik	Number
Białko	Number
Sól	Number

Zamknij

- Okno, które pojawia się po dodaniu produktu do koszyka na poprzednim ekranie. Tutaj nazywamy produkt oraz opisujemy go czyniąc go w pełni unikalnym. Ostatecznie produkt dodaje się do koszyka w tym miejscu.

**Nazwij swoje ciastko**

Nazwa

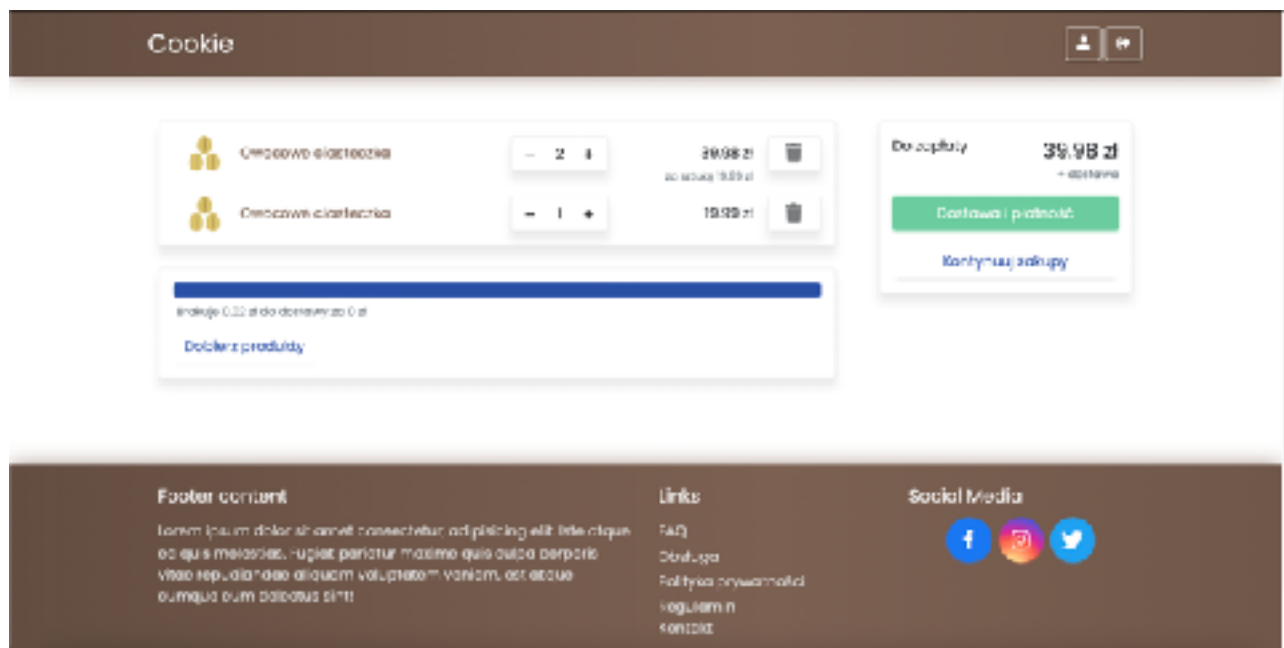
Opis

Anuluj

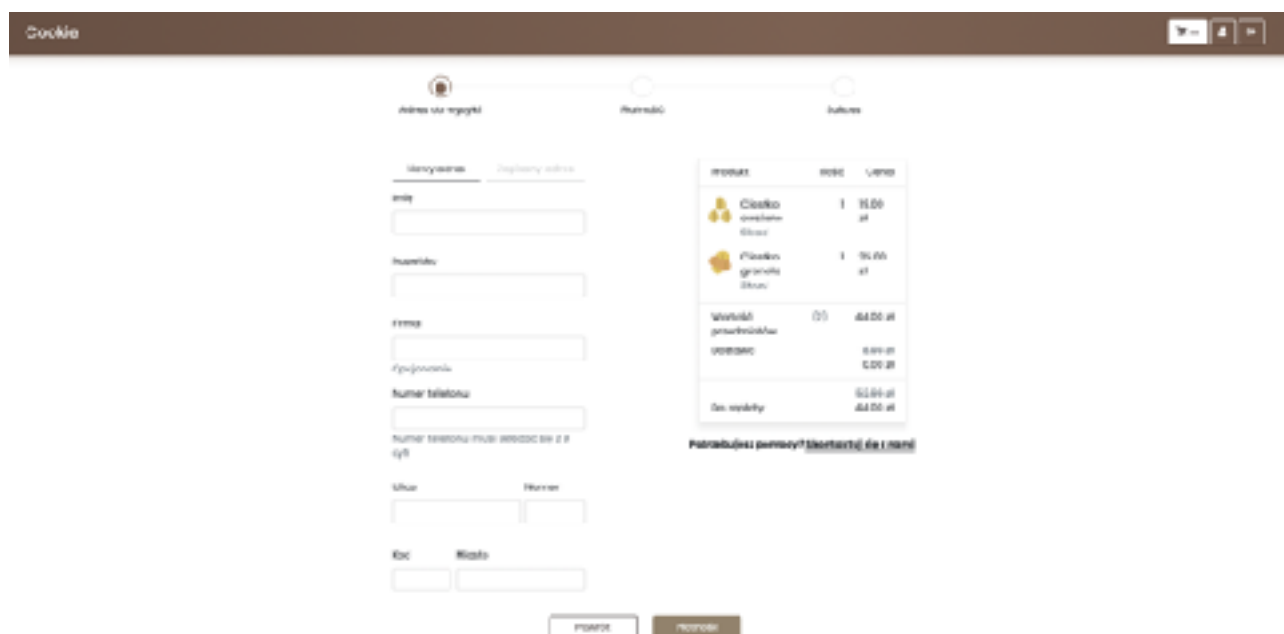
Dodaj do koszyka

## 8. Koszyk

- Widok koszyka. Możliwość zmiany ilości danego produktu w koszyku, Usunięcie z koszyka również jest możliwe. Z koszyka można się przenieść poprzez przycisk „Dostawa i płatność” do potwierdzania zamówienia. Przycisk „Kontynuuj zakupy” oraz „Dobierz produkty” przenoszą do generatora.



- Pierwszy etap potwierdzania zamówienia. Po lewej stronie wybierany jest nowy adres bądź zapisany o ile jest on zapisany. Po prawej jest podsumowane całe zamówienie. Kliknięcie przycisku „Powrót” przenosi na ekran koszyka a przycisku „Potwierdź” przenosi na drugi etap potwierdzania zamówienia.



- Drugi etap potwierdzania zamówienia. Po lewej stronie jest metoda płatności. Domyślnie ustawiona jest płatność kartą płatniczą. Po prawej jest podsumowane całe zamówienie. Kliknięcie przycisku „Powrót” przenosi na pierwszy etap potwierdzania zamówienia a przycisku „Potwierdź” przenosi na trzeci etap potwierdzania zamówienia.

Cookie

Adres do wysyłki

Patrolik

Sezon

Metoda płatności

Karta płatnicza

BLIK

Google Pay

Przelew

Produkt	Ilość	Cena
<div> <div></div> <div>Ciastko owsiane (sól)</div> </div>	1	19.50 zł
<div> <div></div> <div>Ciastko granola (sól)</div> </div>	1	29.50 zł
Wartość przedmiotów (3)		44.00 zł
DOSTAWA		8.00 zł
		0.00 zł
Do zapłaty		52.00 zł

Nowy

Kupuj i płać

- Trzeci etap potwierdzenia zamówienia po wykonaniu płatności. Komunikat o potwierdzonym zamówieniu oraz o dacie przewidywanej dostawy. Przycisk „Kontynuuj zakupy” przenosi do generatora ciastek.

Cookie

Adres do wysyłki

Patrolik

Sezon

Dziękujemy za zakupy!

Zakup opłacony

Tenż my zginiemy się resztą

Przewidywana dostawa: czwartek, 2 czerwiec – wtorek, 7 czerwiec

Kontynuuj zakupy

## 9. Formularz kontaktowy

- Widok formularza kontaktowego. Po lewej formularz kontaktowy zawiera imię, nazwisko, e-mail oraz opis problemu. Po prawej znajdują się rozwiązania na najpopularniejsze problemy i wątpliwości. Poniżej są informacje kontaktowe tj adres numer telefonu i adres e-mail.



## Jak Możemy Pomóc?

Imię

Nazwisko

E-mail

Opis

Wyślij wiadomość

Lorem ipsum dolor sit amet, consectetur adipiscing elit. Mañbi lobortis condimentum tortor, ut dignissim mi.

**Integer rhoncus semper mauris**

dnri varius rutemque penatibus et magnis dis parturient montes

**sed purus enim, molestie non.**

sed molestie quis nisi at accumsan in. Quis ut est molestie tristique.



Nunc malesuada rutrum lectus, sit amet elementum orci.

Integer rhoncus semper mauris vitae dapibus. dnri varius rutemque penatibus et.



## Informacje kontaktowe



Cerkita sp. z o.o.

Piłsudskiego 1/42 18-545 Olsztyn



+48 113 456 710



example@example.com