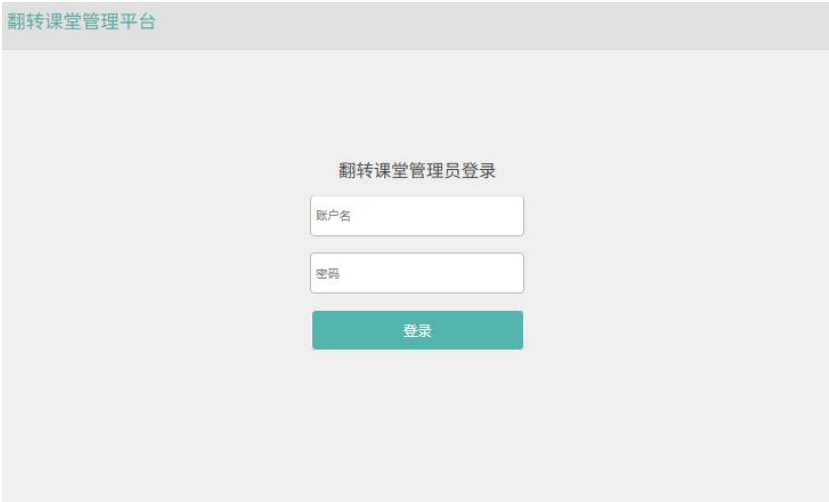
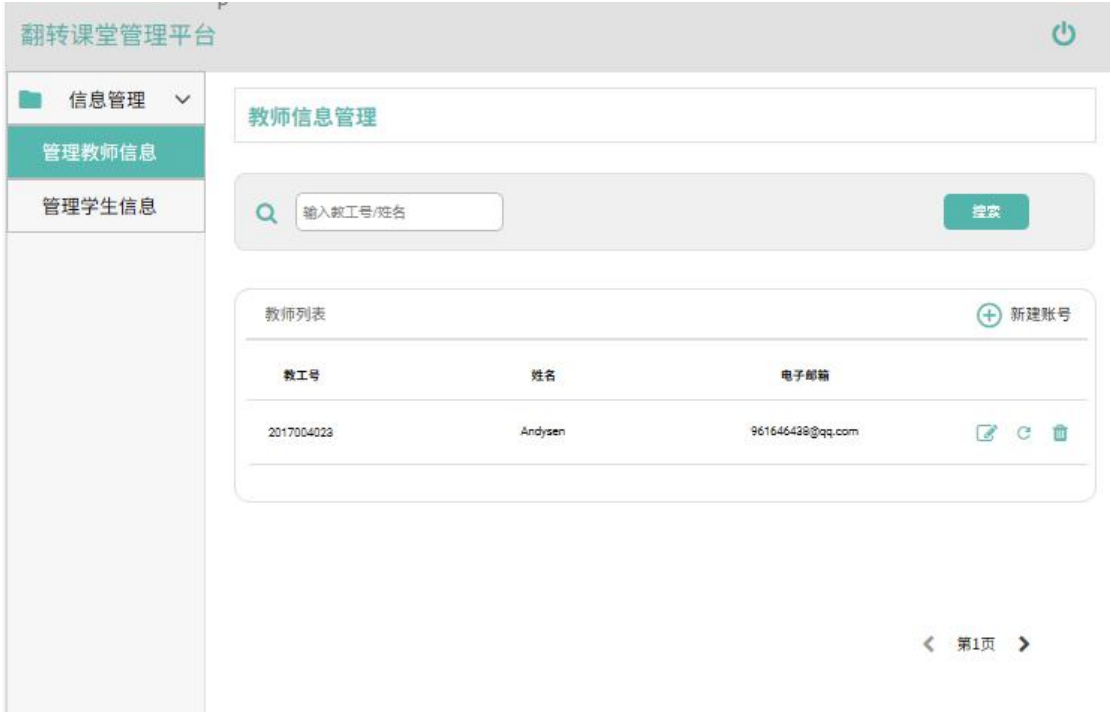


# 1.管理员登录



方法	路径	描述
POST	/admin/login	点击“登录”

# 2.管理教师信息



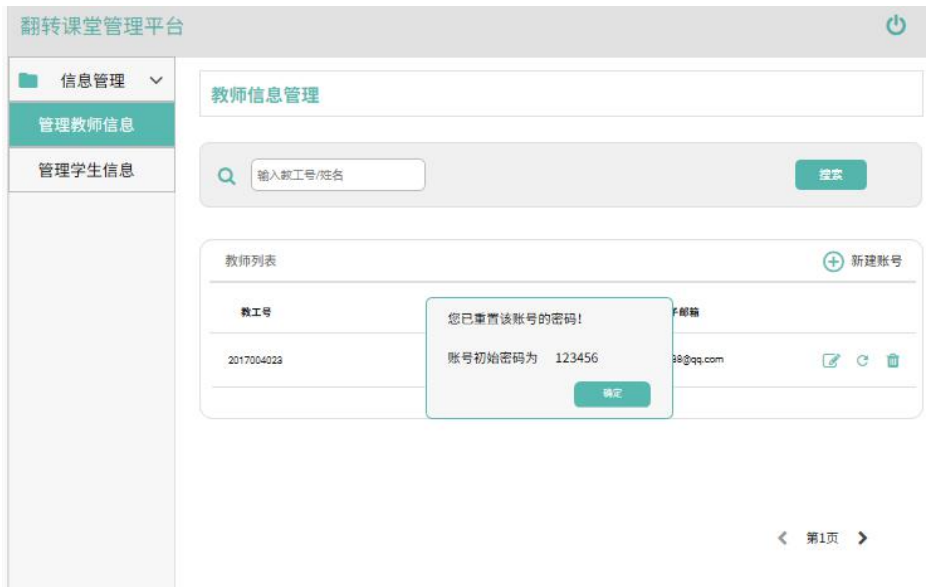
方法	路径	描述
GET	/teacher	页面加载时

### 3.修改教师/学生信息



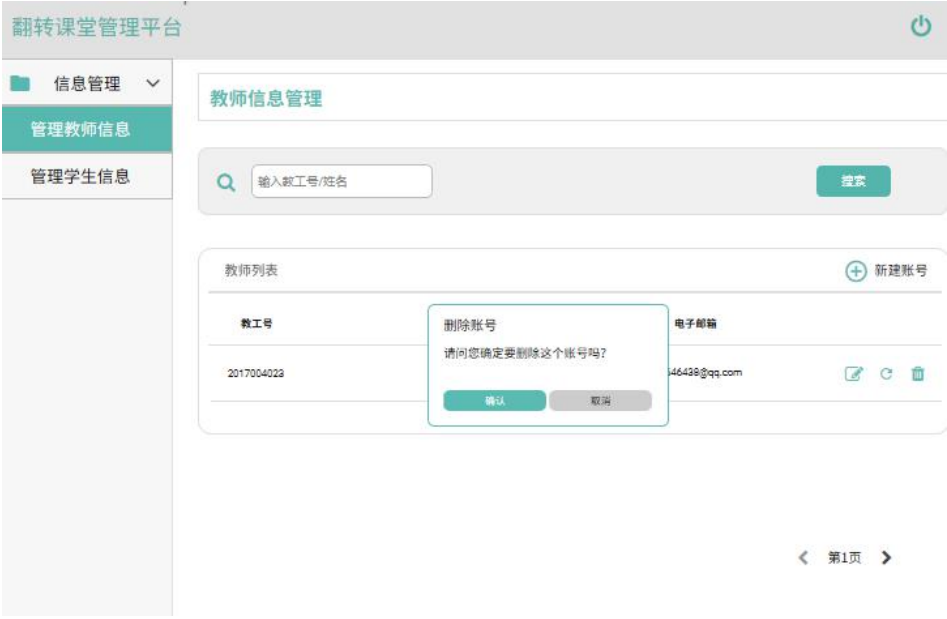
方法	路径	描述
PUT	/user/{userId}/information	修改时触发

### 4.重置教师/学生密码



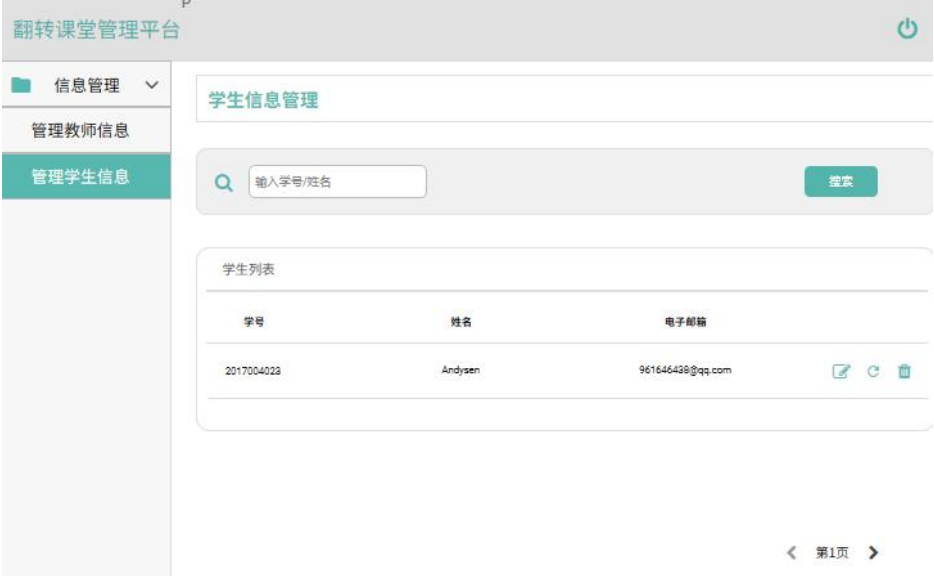
方法	路径	描述
PUT	/user/{userId}/password	重置时触发

## 5.删除教师/学生账号



方法	路径	描述
DELETE	/user/{userId}	删除时触发

## 6.管理学生信息



方法	路径	描述
GET	/student	页面加载时

## 7.创建教师

翻转课堂管理平台

信息管理

管理教师信息

管理学生信息

创建教师用户

教师姓名：

请输入教师姓名

教工号：

请输入教工号

电子邮箱：

请输入教师电子邮箱

初始密码：

请输入初始默认密码

提交

取消

方法	路径	描述
POST	/teacher	提交时

## 7.搜索教师

方法	路径	描述
GET	/teacher/searchTeacher?identity={identity}	

## 8.搜索学生

方法	路径	描述
GET	/student/searchStudent?identity={identity}	